QUIÉN ES QUIÉN EN LOS PRECIOS

GASOLINA































QUIÉN ES QUIÉN **EN LOS PRECIOS DE LA GASOLINA**

Precios vigentes en el país del 12 al 18 de septiembre de 2022







PRECIOS PROMEDIO DIARIOS GASOLINA REGULAR, PREMIUM, DIÉSEL Y MEZCLA MEXICANA FEBRERO 2020 A SEPTIEMBRE 2022, NACIONAL (PESOS/LT)







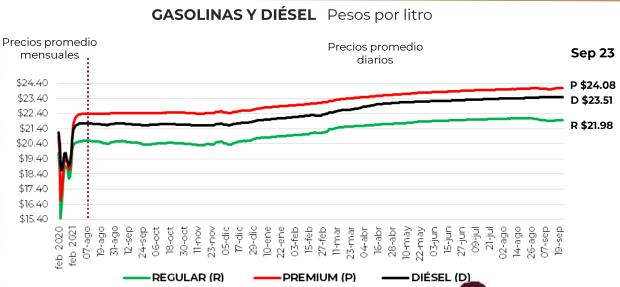








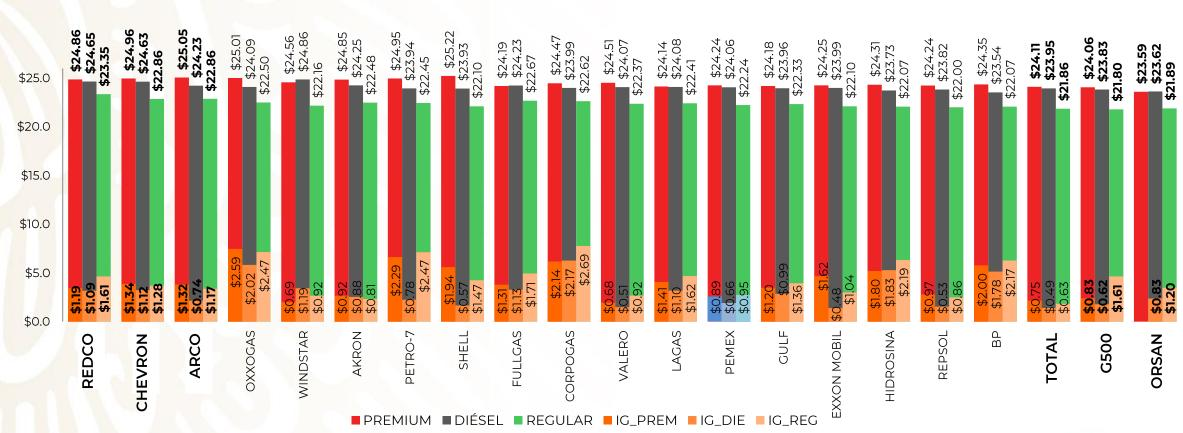


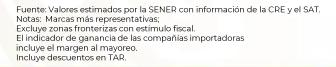


Fuente: Elaboración de Profeco con información de la CRE, precios comerciales de gasolina y diésel por estación de servicio (excluye zonas fronterizas con estímulo fiscal) y Banco de México; precio de la mezcla mexicana de petróleo (para los días donde no se publicó información se calculó el precio con base en los datos del día inmediato anterior y posterior).

PRECIOS E INDICADORES DE GANANCIAS POR MARCA GASOLINA REGULAR, PREMIUM Y DIÉSEL DEL 12 AL 18 DE SEPTIEMBRE DE 2022, NACIONAL (PESOS/LT)













MÁS ALTOS DE GASOLINA REGULAR EN LAS 8 REGIONES

Precios vigentes en el país del 12 al 18 de septiembre de 2022

MARC	:A	REGIÓN	ENTIDAD	MUNICIPIO	DOMICILIO	PRECIO TAR	PRECIO PÚBLICO PROMEDIO	INDICADOR GANANCIA
LAGAS	lagas	SURESTE	САМРЕСНЕ	ESCÁRCEGA	CALLE 30 S/N MZ. 2 ZONA 1 LT. 1	\$20.23	\$23.73	\$2.81
PEMEX	PEMEX:	SUR	GUERRERO	CHILPANCINGO	LATERAL BOULEVARD VICENTE GUERRERO N.º 27	\$21.18	\$23.97	\$2.23
PEMEX	PEMEX.	GOLFO	VERACRUZ	LAS CHOAPAS	BOULEVARD ANTONIO M. QUIRASCO N.° 301-G	\$20.16	\$22.89	\$2.22
MOBIL	Mobil	NOROESTE	SINALOA	LOS MOCHIS	BOULEVARD MACARIO GAXIOLA N.º 1010 NORTE	\$21.23	\$23.83	\$2.17
PEMEX	PEMEX:	NORESTE	NUEVO LEÓN	ARAMBERRI	ALFONSO MARTÍNEZ DOMÍNGUEZ N.º 10	\$21.10	\$23.83	\$2.17
PEMEX	PEMEX:	CENTRO	ESTADO DE MÉXICO	TEJUPILCO	KM 85.573 CARRETERA FEDERAL TOLUCA-CD. ALTAMIRANO S/N	\$21.07	\$23.58	\$1.99
PEMEX	PEMEX.	OCCIDENTE	JALISCO	JILOTLÁN	AVENIDA PEDRO MENDOZA SUR N.º 18	\$21.52	\$24.00	\$1.85
PIONEROS	Pioneros	NORTE	CHIHUAHUA	MEOQUI	CARLOS CARRASCO N.º 1300	\$21.56	\$23.49	\$1.50

Fuente: Valores estimados por la SENER con información de la CRE y el SAT. El precio al público es un promedio de los precios registrados durante el periodo de referencia. Notas: Excluye zonas fronterizas con estímulo fiscal. Incluye descuentos en TAR.

Regiones consideradas en la Política Pública de Almacenamiento Mínimo de Petrolíferos: Noroeste: Baja California, Baja California Sur, Sonora, Sinaloa y Nayarit...

Norte: Chihuahua y Durango.

Noreste: Coahuila, Nuevo León, Tamaulipas y San Luis Potosí.

Occidente: Zacatecas, Aguascalientes, Jalisco, Guanajuato, Michoacán y Colima. Centro: Querétaro, Hidalgo, Tlaxcala, Puebla, Morelos, Estado de México y CDMX. Golfo: Veracruz y Tabasco.

Sur: Guerrero, Oaxaca y Chiapas.

Sureste: Campeche, Yucatán y Quintana Roo.



LA GAS E. S. G. E. S, SA DE CV

ESCÁRCEGA CAMPECHE

\$23.73

por litro





MÁS BAJOS DE GASOLINA REGULAR EN LAS 8 REGIONES

Precios vigentes en el país del 12 al 18 de septiembre de 2022

MARCA		REGIÓN	ENTIDAD	MUNICIPIO	DOMICILIO	PRECIO TAR	PRECIO PÚBLICO PROMEDIO	INDICADOR GANANCIA
VALERO	Valero	CENTRO	PUEBLA	ATLIXCO	BOULEVARD ATLIXCO N.° 2808	\$20.73	\$19.59	\$0.20
PEMEX	PEMEX®	SURESTE	YUCATÁN	MÉRIDA	PERIFÉRICO SUR TABLAJE N.º 18108	\$20.28	\$20.60	\$0.21
VALERO	Valero	SUR	OAXACA	HUAUTLA	CARRETERA HUAUTLA-JALAPA DE DÍAZ KM 0240 105	\$20.16	\$20.76	\$0.33
SERVIFÁCIL	Servifácil	GOLFO	VERACRUZ	COATZA- COALCOS	MIGUEL ÁNGEL DE QUEVEDO N.º 1322	\$20.16	\$19.29	\$0.51
PEMEX	PEMEX®	NORESTE	TAMAULIPAS	ALTAMIRA	ANTIGUA CARRETERA TAMPICO MANTE KM 12.5 AVENIDA DE LA INDUSTRIA N.º 10940-A	\$20.16	\$19.85	\$0.96
SORIANA GAS	Soriana Soriana	NOROESTE	SINALOA	CULIACÁN	BOULEVARD BENJAMÍN HILL SUR N.º 5720	\$21.71	\$21.45	\$1.08
PEMEX	PEMEX®	NORTE	DURANGO	_SAN JUAN DEL RÍO	DESVIACIÓN A SAN JUAN	\$21.73	\$21.65	\$1.11
OXXO GAS	© OXOGAS	OCCIDENTE	GUANAJUATO	LEÓN	BOULEVARD JUAN JOSÉ TORRES LANDA S/N ESQUINA COLINA DORADA	\$21.17	\$21.19	\$1.32

Fuente: Valores estimados por la SENER con información de la CRE y el SAT. El precio al público es un promedio de los precios registrados durante el periodo de referencia. Notas: Excluye zonas fronterizas con estímulo fiscal. Incluye descuentos en TAR.

Regiones consideradas en la Política Pública de Almacenamiento Mínimo de Petrolíferos: Noroeste: Baja California, Baja California Sur, Sonora, Sinaloa y Nayarit..

Norte: Chihuahua y Durango.

Noreste: Coahuila, Nuevo León, Tamaulipas y San Luis Potosí.

Occidente: Zacatecas, Aguascalientes, Jalisco, Guanajuato, Michoacán y Colima. Centro: Querétaro, Hidalgo, Tlaxcala, Puebla, Morelos, Estado de México y CDMX.

Golfo: Veracruz y Tabasco.

Sur: Guerrero, Oaxaca y Chiapas.

Sureste: Campeche, Yucatán y Quintana Roo.



ATLIXCO PUEBLA

\$19.59







MÁS ALTOS DE GASOLINA PREMIUM EN LAS 8 REGIONES

Precios vigentes en el país del 12 al 18 de septiembre de 2022

МАГ	RCA	REGIÓN	ENTIDAD	MUNICIPIO	DOMICILIO	PRECIO TAR	PRECIO PÚBLICO PROMEDIO	INDICADOR GANANCIA
ВР	bp	SURESTE	QUINTANA ROO	BENITO JUÁREZ	CARRETERA CANCÚN-PLAYA DEL CARMEN KM-327 + 800 (AUTOPISTA PUERTO MORELOS SMZNA 52 MZNA 8 L-01)	\$22.25	\$25.19	\$3.05
PEMEX	PEMEX.	CENTRO	СДМХ	IZTACALCO	PLUTARCO ELIAS CALLES NO. 1 ESQUINA RIO CHURUBUSCO	\$23.32	\$25.99	\$3.04
MOBIL	Mobil	NORESTE	NUEVO LEÓN	CIÉNEGA DE FLORES	CARRETERA A LAREDO KM 22.5	\$23.12	\$25.69	\$2.95
SHELL	Shell	OCCIDENTE	GUANAJUATO	IRAPUATO	AVENIDA MARIANO J. GARCÍA, N.º 896	\$23.30	\$25.99	\$2.82
PEMEX	PEMEX _®	SUR	GUERRERO	COYUCA	CARRETERA TOLUCA-ZIHUATANEJO S/N	\$23.06	\$25.49	\$1.82
ARCO	ARCO 4	NOROESTE	SONORA	MAGDALENA	NINOS HÉROES 314	\$23.91	\$25.99	\$1.73
PEMEX	PEMEX _®	NORTE	DURANGO	PUEBLO NUEVO	KM 99 CARRETERA DURANGO - MAZATLÁN	\$23.81	\$25.63	\$1.40
G500	% G500	GOLFO	TABASCO	HUIMAN- GUILLO	PROLONGACIÓN AVENIDA ADELFO CADENAS S/N	\$22.63	\$24.20	\$1.21

Fuente: Valores estimados por la SENER con información de la CRE y el SAT. El precio al público es un promedio de los precios registrados durante el periodo de referencia. Notas: Excluye zonas fronterizas con estímulo fiscal. Incluye descuentos en TAR.

Regiones consideradas en la Política Pública de Almacenamiento Mínimo de Petrolíferos: Noroeste: Baja California, Baja California Sur, Sonora, Sinaloa y Nayarit..

Norte: Chihuahua y Durango.

Noreste: Coahuila, Nuevo León, Tamaulipas y San Luis Potosí.

Occidente: Zacatecas, Aguascalientes, Jalisco, Guanajuato, Michoacán y Colima. Centro: Querétaro, Hidalgo, Tlaxcala, Puebla, Morelos, Estado de México y CDMX. Golfo: Veracruz y Tabasco.

Sur: Guerrero, Oaxaca y Chiapas.

Sureste: Campeche, Yucatán y Quintana Roo.



BPFOMENTO EMPRESARIAL
DEL CARIBE, S. A. DE C. V.

BENITO JUÁREZ QUINTANA ROO

\$25.19
por litro







MÁS BAJOS DE GASOLINA PREMIUM EN LAS 8 REGIONES

Precios vigentes en el país del 12 al 18 de septiembre de 2022

MARCA	A	REGIÓN	ENTIDAD	MUNICIPIO	DOMICILIO	PRECIO TAR	PRECIO PÚBLICO PROMEDIO	INDICADOR GANANCIA
PEMEX	PEMEX:	SURESTE	YUCATÁN	MÉRIDA	ANILLO PERIFÉRICO TABLAJE CATASTRAL N.º 11219	\$22.25	\$22.49	\$0.15
PEMEX	PEMEX:	NOROESTE	BAJA CALIFORNIA SUR	LA PAZ	CALLE JALISCO N.º 1530	\$23.11	\$23.42	\$0.18
VALERO	Valero	CENTRO	PUEBLA	ATLIXCO	BOULEVARD ATLIXCO 2808	\$22.87	\$21.86	\$0.21
SERVIFÁCIL	Servifácil	GOLFO	VERACRUZ	COATZA- COALCOS	MIGUEL ÁNGEL DE QUEVEDO N.º 1322	\$22.13	\$21.82	\$0.52
PEMEX	PEMEX:	NORESTE	TAMAULIPAS	ALTAMIRA	ANTIGUA CARRETERA TAMPICO MANTE KM 12.5 AVENIDA DE LA INDUSTRIA N.º 10940-A	\$22.13	\$21.99	\$0.66
USFUEL	US Fuel	NORTE	СНІНИАНИА	СНІНИАНИА	SILVESTRE TERRAZAS N.º 8401	\$23.63	\$23.49	\$0.67
KIRKLAND	GASOLINA	OCCIDENTE	GUANAJUATO	CELAYA	MANUEL OROZCO Y BERRA N.º 901	\$23.20	\$23.08	\$0.68
SERVIFÁCIL	Servifácil	SUR	CHIAPAS	TUXTLA GUTIÉRREZ	LIBRAMIENTO SUR ORIENTE N.º 4187	\$22.13	\$22.98	\$1.29

Fuente: Valores estimados por la SENER con información de la CRE y el SAT. El precio al público es un promedio de los precios registrados durante el periodo de referencia. Notas: Excluye zonas fronterizas con estímulo fiscal. Incluye descuentos en TAR.

Regiones consideradas en la Política Pública de Almacenamiento Mínimo de Petrolíferos: Noroeste: Baja California, Baja California Sur, Sonora, Sinaloa y Nayarit..

Norte: Chihuahua y Durango.

Noreste: Coahuila, Nuevo León, Tamaulipas y San Luis Potosí.

Occidente: Zacatecas, Aguascalientes, Jalisco, Guanajuato, Michoacán y Colima. Centro: Querétaro, Hidalgo, Tlaxcala, Puebla, Morelos, Estado de México y CDMX. Golfo: Veracruz y Tabasco.

Sur: Guerrero, Oaxaca y Chiapas.

Sureste: Campeche, Yucatán y Quintana Roo.







MÁS ALTOS DE DIÉSEL EN LAS 8 REGIONES

Precios vigentes en el país del 12 al 18 de septiembre de 2022

MARCA	REGIÓN	ENTIDAD	MUNICIPIO	DOMICILIO	PRECIO TAR	PRECIO PÚBLICO PROMEDIO	INDICADOR GANANCIA
PEMEX	GOLFO	VERACRUZ	COATZA- COALCOS	CARRETERA COATZACOALCOS- VILLAHERMOSA KM 13.78	\$22.44	\$24.49	\$1.70
BLAST GASOLINE	NOROESTE	SINALOA	MAZATLÁN	AVENIDA LUIS DONALDO COLOSIO N.º 14101	\$23.07	\$24.99	\$1.59
FULLGAS FULLGAS	SURESTE	САМРЕСНЕ	TENABO	CALLE 10 ESQUINA CALLE 23 S/N	\$22.88	\$24.79	\$1.51
PEMEX PEMEX.	SUR	OAXACA	SAN LORENZO CACAOTEPEC	LT. 3 DE LA CALLE PRINCIPAL PRIVADA EPIFANIO CRUZ ESPINOZA N.º 1	\$23.23	\$24.98	\$1.43
PEMEX PEMEX.	NORESTE	SAN LUIS POTOSÍ	CATORCE	PLATA N.°1	\$23.38	\$25.00	\$1.27
REPSOL CREPSOL	CENTRO	ESTADO DE MÉXICO	VILLA GUERRERO	VIALIDAD 2 DE MARZO N.º 1053	\$23.36	\$24.79	\$1.10
PEMEX PEMEX.	OCCIDENTE	MICHOACÁN	PARÁCUARO	KM 20 CARRETERA APATZINGÁN- CUATRO CAMINOS	\$23.55	\$25.00	\$1.09
PEMEX PEMEX.	NORTE	DURANGO	NAZAS	CARRETERA PEDRICEÑA - NAZAS S/N ENTRONQUE RODEO	\$23.64	\$25.00	\$0.98

Fuente: Valores estimados por la SENER con información de la CRE y el SAT. El precio al público es un promedio de los precios registrados durante el periodo de referencia. Notas: Excluye zonas fronterizas con estímulo fiscal. Incluye descuentos en TAR.

Regiones consideradas en la Política Pública de Almacenamiento Mínimo de Petrolíferos: Noroeste: Baja California, Baja California Sur, Sonora, Sinaloa y Nayarit.. Norte: Chihuahua y Durango.

Noreste: Coahuila, Nuevo León, Tamaulipas y San Luis Potosí. Occidente: Zacatecas, Aguascalientes, Jalisco, Guanajuato, Michoacán y Colima. Centro: Querétaro, Hidalgo, Tlaxcala, Puebla, Morelos, Estado de México y CDMX. Golfo: Veracruz y Tabasco.

Sur: Guerrero, Oaxaca y Chiapas.

Sureste: Campeche, Yucatán y Quintana Roo.







MÁS BAJOS DE DIÉSEL EN LAS 8 REGIONES

Precios vigentes en el país del 12 al 18 de septiembre de 2022

MARC	А	REGIÓN	ENTIDAD	MUNICIPIO	DOMICILIO	PRECIO TAR	PRECIO PÚBLICO PROMEDIO	INDICADOR GANANCIA
PEMEX	PEMEX _®	SUR	CHIAPAS	TUXTLA GUTIÉRREZ	LIBRAMIENTO SUR PONIENTE N.º 3459	\$22.89	\$23.13	\$0.15
PEMEX	PEMEX _®	NOROESTE	SINALOA	MAZATLÁN	CARRETERA INTERNACIONAL AL SUR KM. 60	\$23.07	\$23.39	\$0.21
PEMEX	PEMEX:	SURESTE	YUCATÁN	UMÁN	UMAN-SAMAHIL KM 2+000	\$22.57	\$22.99	\$0.30
PEMEX	PEMEX:	NORTE	DURANGO	_ SAN JUAN DEL RÍO	DESVIACIÓN A SAN JUAN	\$23.76	\$22.98	\$0.67
PEMEX	PEMEX®	OCCIDENTE	_ AGUASCA- LIENTES	AGUAS- CALIENTES	AVENIDA AGUASCALIENTES N.º 7038 ESQUINA GUADALUPE GONZÁLEZ	\$23.47	\$22.85	\$0.74
ВР	bp	GOLFO	VERACRUZ	VERACRUZ	J.B. LOBOSN.° 2005 MZ. 53	\$22.44	\$22.08	\$1.13
GASOMAX	GASOLING	NORESTE	SAN LUIS POTOSÍ	CIUDAD FERNÁNDEZ	KM 12 CARRETERA RÍO VERDE – SAN LUIS POTOSÍ S/N	\$22.88	\$23.13	\$1.38
ВР	bp	CENTRO	PUEBLA	PUEBLA	BOULEVARD NORTE HÉROES DEL 5 DE MAYO N.º 1870	\$23.02	\$23.03	\$1.46

Fuente: Valores estimados por la SENER con información de la CRE y el SAT. El precio al público es un promedio de los precios registrados durante el periodo de referencia. Notas: Excluye zonas fronterizas con estímulo fiscal. Incluye descuentos en TAR.

Regiones consideradas en la Política Pública de Almacenamiento Mínimo de Petrolíferos: Noroeste: Baja California, Baja California Sur, Sonora, Sinaloa y Nayarit..

Norte: Chihuahua y Durango.

Noreste: Coahuila, Nuevo León, Tamaulipas y San Luis Potosí.

Occidente: Zacatecas, Aguascalientes, Jalisco, Guanajuato, Michoacán y Colima. Centro: Querétaro, Hidalgo, Tlaxcala, Puebla, Morelos, Estado de México y CDMX.

Golfo: Veracruz y Tabasco.

Sur: Guerrero, Oaxaca y Chiapas.

Sureste: Campeche, Yucatán y Quintana Roo.



PEMEX
AUTO CENTRO
BOULEVARD, SA DE CV

TUXTLA GUTIÉRREZ CHIAPAS

\$23.13
por litro











CONCEPTO
DENUNCIAS RECIBIDAS
VERIFICACIONES Y/O VISITAS DE CONSTATACIÓN
GASOLINERAS QUE SE NEGARON A SER VERIFICADAS
GASOLINERAS VERIFICADAS CON IRREGULARIDADES EN DAR LITROS DE A LITRO
GASOLINERAS VERIFICADAS Y/O VISITADAS SIN IRREGULARIDADES
MANGUERAS / BOMBAS INMOVILIZADAS POR NO DAR LITROS DE A LITRO

	TOTALES*
	340
	254
H	0
H	4
	95
	6











GASOLINERAS QUE SE NEGARON A LA COLOCACIÓN DE SELLOS DE INMOVILIZACIÓN Verificaciones del 16 al 22 de septiembre de 2022

RAZÓN SOCIAL

MUNICIPIO

ENTIDAD

DOMICILIO

ESTACIÓN RAEL, S DE RL DE CV

ENSENADA

BAJA CALIFORNIA

AV. TIJUANA N.º 396 EX - EJIDO NACIONALISTA SÁNCHEZ TABOADA, MANEADERO 22790











Verificaciones
POR ERROR MÁXIMO TOLERADO (EMT)
PEORES ESTACIONES DE SERVICIO EN LITROS DE A LITRO
Verificaciones del 16 al 22 de septiembre de 2022

ML* FALTANTES ML. FALTANTES ML. SOBRANTES **RAZÓN SOCIAL** MUNICIPIO **ENTIDAD DOMICILIO** POR CADA 20 LTS POR LITRO POR 20 LTS. DE **DE COMBUSTIBLE** (%)** COMBUSTIBLE POR EMT **AVENIDA INDEPENDENCIA ESQUINA** ESTACIÓN DE SERVICIOS ÁLAMO ÁLAMO AQUILES SERDÁN N.º 1 GABINO GONZÁLEZ 1,029.86 5.15 **VERACRUZ** 0.00 TEMAPACHE, SA DE CV **TEMAPACHE** 92733 AV. TIJUANA NO. 396 EX-EJIDO SERVICIO SANTA CATALINA, **BAJA ENSENADA** NACIONALISTA SÁNCHEZ TABOADA, 2 209.71 1.05 0.00 **CALIFORNIA** SA DE CV **MANEADERO 22790**











Verificaciones POR ERROR MÁXIMO TOLERADO (EMT)

GASOLINERAS VERIFICADAS CON IRREGULARIDADES EN DAR LITROS DE A LITRO

Verificaciones del 16 al 22 de septiembre de 2022







PRECIOS REGISTRADOS EN CAMPO

GOBIERNO DE MÉXICO





PRECIOS MÁS ALTOS Y MÁS BAJOS DE GASOLINAS Y DIÉSEL Información del 21 y 22 de septiembre de 2022

REGULAR

MÁS BARATAS





MÁS CARAS









PRECIOS REGISTRADOS EN CAMPO

PRECIOS MÁS ALTOS Y MÁS BAJOS DE GASOLINAS Y DIÉSEL Información del 21 y 22 de septiembre de 2022

PREMIUM







MÁS BARATAS





MÁS CARAS









PRECIOS REGISTRADOS EN CAMPO

PRECIOS MÁS ALTOS Y MÁS BAJOS DE GASOLINAS Y DIÉSEL Información del 21 y 22 de septiembre de 2022

DIÉSEL







MÁS BARATAS





MÁS CARAS









CONDICIONES DEL SERVICIO DE SANITARIOS EN ESTACIONES DE SERVICIO DE GASOLINA

VISITAS EN CAMPO DESDE EL 4 DE OCTUBRE DE 2019

Información al 22 de septiembre de 2022







VISITAS REALIZADAS 23,013 ESTACIONES CON SANITARIOS PÚBLICOS ESTACIONES SIN SANITARIOS PÚBLICOS 841

SANITARIOS DONDE COBRAN SANITARIOS DE ENTRADA LIBRE SANITARIOS LIMPIOS SANITARIOS SUCIOS 7%

*Porcentajes calculados con base en el número de visitas a las estaciones de servicio. Fuente: PROFECO, Programa Quién es Quién en los Combustibles

SANITARIO LIMPIO

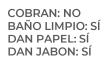
MALINALCO, ESTADO DE MÉXICO PL/20923/EXP/ES/2018 ECO GS, SA DE CV "MOBIL"



SANITARIO SUCIO

TORREÓN, COAHUILA
PL/2318/EXP/ES/2015
ENERGÍA Y SERVICIOS COORDINADOS,
SA DE CV
"MIGASOLINA"







COBRAN: NO BAÑO LIMPIO: NO DAN PAPEL: SÍ DAN JABÓN: SÍ







ECONOMÍA

PROFECO

PROCURADURÍA FEDERAL DEL CONSUMIDOR