QUIÉN ES QUIÉN EN LOS PRECIOS

GASOLINA Lunes 23 de enero, 2023

































Precios vigentes en el país del 9 al 15 de enero de 2023







PRECIOS PROMEDIO DIARIOS GASOLINA REGULAR, PREMIUM, DIÉSEL Y MEZCLA MEXICANA FEBRERO 2020 A ENERO 2023, NACIONAL (PESOS/LT)







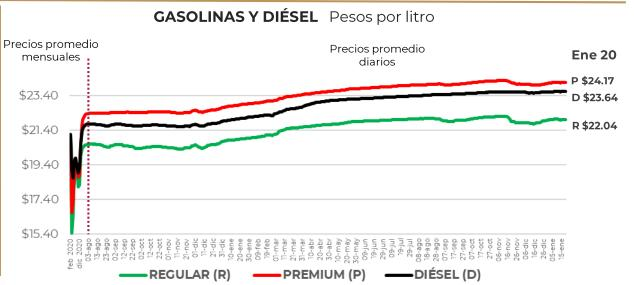












Fuente: Elaboración de Profeco con información de la CRE, precios comerciales de gasolina y diésel por estación de servicio (excluye zonas fronterizas con estímulo fiscal) y Banco de México; precio de la mezcla mexicana de petróleo (para los días donde no se publicó información se calculó el precio con base en los datos del día inmediato anterior y posterior).

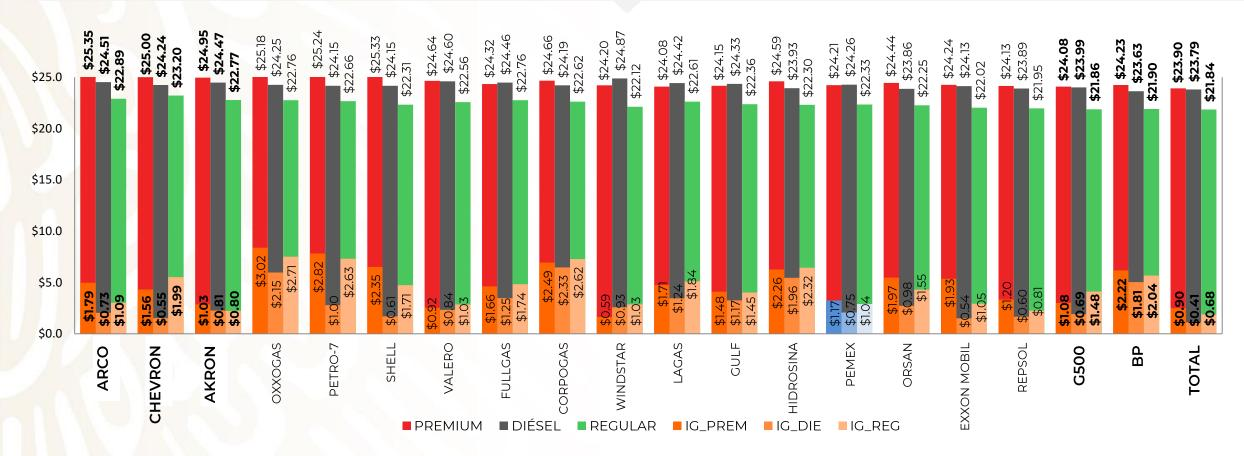








PRECIOS E INDICADORES DE GANANCIAS POR MARCA GASOLINA REGULAR, PREMIUM Y DIÉSEL **DEL 9 AL 15 DE ENERO DE 2023, NACIONAL (PESOS/LT)**



Fuente: Valores estimados por la SENER con información de la CRE y el SAT. Notas: Marcas más representativas Excluye zonas fronterizas con estímulo fiscal. El indicador de ganancia de las compañías importadoras incluye el margen al mayoreo. Incluve descuentos en TAR.





ESTACIONES DE SERVICIO CON INDICADORES DE GANANCIA

MÁS ALTOS DE GASOLINA REGULAR EN LAS 8 REGIONES

Precios vigentes en el país del 9 al 15 de enero de 2023

MARG	CA	REGIÓN	ENTIDAD	MUNICIPIO	DOMICILIO	PRECIO TAR	PRECIO PÚBLICO PROMEDIO	INDICADOR GANANCIA
PEMEX	PEMEX:	GOLFO	VERACRUZ	LAS CHOAPAS	BULEVARD ANTONIO M. QUIRASCO 301-G	\$20.11	\$23.28	\$2.60
GULF	Gulf	SURESTE	САМРЕСНЕ	ESCÁRCEGA	CARRETERA MEX. 186 VILLAHERMOSA - CHETUMAL KM 295 + 500	\$20.57	\$23.79	\$2.56
PEMEX	PEMEX:	SUR	GUERRERO	CHILPANCINGO	AVENIDA BENITO JUÁREZ 61	\$21.18	\$24.20	\$2.43
MOBIL	Mobil	NORESTE	NUEVO LEÓN	MONTERREY	AVENIDA LÁZARO CÁRDENAS 2885-A	\$20.89	\$23.69	\$2.35
GULF	Gulf	CENTRO	ESTADO DE MÉXICO	HUIXQUILUCAN	BOULEVARD LOMA REAL MANZANA XIII LOTE 1-B	\$21.21	\$23.49	\$1.89
VALERO	Valero	OCCIDENTE	JALISCO	ZAPOPAN	AVENIDA VALLARTA 6157	\$21.79	\$23.99	\$1.84
PEMEX	PEMEX:	- NOROESTE	- NAYARIT	XALISCO	CARRETERA 200 KM 9 TEPIC-PUERTO VALLARTA	\$21.97	\$23.99	\$1.68
EUSTOIL	Eust Oil .	NORTE	DURANGO	DURANGO	AUTOPISTA DURANGO-MAZATLÁN KM 22.500	\$21.76	\$23.69	\$1.60

PEMEX ALICIA LIZETH BREMONT JONES LAS CHOAPAS **VERACRUZ** \$23.28 por litro

Fuente: Valores estimados por la SENER con información de la CRE y el SAT. El precio al público es un promedio de los precios registrados durante el periodo de referencia. Notas: Excluye zonas fronterizas con estímulo fiscal. Incluye descuentos en TAR.

Regiones consideradas en la Política Pública de Almacenamiento Mínimo de Petrolíferos: Noroeste: Baja California, Baja California Sur, Sonora, Sinaloa y Nayarit.. Norte: Chihuahua v Durango. Noreste: Coahuila, Nuevo León, Tamaulipas y San Luis Potosí. Occidente: Zacatecas, Aguascalientes, Jalisco, Guanajuato, Michoacán y Colima. Centro: Querétaro, Hidalgo, Tlaxcala, Puebla, Morelos, Estado de México y CDMX. Golfo: Veracruz y Tabasco.

Sur: Guerrero, Oaxaca v Chiapas.





ESTACIONES DE SERVICIO CON INDICADORES DE GANANCIA MÁS BAJOS DE GASOLINA REGULAR EN LAS 8 REGIONES

Precios vigentes en el país del 9 al 15 de enero de 2023

MARC	:A	REGIÓN	ENTIDAD	MUNICIPIO	DOMICILIO	PRECIO TAR	PRECIO PÚBLICO PROMEDIO	INDICADOR GANANCIA
MOBIL	Mobil	OCCIDENTE	ZACATECAS	ZACATECAS	CALLEJÓN DEL PLOMO S/N	\$21.04	\$21.29	\$0.15
REDPETROI	L Redpetrôil.	NOROESTE	SINALOA	- MAZATLÁN	LUIS DONALDO COLOSIO 18900	\$21.20	\$21.48	\$0.18
PEMEX	PEMEX _®	NORESTE	TAMAULIPAS	ALTAMIRA	CARRETERA TAMPICO-MANTE KM 13	\$20.11	\$20.43	\$0.21
GULF	Gulf	SUR	CHIAPAS	TUXTLA GUTIÉRREZ	AVENIDA CENTRAL ORIENTE 1390	\$20.57	\$20.99	\$0.30
G500	₹ G500	SURESTE	YUCATÁN	- UMÁN	CALLE 16 A X 60 TAB. CAT. 0202060	\$20.25	\$20.93	\$0.52
-1		CENTRO	PUEBLA	CHOLULA	BOULEVARD FORJADORES DE PUEBLA 2612	\$20.70	\$20.73	\$1.25
G500	₹ G500	GOLFO	VERACRUZ	– MINATITLÁN	CALLE DANTE RANAURO DELGADO 34	\$20.28	\$20.30	\$1.26
PETRO 7 SEVEN	PETRO TO	NORTE	СНІНИАНИА	CHIHUAHUA	AVENIDA TECNOLÓGICO 2901	\$21.39	\$21.42	\$1.28

MOBIL GASISLO 2000, SA DE C V **ZACATECAS ZACATECAS** por litro

Fuente: Valores estimados por la SENER con información de la CRE y el SAT. El precio al público es un promedio de los precios registrados durante el periodo de referencia. Notas: Excluye zonas fronterizas con estímulo fiscal. Incluye descuentos en TAR.

Regiones consideradas en la Política Pública de Almacenamiento Mínimo de Petrolíferos: Noroeste: Baja California, Baja California Sur, Sonora, Sinaloa y Nayarit.. Norte: Chihuahua y Durango. Noreste: Coahuila, Nuevo León, Tamaulipas y San Luis Potosí. Occidente: Zacatecas, Aguascalientes, Jalisco, Guanajuato, Michoacán y Colima. Centro: Querétaro, Hidalgo, Tlaxcala, Puebla, Morelos, Estado de México y CDMX. Golfo: Veracruz y Tabasco.

Sur: Guerrero, Oaxaca y Chiapas. Sureste: Campeche, Yucatán y Quintana Roo.



ESTACIONES DE SERVICIO
CON INDICADORES DE GANANCIA

MÁS ALTOS DE GASOLINA PREMIUM EN LAS 8 REGIONES

Precios vigentes en el país del 9 al 15 de enero de 2023

МА	RCA	REGIÓN	ENTIDAD	MUNICIPIO	DOMICILIO	PRECIO TAR	PRECIO PÚBLICO PROMEDIO	INDICADOR GANANCIA
MOBIL	Mobil	NORESTE	COAHUILA	MONCLOVA	CARRETERA 57 KM 6.5 1400	\$22.86	\$25.89	\$3.40
ВР	bp bp	SURESTE	САМРЕСНЕ	CARMEN	AVENIDA ISLA DE TRIS S/N	\$22.18	\$24.99	\$3.03
PEMEX	PEMEX.	OCCIDENTE	MICHOACÁN	INDAPARAPEO	KM 146+100 L.I. DEL TRAMO: MARAVATIO- MORELIA DE LA CARRETERA: ATLACOMULCO-MORELIA	\$22.91	\$26.40	\$2.90
SHELL	Shell	CENTRO	ESTADO DE MÉXICO	LERMA	AVENIDA DE LAS PARTIDAS 72	\$22.65	\$25.99	\$2.82
PEMEX	PEMEX:	SUR	GUERRERO	JUAN R. ESCUDERO	CARRETERA MÉXICO-ACAPULCO KM 332-4	\$22.74	\$25.99	\$2.66
ARCO	ARCO 💠	NOROESTE	SONORA	HERMOSILLO	CARRETERA A LA COLORADA KM 3.5 ESQUINA PLANETARIO	\$23.18	\$25.99	\$2.36
ORSAN	•RSAN.	GOLFO	TABASCO	CENTRO	VILLAHERMOSA-FRONTERA KM 21+500	\$22.26	\$24.93	\$2.21
PEMEX	PEMEX.	NORTE	DURANGO	ОСАМРО	CARRETERA PANAMERICANA 203	\$23.56	\$25.65	\$1.64

MOBIL ORSAN DEL NORTE, SA DE CV **MONCLOVA** COAHUILA \$25.89 por litro

Fuente: Valores estimados por la SENER con información de la CRE y el SAT. El precio al público es un promedio de los precios registrados durante el periodo de referencia.

Notas: Excluye zonas fronterizas con estímulo fiscal. Incluye descuentos en TAR.

Regiones consideradas en la Política Pública de Almacenamiento Mínimo de Petrolíferos: Noroeste: Baja California, Baja California Sur, Sonora, Sinaloa y Nayarit... Norte: Chihuahua y Durango. Noreste: Coahuila, Nuevo León, Tamaulipas y San Luis Potosí. Occidente: Zacatecas, Aguascalientes, Jalisco, Guanajuato, Michoacán y Colima. Centro: Querétaro, Hidalgo, Tlaxcala, Puebla, Morelos, Estado de México y CDMX. Golfo: Veracruz y Tabasco. Sur: Guerrero, Oaxaca y Chiapas.





ESTACIONES DE SERVICIO CON INDICADORES DE GANANCIA MÁS BAJOS DE GASOLINA PREMIUM EN LAS 8 REGIONES

Precios vigentes en el país del 9 al 15 de enero de 2023

MARCA	REGIÓN	ENTIDAD	MUNICIPIO	DOMICILIO	PRECIO TAR	PRECIO PÚBLICO PROMEDIO	INDICADOR GANANCIA
PEMEX PEMEX.	GOLFO	VERACRUZ	BOCA DEL RÍO	BOULEVARD MIGUEL ALEMÁN 3631	\$21.72	\$21.97	\$0.15
PEMEX	OCCIDENTE	GUANAJUATO	CELAYA	ORIENTE 5 101 ESQUINA EJE NORTE-SUR	\$22.76	\$23.04	\$0.17
PEMEX PEMEX.	SUR	GUERRERO	ACAPULCO	CARRETERA CAYACO - PUERTO MARQUÉS S/N	\$22.74	\$23.02	\$0.18
INDIAN GAS STATION	NOROESTE	SINALOA	MAZATLÁN	AVENIDA MANUEL J. CLOUTHIER 4321	\$22.81	\$23.26	\$0.33
PEMEX PEMEX.	NORTE	DURANGO	GÓMEZ PALACIO	CARRETERA GOMEZ PALACIO-JIMÉNEZ KM 20+800	\$23.06	\$23.65	\$0.43
G500 % G500	SURESTE	YUCATÁN	UMÁN	CALLE 16 A X 60 TAB. CAT. 0202060	\$21.86	\$22.64	\$0.61
VALERO	CENTRO	PUEBLA	ATLIXCO	BOULEVARD ATLIXCO 2808	\$22.51	\$22.55	\$1.11
SORIANA Soriana	NORESTE	TAMAULIPAS	TAMPICO	CARRETERA TAMPICO A CIUDAD MANTE 6905	\$21.72	\$22.52	\$1.47

PEMEX SERVI BOCA, SA DE CV **BOCA DEL RÍO VERACRUZ** \$21.97 por litro

Fuente: Valores estimados por la SENER con información de la CRE y el SAT. El precio al público es un promedio de los precios registrados durante el periodo de referencia. Notas: Excluye zonas fronterizas con estímulo fiscal. Incluye descuentos en TAR.

Regiones consideradas en la Política Pública de Almacenamiento Mínimo de Petrolíferos: Noroeste: Baja California, Baja California Sur, Sonora, Sinaloa y Nayarit.. Norte: Chihuahua y Durango. Noreste: Coahuila, Nuevo León, Tamaulipas y San Luis Potosí.

Occidente: Zacatecas, Aguascalientes, Jalisco, Guanajuato, Michoacán y Colima.

Centro: Querétaro, Hidalgo, Tlaxcala, Puebla, Morelos, Estado de México y CDMX.

Golfo: Veracruz y Tabasco. Sur: Guerrero, Oaxaca y Chiapas.







ESTACIONES DE SERVICIO CON INDICADORES DE GANANCIA

MÁS ALTOS DE DIÉSEL EN LAS 8 REGIONES

Precios vigentes en el país del 9 al 15 de enero de 2023

MAR	CA	REGIÓN	ENTIDAD	MUNICIPIO	DOMICILIO	PRECIO TAR	PRECIO PÚBLICO PROMEDIO	INDICADOR GANANCIA
PEMEX	PEMEX:	SURESTE	QUINTANA ROO	CANCÚN	VIALIDAD PRINCIPAL DE ACCESO A EDIFICIOS TERMINAL DEL AEROPUERTO DE CANCÚN	\$22.62	\$25.08	\$3.14
ВР	🌼 bp	GOLFO	TABASCO	PARAÍSO	BOULEVARD MANUEL ANTONIO ROMERO ZURITA 600 ESQUINA CALLE ALAMO	\$22.83	\$24.66	\$2.93
MOBIL	Mobil	NORESTE	COAHUILA	MONCLOVA	CARRETERA 57 KM 6.5 1400	\$23.62	\$26.00	\$2.00
PEMEX	PEMEX.	OCCIDENTE	JALISCO	MASCOTA	CAMINO MASCOTA A LA YERBABUENA S/N	\$23.64	\$26.18	\$1.94
PEMEX	PEMEX®	SUR	GUERRERO	CHILPANCINGO	CARRETERA FEDERAL CHILPANCINGO-ACAPULCO KM 51 +160	\$23.50	\$25.80	\$1.82
MOBIL	Mobil	NORTE	DURANGO	GÓMEZ PALACIO	CALLE CUATRO CIÉNEGAS S/N	\$23.71	\$25.05	\$1.09
ARCO	ARCO 💠	- NOROESTE	SONORA	- MAGDALENA	CARRETERA INTERNACIONAL KM 178+750	\$24.07	\$25.39	\$1.08
VALERO	Valero	CENTRO	ESTADO DE MÉXICO	VALLE DE BRAVO	CARRETERA TOLUCA - VALLE DE BRAVO KM 66.5	\$23.41	\$24.74	\$0.98

PEMEX **SERVICIO PLAYA SUR,** SA DE CV CANCÚN **QUINTANA ROO** \$25.08 por litro

Fuente: Valores estimados por la SENER con información de la CRE y el SAT. El precio al público es un promedio de los precios registrados durante el periodo de referencia. Notas: Excluye zonas fronterizas con estímulo fiscal. Incluye descuentos en TAR.

Regiones consideradas en la Política Pública de Almacenamiento Mínimo de Petrolíferos: Noroeste: Baja California, Baja California Sur, Sonora, Sinaloa y Nayarit.. Norte: Chihuahua y Durango. Noreste: Coahuila, Nuevo León, Tamaulipas y San Luis Potosí. Occidente: Zacatecas, Aguascalientes, Jalisco, Guanajuato, Michoacán y Colima. Centro: Querétaro, Hidalgo, Tlaxcala, Puebla, Morelos, Estado de México y CDMX. Golfo: Veracruz y Tabasco.

Sur: Guerrero, Oaxaca y Chiapas.



ESTACIONES DE SERVICIO CON INDICADORES DE GANANCIA MÁS BAJOS DE DIÉSEL EN LAS 8 REGIONES

Precios vigentes en el país del 9 al 15 de enero de 2023

MARCA	A	REGIÓN	ENTIDAD	MUNICIPIO	DOMICILIO	PRECIO TAR	PRECIO PÚBLICO PROMEDIO	INDICADOR GANANCIA
TESORO	TESORO	NOROESTE	BAJA CALIFORNIA SUR	LA PAZ	CARRETERA AL SUR KM 10.6	\$23.35	\$23.69	\$0.23
PEMEX	PEMEX.	NORESTE	TAMAULIPAS	ТАМРІСО	TAMAULIPAS 1301	\$22.48	\$22.89	\$0.29
CIRCLE K	CIRCLE (NORTE	СНІНИАНИА	NUEVO CASAS GRANDES	AVENIDA TECNOLÓGICO 5900	\$23.13	\$23.89	\$0.35
SERVIFÁCIL	Servifácil	SUR	CHIAPAS	BERRIOZÁBAL	8A ORIENTE Y CARRETERA PANAMERICANA 231	\$22.48	\$23.24	\$0.38
PEMEX	PEMEX®	SURESTE	YUCATÁN	MÉRIDA	CARRETERA FEDERAL MÉRIDA-PROGRESO KM 14.59	\$22.57	\$23.50	\$0.73
SHELL	Shell	CENTRO	ESTADO DE MÉXICO	CUAUTITLÁN IZCALLI	CARRETERA MÉXICO-QUERÉTARO KM 37.5	\$23.06	\$23.08	\$1.33
ВР	bp	OCCIDENTE	AGUASCA- LIENTES	SAN FRANCISCO DE LOS ROMO	CARRETERA FEDERAL 45 NORTE KM 11	\$23.54	\$23.57	\$1.39
ВР	🌼 bp	GOLFO	VERACRUZ	COATZA- COALCOS	BOULEVARD JUAN OSORIO LÓPEZ LT.S 28293031 Y 3 424	\$22.48	\$22.79	\$1.71

TESORO ESTACIÓN DE SERVICIO LAS GARZAS, SA DE CV LA PAZ **BAJA CALIFORNIA** SUR por litro

Fuente: Valores estimados por la SENER con información de la CRE y el SAT. El precio al público es un promedio de los precios registrados durante el periodo de referencia.

Notas: Excluye zonas fronterizas con estímulo fiscal. Incluye descuentos en TAR.

Regiones consideradas en la Política Pública de Almacenamiento Mínimo de Petrolíferos: Noroeste: Baja California, Baja California Sur, Sonora, Sinaloa y Nayarit..
Norte: Chihuahua y Durango.
Noreste: Coahuila, Nuevo León, Tamaulipas y San Luis Potosí.
Occidente: Zacatecas, Aguascalientes, Jalisco, Guanajuato, Michoacán y Colima.
Centro: Querétaro, Hidalgo, Tlaxcala, Puebla, Morelos, Estado de México y CDMX.
Golfo: Veracruz y Tabasco.
Sur: Guerrero, Oaxaca y Chiapas.









Verificaciones 13 al 20 de Enero del 2023

CONCEPTO

DENUNCIAS ATENDIDAS

VERIFICACIONES Y/O VISITAS DE CONSTATACIÓN

GASOLINERAS QUE SE NEGARON A SER VERIFICADAS

GASOLINERAS VERIFICADAS CON IRREGULARIDADES EN DAR LITROS DE A LITRO

GASOLINERAS VERIFICADAS Y/O VISITADAS SIN IRREGULARIDADES

MANGUERAS / BOMBAS INMOVILIZADAS POR NO DAR LITROS DE A LITRO

TOTALES*

199

271

110

6











GASOLINERAS QUE SE NEGARON A SER VERIFICADAS

Verificaciones 13 al 20 de Enero del 2023

RAZÓN SOCIAL

MUNICIPIO

ENTIDAD

DOMICILIO

SERVICIO LATERAL, S. A. DE C. V.

SILAO DE LA VICTORIA

GUANAJUATO

CARRETERA QUERÉTARO - LEÓN, TRAMO SILAO - LEÓN, K.M. 150.540 SIN COLONIA 36112











GASOLINERAS QUE SE NEGARON A LA COLOCACIÓN DE SELLOS DE INMOVILIZACIÓN

Verificaciones 13 al 20 de Enero del 2023

RAZÓN SOCIAL

GRUPO MULTIDISCIPLINARIO DE COMBUSTIBLES, S. A. DE C. V.

SERVICIO SAN PEDRO DE LOS SAUCES, S. A. DE C. V.

MUNICIPIO

SALAMANCA

TARÍMBARO

ENTIDAD

GUANAJUATO

MICHOACÁN

DOMICILIO

HIDALGO NO. 1919 SAN JUAN DE LA PRESA C.P. 36759

FRANCO GAONA #315 CUITZILLO GRANDE 58880



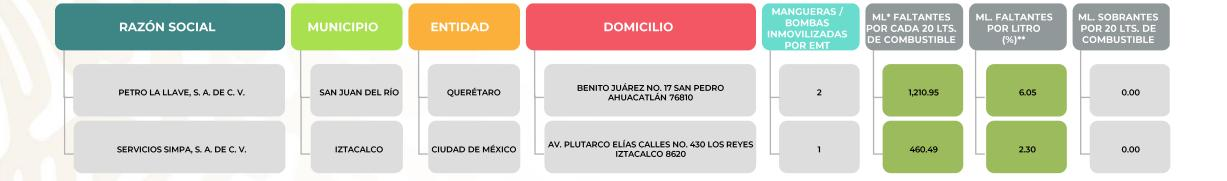








Verificaciones
POR ERROR MÁXIMO TOLERADO (EMT)
PEORES ESTACIONES DE SERVICIO EN LITROS DE A LITRO
Verificaciones 13 al 20 de Enero del 2023







GOBIERNO DE MÉXICO





Verificaciones
POR ERROR MÁXIMO TOLERADO (EMT)

GASOLINERAS VERIFICADAS CON IRREGULARIDADES EN DAR LITROS DE A LITRO

Verificaciones del 13 al 20 de Enero del 2023

ML* FALTANTES **ML. FALTANTES** ML. SOBRANTES **RAZÓN SOCIAL MUNICIPIO ENTIDAD DOMICILIO** POR 20 LTS. DE POR CADA 20 LTS. POR LITRO DE COMBUSTIBLE COMBUSTIBLE POR EMT SERVICIOS GASOLINEROS DE MÉXICO, S.A. DE CARR AMOMOLULCO - OCOYOACAC KM.3 BARRIO MÉXICO OCOYOACAC 134.87 0.67 0.00 C.V. DE SANTA MARÍA 52740 SERVICIO SAN PEDRO DE LOS SAUCES, S. A. DE TARÍMBARO MICHOACÁN FRANCO GAONA #315 CUITZILLO GRANDE 58880 102.57 0.51 0.00 C. V.





GASOLINERA EN SILAO, GUANAJUATO, SE NIEGA A LA VISITA DE VERIFICACIÓN DE PROFECO

Personal de Profeco, en atención a una denuncia ciudadana, se presentó en la estación de servicio con número de permiso PL/2332/EXP/ES/2015, ubicada en el Municipio de Silao de la Victoria, Guanajuato.

La brigada de verificación esperó a ser recibida, para realizar sus labores. Sin embargo, el personal de la estación no prestó las facilidades para la realización de la visita, por lo cual se dejó la negativa de verificación pegada en las oficinas del establecimiento.





GOBIERNO DE


MÉXICO



PERSONAL DE GASOLINERA EN EL ESTADO DE GUANAJUATO, **OBSTRUYE LABORES DE PROFECO**

Se realizó una visita verificación en la gasolinera con número de permiso PL/19789/EXP/ES/2016, ubicada en Salamanca, Guanajuato, para el desahogo de una denuncia ciudadana. Durante la visita, personal de Profeco detectó irregularidades en los dispositivos que almacenan información dentro de los dispensarios.

Debido a estas inconsistencias encontradas, se inmovilizaron 06 instrumentos para el despacho de combustible. Sin embargo, empleados de la estación de servicio no permitieron la colocación de todos los sellos con la leyenda "inmovilizado", obstruyendo la labor de la autoridad.





Se llevó a cabo una visita de verificación a la gasolinera con númeron de permiso PL/10085/EXP/ES/2015, ubicada en Tarímbaro, Michoacán. Durante esta visita, personal de Profeco, detectó irregularidades por faltante en el despacho de combustible.

Al percatarse de la inconsistencia encontrada, el personal de la estación de servicio, ya no prestó las facilidades para continuar con la visita e impidió la colocación de los sellos con la leyenda "inmovilizado".



GOBIERNO DE

MÉXICO





PRECIOS REGISTRADOS EN CAMPO







PRECIOS MÁS ALTOS Y MÁS BAJOS DE GASOLINAS Y DIÉSEL Información del 18 y 19 de enero de 2023

REGULAR

MÁS BARATAS



\$17.39



Cargo 6 Gas

SALTILLO, COAHUILA



\$18.39





QUERÉTARO, QUERÉTARO

MÁS CARAS



\$24.22





CHILPANCINGO, GUERRERO



\$24.20





CHILPANCINGO, GUERRERO





PRECIOS REGISTRADOS EN CAMPO

PRECIOS REGISTRADOS EN CAMPO
PRECIOS MÁS ALTOS Y MÁS BAJOS DE GASOLINAS Y DIÉSEL
Información del 18 y 19 de enero de 2023

PREMIUM







MÁS BARATAS



\$21.73





VERACRUZ, VERACRUZ



\$21.97





BOCA DEL RÍO, VERACRUZ

MÁS CARAS



\$26.84





ATIZAPÁN, ESTADO DE MÉXICO



\$26.56





TEPELMEME VILLA DE MORELOS, OAXACA





PRECIOS REGISTRADOS EN CAMPO

PRECIOS MÁS ALTOS Y MÁS BAJOS DE GASOLINAS Y DIÉSEL Información del 18 y 19 de enero de 2023

DIÉSEL







MÁS BARATAS





MÁS CARAS









CONDICIONES DEL SERVICIO DE SANITARIOS EN ESTACIONES DE SERVICIO DE GASOLINA

VISITAS EN CAMPO DESDE EL 4 DE OCTUBRE DE 2019

Información al 19 de enero de 2023







VISITAS REALIZADAS 25,637 24,713 **ESTACIONES CON SANITARIOS PÚBLICOS ESTACIONES SIN SANITARIOS PÚBLICOS**

	SANITARIOS DONDE COBRAN	16%
0	SANITARIOS DE ENTRADA LIBRE	84%
	SANITARIOS LIMPIOS	93%
×	SANITARIOS SUCIOS	7%

SANITARIO LIMPIO

CULIACÁN, SINALOA PL/2571/EXP/ES/2015 **SERVICIOS SINALOENSES,** SA DE CV **CHEVRON**



COBRAN: NO **BAÑO LIMPIO: SÍ** DAN PAPEL: SÍ DAN JABON: SÍ



COBRAN: NO **BAÑO LIMPIO: NO** DAN PAPEL: SÍ DAN JABÓN: SÍ







ARAMBERRI, NUEVO LEÓN PL/7115/EXP/ES/2015 JATEÑO EN LA ESCONDIDA, **SA DE CV** FRANQUICIATARIO PEMEX





^{*}Porcentajes calculados con base en el número de visitas a las estaciones de servicio. Fuente: PROFECO, programa Quién es Quién en los Combustibles





SENER SECRETARÍA DE ENERGÍA



PROFECO
PROCURADURÍA FEDERAL