QUIÉN ES QUIÉN EN LOS PRECIOS

GASOLINA Lunes 13 de febrero, 2023































QUIÉN ES QUIÉN **EN LOS PRECIOS DE LA GASOLINA**

Precios vigentes en el país del 30 de enero al 6 de febrero de 2023







PRECIOS PROMEDIO DIARIOS GASOLINA REGULAR, PREMIUM, DIÉSEL Y MEZCLA MEXICANA FEBRERO 2020 A FEBRERO 2023, NACIONAL (PESOS/LT)







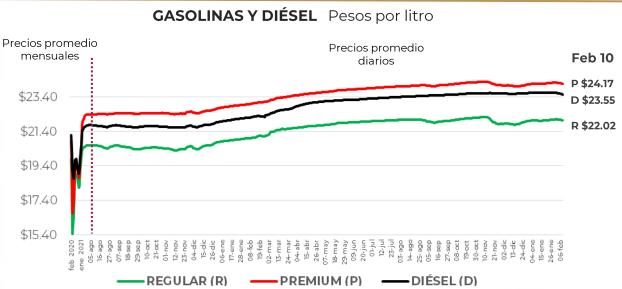












Fuente: Elaboración de Profeco con información de la CRE, precios comerciales de gasolina y diésel por estación de servicio (excluye zonas fronterizas con estímulo fiscal) y Banco de México; precio de la mezcla mexicana de petróleo (para los días donde no se publicó información se calculó el precio con base en los datos del día inmediato anterior y posterior).

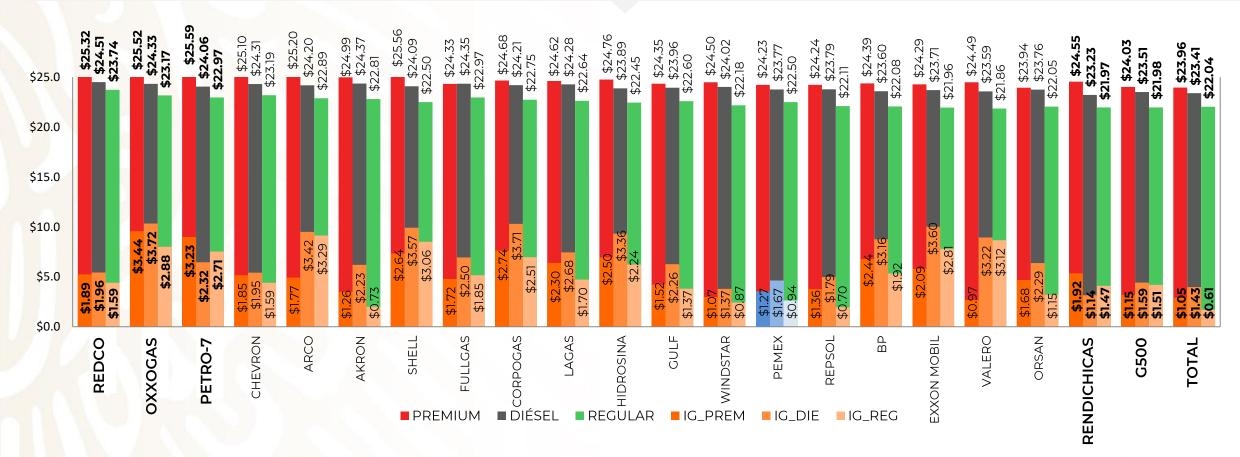








PRECIOS E INDICADORES DE GANANCIAS POR MARCA GASOLINA REGULAR, PREMIUM Y DIÉSEL DEL 30 DE ENERO AL 6 DE FEBRERO DE 2023, NACIONAL (PESOS/LT)



Fuente: Valores estimados por la SENER con información de la CRE y el SAT. Notas: Marcas más representativas Excluye zonas fronterizas con estímulo fiscal. El indicador de ganancia de las compañías importadoras incluye el margen al mayoreo. Incluve descuentos en TAR.



MÁS ALTOS DE GASOLINA REGULAR EN LAS 8 REGIONES

Precios vigentes en el país del 30 de enero al 6 de febrero de 2023

MARCA	REGIÓN	ENTIDAD	MUNICIPIO	DOMICILIO	PRECIO TAR	PRECIO PÚBLICO PROMEDIO	INDICADOR GANANCIA
VALERO	OCCIDENTE	JALISCO	ZAPOPAN	CALLE TENOCHTITLÁN NO. 1	\$18.14	\$24.26	\$5.22
BP 🌼 bp	SURESTE	САМРЕСНЕ	CARMEN	CARRETERA VILLAHERMOSA – CDA. DEL CARMEN KM 126+160	\$20.83	\$23.69	\$3.38
G500 % G500	CENTRO	ESTADO DE MÉXICO	HUIXQUI- LUCAN	AVENIDA JESÚS DEL MONTE 263	\$21.47	\$23.49	\$2.94
OXXO GAS	NORESTE	NUEVO LEÓN	GENERAL ESCOBEDO	CARRETERA A COLOMBIA 804	\$21.11	\$24.14	\$2.52
PEMEX PEMEX.	SUR	GUERRERO	ARCELIA	CARRETERA IGUALA - CD. ALTAMIRANO KM 130	\$21.44	\$24.50	\$2.44
PEMEX PEMEX.	GOLFO	TABASCO	HUIMAN- GUILLO	CARRETERA CÁRDENAS - COATZACOALCOS KM 79+150	\$20.38	\$23.16	\$2.24
CHEVRON	NOROESTE	SINALOA	- CULIACÁN	BOULEVARD PEDRO INFANTE 1855	\$21.97	\$24.25	\$1.90
WINDSTAR	NORTE	СНІНИАНИА	NUEVO CASAS GRANDES	AVENIDA BENITO JUÁREZ 2408	\$21.26	\$22.80	\$1.02

Regiones consideradas en la Política Pública de Almacenamiento Mínimo de Petrolíferos: Noroeste: Baja California, Baja California Sur, Sonora, Sinaloa y Nayarit.. Norte: Chihuahua y Durango. Noreste: Coahuila, Nuevo León, Tamaulipas y San Luis Potosí. Occidente: Zacatecas, Aguascalientes, Jalisco, Guanajuato, Michoacán y Colima. Centro: Querétaro, Hidalgo, Tlaxcala, Puebla, Morelos, Estado de México y CDMX. Golfo: Veracruz y Tabasco.

Sur: Guerrero, Oaxaca y Chiapas. Sureste: Campeche, Yucatán y Quintana Roo.



VALERO
GASOLINERA PLAZA DEL
SOL, S. A. DE C. V.

ZAPOPAN JALISCO

\$24.26
por litro





Fuente: Valores estimados por la SENER con información de la CRE y el SAT. El precio al público es un promedio de los precios registrados durante el periodo de referencia.

Notas: Excluye zonas fronterizas con estímulo fiscal. Incluye descuentos en TAR.



MÁS BAJOS DE GASOLINA REGULAR EN LAS 8 REGIONES

Precios vigentes en el país del 30 de enero al 6 de febrero de 2023


MARCA	REGIÓN	ENTIDAD	MUNICIPIO	DOMICILIO	PRECIO TAR		NDICADOR GANANCIA
PEMEX PEMEX.	SUR	CHIAPAS	TUXTLA GUTIÉRREZ	9/A SUR ORIENTE 2846	\$20.84	\$21.08	\$0.15
EUROPETROL EuroPetrol	NOROESTE	SINALOA	MAZATLÁN	BOULEVARD NIÑOS HÉROES 1139	\$21.36	\$21.68	\$0.21
G500 % G500	SURESTE	YUCATÁN	MÉRIDA	CALLE 67 ESQUINA CALLE 42 #207	\$20.52	\$20.94	\$0.24
PETRO PETRO ?	NORTE	СНІНИАНИА	CHIHUAHUA	PROLONGACIÓN CARLOS PACHECO 701	\$21.48	\$21.50	\$1.28
BP 🌼 bp	GOLFO	VERACRUZ	VERACRUZ	J.B. LOBOS 2005 MZ. 53	\$20.38	\$20.46	\$1.33
SORIANA Soriana	NORESTE	TAMAULIPAS	ТАМРІСО	CARRETERA TAMPICO A CIUDAD MANTE 6905	\$20.38	\$20.49	\$1.33
VALERO	OCCIDENTE	JALISCO	TONALÁ	AVENIDA PATRIA NORTE 2140-A	\$18.14	\$20.12	\$1.63
VALERO Valero	CENTRO	PUEBLA	ATLIXCO	CARRETERA PUEBLA-ATLIXCO KM 26 + 150 LOC. TIZAYUCA	\$18.14	\$20.37	\$1.79

PEMEX **COMERCIALIZADORA** NANDALUMI, SA DE CV TUXTLA GUTIÉRREZ **CHIAPAS** por litro

Fuente: Valores estimados por la SENER con información de la CRE y el SAT. El precio al público es un promedio de los precios registrados durante el periodo de referencia. Notas: Excluye zonas fronterizas con estímulo fiscal. Incluye descuentos en TAR.

Regiones consideradas en la Política Pública de Almacenamiento Mínimo de Petrolíferos: Noroeste: Baja California, Baja California Sur, Sonora, Sinaloa y Nayarit.. Norte: Chihuahua y Durango. Noreste: Coahuila, Nuevo León, Tamaulipas y San Luis Potosí. Occidente: Zacatecas, Aguascalientes, Jalisco, Guanajuato, Michoacán y Colima. Centro: Querétaro, Hidalgo, Tlaxcala, Puebla, Morelos, Estado de México y CDMX.

Golfo: Veracruz y Tabasco. Sur: Guerrero, Oaxaca y Chiapas.



P QUIÉN ES QUIÉN EN LOS PRECIOS DE LA GASOLINA

ESTACIONES DE SERVICIO CON INDICADORES DE GANANCIA

MÁS ALTOS DE GASOLINA PREMIUM EN LAS 8 REGIONES

Precios vigentes en el país del 30 de enero al 6 de febrero de 2023

МАБ	RCA	REGIÓN	ENTIDAD	MUNICIPIO	DOMICILIO	PRECIO TAR	PRECIO PÚBLICO PROMEDIO	INDICADOR GANANCIA
SHELL	Shell	OCCIDENTE	GUANAJUATO	IRAPUATO	AVENIDA MARIANO J. GARCÍA, NO. 896	\$22.69	\$25.99	\$3.35
SHELL	Shell	CENTRO	ESTADO DE MÉXICO	NAUCALPAN	AVENIDA SAN LUIS TLATILCO 25 Y 25-A FRACCIONAMIENTO PARQUE INDUSTRIAL NAUCALPAN	\$23.07	\$26.99	\$3.32
PEMEX	PEMEX.	NORESTE	NUEVO LEÓN	MONTERREY	AVENIDA SAN JERÓNIMO 513	\$22.60	\$25.98	\$2.85
SORIANA GAS	Soriana	GOLFO	TABASCO	CENTRO	AVENIDA PERIFÉRICO CARLOS PELLICER Y AVENIDA REFORMA S/N	\$22.10	\$24.49	\$2.85
PETRO 7 SEVEN	PETRO TO	NORTE	CHIHUAHUA	CHIHUAHUA	PROLONGACIÓN CARLOS PACHECO 701	\$23.08	\$25.48	\$2.85
G500	<i>₹ G5</i> 00	SUR	OAXACA	VILLA DE TUTUTEPEC	CARRETERA COSTERA DEL PACÍFICO 200 KM 61 1	\$22.21	\$25.79	\$2.75
SHELL	Shell	NOROESTE	NAYARIT	XALISCO	AVENIDA MIGUEL HIDALGO 124	\$23.41	\$25.99	\$2.73
PEMEX	PEMEX:	SURESTE	QUINTANA ROO	COZUMEL	CARRETERA COSTERA SUR K.M. 4.230	\$21.70	\$25.10	\$2.59

Regiones consideradas en la Política Pública de Almacenamiento Mínimo de Petrolíferos: Noroeste: Baja California, Baja California Sur, Sonora, Sinaloa y Nayarit.. Norte: Chihuahua y Durango. Noreste: Coahuila, Nuevo León, Tamaulipas y San Luis Potosí. Occidente: Zacatecas, Aguascalientes, Jalisco, Guanajuato, Michoacán y Colima. Centro: Querétaro, Hidalgo, Tlaxcala, Puebla, Morelos, Estado de México y CDMX. Golfo: Veracruz y Tabasco. Sur: Guerrero, Oaxaca y Chiapas.

Sureste: Campeche, Yucatán y Quintana Roo.



Fuente: Valores estimados por la SENER con información de la CRE y el SAT. El precio al público es un promedio de los precios registrados durante el periodo de referencia. Notas: Excluye zonas fronterizas con estímulo fiscal. Incluye descuentos en TAR.



MÁS BAJOS DE GASOLINA PREMIUM EN LAS 8 REGIONES

Precios vigentes en el país del 30 de enero al 6 de febrero de 2023

MARCA		REGIÓN	ENTIDAD	MUNICIPIO	DOMICILIO	PRECIO TAR	PRECIO PÚBLICO PROMEDIO	INDICADOR GANANCIA
PEMEX	PEMEX®	CENTRO	PUEBLA	PUEBLA	BOULEVARD CAMINO AL BATÁN 5708	\$22.34	\$22.63	\$0.18
INDIAN GAS STATION		NOROESTE	SINALOA	MAZATLÁN	CARRETERA INTERNACIONAL AL SUR 1800	\$22.65	\$22.93	\$0.18
PEMEX	PEMEX®	OCCIDENTE	GUANAJUATO	APASEO EL ALTO	CARRETERA LIBRE A CELAYA KM 13.7	\$22.54	\$22.89	\$0.24
PEMEX	PEMEX®	GOLFO	VERACRUZ	IXHUATLÁN DEL SURESTE	AVENIDA FRANCISCO I. MADERO 17	\$21.56	\$21.97	\$0.30
PETRO CALAGUNA	PetroLaguna	NORTE	DURANGO	GÓMEZ PALACIO	AGUAMARINA 401 PONIENTE	\$22.54	\$22.99	\$0.33
PEMEX	PEMEX:	SUR	CHIAPAS	TUXTLA GUTIÉRREZ	14 CALLE PONIENTE SUR 1490	\$22.21	\$22.98	\$0.60
G500	% G500	SURESTE	YUCATÁN	MÉRIDA	CALLE 67 ESQUINA CALLE 42 207	\$21.70	\$22.94	\$0.95
SORIANA GAS	9 Soriana	NORESTE	TAMAULIPAS	ТАМРІСО	CARRETERA TAMPICO A CIUDAD MANTE 6905	\$21.56	\$22.49	\$1.59

PEMEX JIR GAS, SA DE CV **PUEBLA PUEBLA** \$22.63 por litro

Fuente: Valores estimados por la SENER con información de la CRE y el SAT. El precio al público es un promedio de los precios registrados durante el periodo de referencia.

Notas: Excluye zonas fronterizas con estímulo fiscal. Incluye descuentos en TAR.

Regiones consideradas en la Política Pública de Almacenamiento Mínimo de Petrolíferos: Noroeste: Baja California, Baja California Sur, Sonora, Sinaloa y Nayarit.. Norte: Chihuahua y Durango.

Noreste: Coahuila, Nuevo León, Tamaulipas y San Luis Potosí.
Occidente: Zacatecas, Aguascalientes, Jalisco, Guanajuato, Michoacán y Colima.
Centro: Querétaro, Hidalgo, Tlaxcala, Puebla, Morelos, Estado de México y CDMX.
Golfo: Veracruz y Tabasco.

Sur: Guerrero, Oaxaca y Chiapas.



MÁS ALTOS DE DIÉSEL EN LAS 8 REGIONES

Precios vigentes en el país del 30 de enero al 6 de febrero de 2023

MAF	RCA	REGIÓN	ENTIDAD	MUNICIPIO	DOMICILIO	PRECIO TAR	PRECIO PÚBLICO PROMEDIO	INDICADOR GANANCIA
MOBIL	Mobil	NORESTE	COAHUILA	MONCLOVA	CARRETERA FEDERAL 57 #5900	\$19.29	\$25.89	\$5.63
PEMEX	PEMEX.	OCCIDENTE	JALISCO	MASCOTA	KM I CARRETERA PUERTO VALLARTA	\$21.77	\$27.39	\$4.60
G500	% G500	SUR	OAXACA	VILLA DE TUTUTEPEC	CARRETERA COSTERA DEL PACÍFICO 200 KM 61 1	\$21.55	\$25.79	\$3.31
GULF	Gulf	SURESTE	QUINTANA ROO	CANCÚN	CARRETERA CANCÚN-CHETUMAL KM 339.300	\$21.05	\$25.09	\$3.14
PEMEX	PEMEX:	GOLFO	TABASCO	PARAÍSO	BOULEVARD MANUEL ANTONIO ROMERO ZURITA 818	\$20.90	\$24.69	\$3.11
MOBIL	Mobil	NORTE	DURANGO	GÓMEZ PALACIO	CALLE CUATRO CIÉNEGAS S/N	\$21.47	\$24.99	\$2.98
PEMEX	PEMEX.	NOROESTE	NAYARIT	COMPOSTELA	CARRETERA TEPIC-PUERTO VALLARTA KM 74	\$22.56	\$25.54	\$2.41
G500	% G500	CENTRO	ESTADO DE MÉXICO	VALLE DE BRAVO	CARRETERA VALLE DE BRAVO-TOLUCA KM 25.000	\$21.63	\$24.59	\$2.39

MOBIL ORSAN DEL NORTE, SA DE CV

MONCLOVA COAHUILA

\$25.89
por litro

Fuente: Valores estimados por la SENER con información de la CRE y el SAT. El precio al público es un promedio de los precios registrados durante el periodo de referencia. Notas: Excluye zonas fronterizas con estímulo fiscal. Incluye descuentos en TAR. Regiones consideradas en la Política Pública de Almacenamiento Mínimo de Petrolíferos: Noroeste: Baja California, Baja California Sur, Sonora, Sinaloa y Nayarit... Norte: Chihuahua y Durango. Noreste: Coahuila, Nuevo León, Tamaulipas y San Luis Potosí. Occidente: Zacatecas, Aguascalientes, Jalisco, Guanajuato, Michoacán y Colima. Centro: Querétaro, Hidalgo, Tlaxcala, Puebla, Morelos, Estado de México y CDMX. Golfo: Veracruz y Tabasco. Sur: Guerrero, Oaxaca y Chiapas.





MÁS BAJOS DE DIÉSEL EN LAS 8 REGIONES

Precios vigentes en el país del 30 de enero al 6 de febrero de 2023

MARC	CA	REGIÓN	ENTIDAD	MUNICIPIO	DOMICILIO	PRECIO TAR	PRECIO PÚBLICO PROMEDIO	INDICADOR GANANCIA
PEMEX	PEMEX.	OCCIDENTE	MICHOACÁN	LÁZARO CÁRDENAS	JOSÉ MARÍA MORELOS 34	\$21.75	\$22.00	\$0.15
PEMEX	PEMEX®	SUR	GUERRERO	LA UNIÓN DE ISIDORO MONTES DE OCA	CARRETERA FEDERAL ZIHUATANEJO - LÁZARO CÁRDENAS KM 95.3	\$21.75	\$22.00	\$0.15
VALERO	Valero	CENTRO	HIDALGO	PACHUCA DE SOTO	BOULEVARD LUIS DONALDO COLOSIO LT. 1 204	\$21.49	\$21.94	\$0.32
PEMEX	PEMEX _®	NORESTE	NUEVO LEÓN	CADEREYTA JIMÉNEZ	CARRETERA CADEREYTA-ALLENDE KM 3.5	\$20.99	\$21.50	\$0.38
DIESEL MAX	<u> </u>	NOROESTE	SINALOA	CULIACÁN	AVENIDA NICOLÁS BRAVO 528 SUR	\$22.36	\$22.90	\$0.41
PEMEX	PEMEX _®	SURESTE	YUCATÁN	KANASÍN	CARRETERA MÉRIDA -PUERTO JUÁREZ KM 10.350	\$21.05	\$21.80	\$0.58
PEMEX	PEMEX.	- NORTE	СНІНИАНИА	СНІНИАНИА	PERIFÉRICO VICENTE LOMBARDO TOLEDANO 14600	\$21.66	\$22.46	\$0.63
G500	₹ <i>G</i> 500	GOLFO	VERACRUZ	MEDELLÍN DE BRAVO	CARRETERA A JAMAPA ESQUINA LIBRAMIENTO STA. FE-PASO DEL TORO	\$20.90	\$21.89	\$0.78

PEMEX BERTA ALICIA VALENCIA ESPINOSA LÁZARO CÁRDENAS MICHOACÁN por litro


Fuente: Valores estimados por la SENER con información de la CRE y el SAT. El precio al público es un promedio de los precios registrados durante el periodo de referencia. Notas: Excluye zonas fronterizas con estímulo fiscal. Incluye descuentos en TAR.

Regiones consideradas en la Política Pública de Almacenamiento Mínimo de Petrolíferos: Noroeste: Baja California, Baja California Sur, Sonora, Sinaloa y Nayarit.. Norte: Chihuahua y Durango. Noreste: Coahuila, Nuevo León, Tamaulipas y San Luis Potosí. Occidente: Zacatecas, Aguascalientes, Jalisco, Guanajuato, Michoacán y Colima.

Centro: Querétaro, Hidalgo, Tlaxcala, Puebla, Morelos, Estado de México y CDMX.

Golfo: Veracruz y Tabasco. Sur: Guerrero, Oaxaca y Chiapas.









MANGUERAS / BOMBAS INMOVILIZADAS POR NO DAR LITROS DE A LITRO

CONCEPTO
DENUNCIAS ATENDIDAS
VERIFICACIONES Y/O VISITAS DE CONSTATACIÓN
GASOLINERAS QUE SE NEGARON A SER VERIFICADAS
GASOLINERAS VERIFICADAS CON IRREGULARIDADES EN DAR LITROS DE A LITRO
GASOLINERAS VERIFICADAS Y/O VISITADAS SIN IRREGULARIDADES

TOTALES*	
350	
281	
3	
3	
117	
3	











GASOLINERAS QUE SE NEGARON A SER VERIFICADAS

Verificaciones del 3 al 9 de febrero de 2023

RAZÓN SOCIAL MUNICIPIO ENTIDAD DOMICILIO CARRETERA FEDERAL PASO DEL TORO -SERVICIOS INTEGRADOS DE SOTAVENTO, SA DE CV **ÁNGEL R. CABADA VERACRUZ SAN ANDRÉS TUXTLA KM 112** PREDIO PUERTA NEGRA 95840 CARRETERA COSTERA DEL GOLFO KM. 120 GASOLINERA DE LOS TUXTLAS, SA DE CV **SANTIAGO TUXTLA VERACRUZ BARRIO PÉNJAMO 95830 CARRETERA VALLES-TAMPICO** PETRO FUELS TAMUIN, SA DE CV TAMUÍN SAN LUIS POTOSÍ KM. 31 HIDALGO 79200











Verificaciones
POR ERROR MÁXIMO TOLERADO (EMT)
PEORES ESTACIONES DE SERVICIO EN LITROS DE A LITRO
Verificaciones del 3 al 9 de febrero de 2023

ML. FALTANTES **ML* FALTANTES** ML. SOBRANTES **RAZÓN SOCIAL** MUNICIPIO **ENTIDAD DOMICILIO** POR 20 LTS. DE POR CADA 20 LTS POR LITRO **DE COMBUSTIBLE COMBUSTIBLE** POR EMT **AV. 20 DE NOVIEMBRE 1200** EL MOYOTE, SA DE CV **DURANGO DURANGO** 204.60 1.02 0.00 **OTE GUILLERMINA 34270**





GOBIERNO DE MÉXICO





Verificaciones
POR ERROR MÁXIMO TOLERADO (EMT)

GASOLINERAS VERIFICADAS CON IRREGULARIDADES EN DAR LITROS DE A LITRO

Verificaciones del 3 al 9 de febrero de 2023

ML. FALTANTES ML. SOBRANTES **ML* FALTANTES RAZÓN SOCIAL** MUNICIPIO **ENTIDAD DOMICILIO** POR 20 LTS. DE POR CADA 20 LTS POR LITRO **DE COMBUSTIBLE** (%)** COMBUSTIBLE POR EMT **NINOS HÉROES 129 CENTRO SERVICIOS GASOLINEROS DE OCOTLÁN JALISCO** 109.84 0.55 0.00 MÉXICO, SA DE CV 47800 **CARRETERA FEDERAL 90** MEGA GASOLINERAS, **GUANAJUATO PÉNJAMO IRAPUATO - GUADALAJARA** 0.54 0.00 108.65 SA DE CV KM. 49 + 300 36900





ESTACIÓN DE SERVICIO EN ÁNGEL R. CABADA VERACRUZ, SE NIEGA A LA VISITA DE VERIFICACIÓN DE LA PROFECO

Personal de Profeco, en atención a una denuncia ciudadana, se presentó e identificó en la estación de servicio con número de permiso PL/9608/EXP/ES/2015, ubicada en el Municipio de Ángel R. Cabada, en el Estado de Veracruz.

La brigada de verificación se presentó y personal en la estación activó el paro de emergencia indicando que no había ningún administrativo para recibir la visita y no podía recibir o firmar ningún documento, por lo cual se dejó la negativa de verificación pegada en las oficinas del establecimiento.





GOBIERNO DE

MÉXICO

GASOLINERA EN SANTIAGO TUXTLA, VERACRUZ, SE NIEGA A LA VISITA DE VERIFICACIÓN DE LA PROFECO

Durante la visita de verificación realizada por personal de Profeco, en atención a una denuncia ciudadana, se presentó e identificó en la estación de servicio con número de permiso PL/9681/EXP/ES/2015, ubicada en el Municipio de Santiago Tuxtla, en el Estado de Veracruz.

Personal en la estación de servicio no prestó las facilidades y activó el paro de emergencia haciendo mención de que no se encontraba autorizado para recibir o firmar cualquier documento, por lo cual se dejó la negativa de verificación pegada en las oficinas del establecimiento.





GOBIERNO DE

MÉXICO



GASOLINERA EN TAMUIN, SAN LUIS POTOSÍ SE NIEGA A LA VISITA DE VERIFICACIÓN DE LA PROFECO

Personal de Profeco, en atención a una denuncia ciudadana, se presentó e identificó en la estación de servicio con número de permiso PL/12077/EXP/ES/2015, ubicada en el Municipio de Tamuin, San Luis Potosí.

Al llegar a la estación la persona encargada salió y notificó que iba a revisar con sus superiores para recibir la visita, después de aproximadamente 30 minutos, informó que no iba a recibir ya que no era representante legal y que no recibiría ni daría las facilidades, por lo cual solo se entregó en mano la negativa de verificación respectiva.







PRECIOS REGISTRADOS EN CAMPO

Información del 8 y 9 de febrero de 2023

PRECIOS MÁS ALTOS Y MÁS BAJOS DE GASOLINAS Y DIÉSEL

REGULAR





MÁS BARATAS






MÁS CARAS



TALPA DE ALLENDE, JALISCO



ZAPOPAN, JALISCO





PRECIOS REGISTRADOS EN CAMPO

PRECIOS MÁS ALTOS Y MÁS BAJOS DE GASOLINAS Y DIÉSEL Información del 8 y 9 de febrero de 2023

PREMIUM







MÁS BARATAS





MÁS CARAS









PRECIOS REGISTRADOS EN CAMPO







PRECIOS MÁS ALTOS Y MÁS BAJOS DE GASOLINAS Y DIÉSEL Información del 8 y 9 de febrero de 2023

DIÉSEL

MÁS BARATAS





MÁS CARAS





2023
Francisco
VILLA
EL MEVOLUCIONARIO DEL PAPELO



CONDICIONES DEL SERVICIO DE SANITARIOS EN ESTACIONES DE SERVICIO DE GASOLINA

VISITAS EN CAMPO DESDE EL 4 DE OCTUBRE DE 2019

Información al 9 de febrero de 2023







VISITAS REALIZADAS 26,099 25,157 **ESTACIONES CON SANITARIOS PÚBLICOS ESTACIONES SIN SANITARIOS PÚBLICOS**

_		_
	SANITARIOS DONDE COBRAN	16%
	SANITARIOS DE ENTRADA LIBRE	84%
	SANITARIOS LIMPIOS	94%
X	SANITARIOS SUCIOS	6%

SANITARIO LIMPIO

MATEHUALA, SAN LUIS POTOSÍ PL/9021/EXP/ES/2015

GASOLINERA OMEGA MATEHUALA I, SA DE CV FRANQUICIATARIO PEMEX



COBRAN: NO **BAÑO LIMPIO: SÍ** DAN PAPEL: SÍ DAN JABON: SÍ



COBRAN: NO BAÑO LIMPIO: NO DAN PAPEL: NO DAN JABÓN: NO



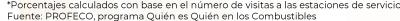


SANITARIO SUCIO

ESTACIÓN DE SERVICIOS LA RUANA, **SA DE CV** FRANQUICIATARIO PEMEX







^{*}Porcentajes calculados con base en el número de visitas a las estaciones de servicio. Fuente: PROFECO, programa Quién es Quién en los Combustibles





SENER SECRETARÍA DE ENERGÍA



PROFECO
PROCURADURÍA FEDERAL