QUIÉN ES QUIÉN EN LOS PRECIOS

GASOLINA Lunes 17 de abril, 2023

















ECONOMÍA

SECRETARÍA DE ECONOMÍA














QUIÉN ES QUIÉN **EN LOS PRECIOS DE LA GASOLINA**

Precios vigentes en el país del 3 al 9 de abril de 2023







PRECIOS PROMEDIO DIARIOS GASOLINA REGULAR, PREMIUM, DIÉSEL Y MEZCLA MEXICANA FEBRERO 2020 A ABRIL 2023, NACIONAL (PESOS/LT)







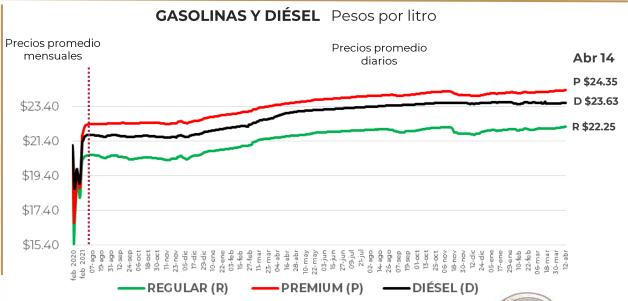












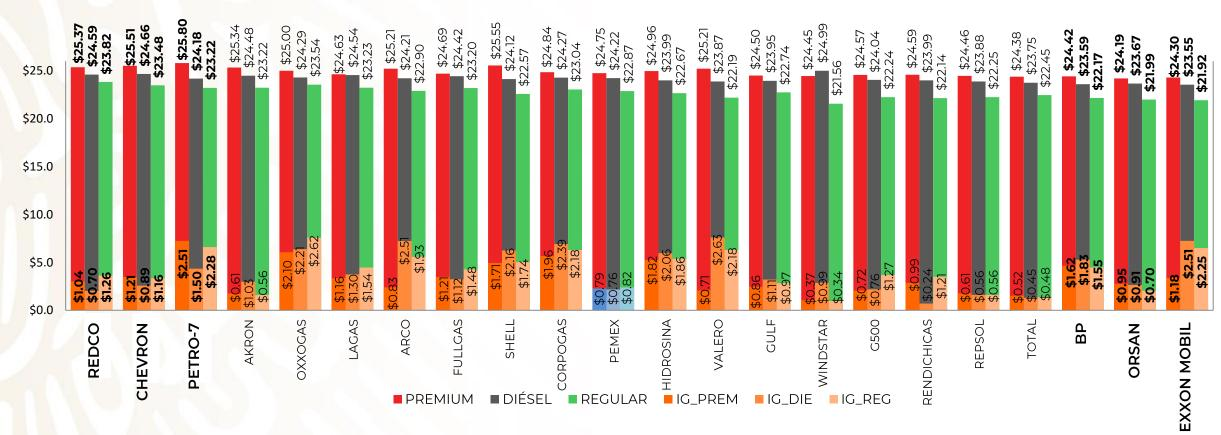
Fuente: Elaboración de Profeco con información de la CRE, precios comerciales de gasolina y diésel por estación de servicio (excluye zonas fronterizas con estímulo fiscal) y Banco de México; precio de la mezcla mexicana de petróleo (para los días donde no se publicó información se calculó el precio con base en los datos datos datos del día inmediato anterior y posterior). Los datos correspondientes al periodo del 31 de marzo al 5 de abril de 2023 se tomaron de "El Financiero Bloomberg, Commodities, Mezcla Mexicana de Petróleo" debido a que la página del Banco de México, de donde se obtiene el precio de la mezcla mexicana de petróleo crudo de exportación, no contaba con datos actualizados al 5 de abril.







PRECIOS E INDICADORES DE GANANCIAS POR MARCA GASOLINA REGULAR, PREMIUM Y DIÉSEL DEL 3 AL 9 DE ABRIL DE 2023, NACIONAL (PESOS/LT)



Fuente: Valores estimados por la SENER con información de la CRE y el SAT. Notas: Marcas más representativas; Excluye zonas fronterizas con estímulo fiscal. El indicador de ganancia de las compañías importadoras incluye el margen al mayoreo. Incluve descuentos en TAR.





MÁS ALTOS DE GASOLINA REGULAR EN LAS 8 REGIONES

Precios vigentes en el país del 3 al 9 de abril de 2023

MARCA	REGIÓN	ENTIDAD	MUNICIPIO	DOMICILIO	PRECIO TAR	PRECIO PÚBLICO PROMEDIO	INDICADOR GANANCIA
MOBIL Mobil	SURESTE	QUINTANA ROO	BENITO JUÁREZ	AVENIDA RODRIGO GÓMEZ 124 MZ. 1 LT. 2-A SMZ. 36	\$19.16	\$23.90	\$3.75
SORIANA Soriano	GOLFO	TABASCO	CENTRO	AVENIDA PERIFÉRICO CARLOS PELLICER Y AVENIDA REFORMA S/N	\$21.18	\$22.99	\$2.82
PEMEX PEMEX.	NORESTE	COAHUILA	SABINAS	CARRETERA FEDERAL 57 #410 NORTE	\$21.18	\$25.40	\$2.78
BP 🌼 bp	CENTRO	ESTADO DE MÉXICO	IXTAPALUCA	AUTOPISTA MÉXICO-PUEBLA KM 38+200	\$22.35	\$23.74	\$2.42
PEMEX PEMEX.	OCCIDENTE	JALISCO	MASCOTA	CAMINO MASCOTA A LA YERBABUENA S/N	\$22.78	\$25.05	\$1.72
G500 % G500	SUR	OAXACA	SAN PEDRO MIXTEPEC	CALLE TERCERA NORTE 401	\$21.56	\$23.90	\$1.72
CHEVRON	NOROESTE	SINALOA	CULIACÁN	BOULEVARD PEDRO INFANTE 1855	\$22.41	\$24.15	\$1.44
PEMEX PEMEX.	NORTE	DURANGO	SANTIAGO PAPASQUIARO	CARRETERA DURANGO-TOPIA S/N EN CIÉNEGA	\$22.55	\$24.49	\$1.33

Regiones consideradas en la Política Pública de Almacenamiento Mínimo de Petrolíferos: Noroeste: Baja California, Baja California Sur, Sonora, Sinaloa y Nayarit.. Norte: Chihuahua y Durango. Noreste: Coahuila, Nuevo León, Tamaulipas y San Luis Potosí. Occidente: Zacatecas, Aguascalientes, Jalisco, Guanajuato, Michoacán y Colima. Centro: Querétaro, Hidalgo, Tlaxcala, Puebla, Morelos, Estado de México y CDMX.

Golfo: Veracruz y Tabasco. Sur: Guerrero, Oaxaca y Chiapas.

Sureste: Campeche, Yucatán y Quintana Roo.





Fuente: Valores estimados por la SENER con información de la CRE y el SAT. El precio al público es un promedio de los precios registrados durante el periodo de referencia.

Notas: Excluye zonas fronterizas con estímulo fiscal. Incluye descuentos en TAR.

ESTACIONES DE SERVICIO CON INDICADORES DE GANANCIA MÁS BAJOS DE GASOLINA REGULAR EN LAS 8 REGIONES

Precios vigentes en el país del 3 al 9 de abril de 2023

MARCA	REGIÓN	ENTIDAD	MUNICIPIO	DOMICILIO	PRECIO TAR	PRECIO PÚBLICO PROMEDIO	INDICADOR GANANCIA
1	NORTE	DURANGO	GÓMEZ PALACIO	BLVD. JOSÉ REBOLLO ACOSTA 103	\$21.85	\$22.12	\$0.17
MEGASUR Megasur	SURESTE	YUCATÁN	MÉRIDA	50 X 143 #1018	\$20.99	\$21.29	\$0.19
VALERO	OCCIDENTE	JALISCO	TONALÁ	AVENIDA PATRIA NORTE 2140-A	\$19.55	\$20.84	\$1.03
MOBIL Mobil	CENTRO	PUEBLA	PUEBLA	49 PONIENTE Y 5 B SUR 518	\$19.16	\$20.47	\$1.07
SERVIFÁCIL Servifácil	SUR	CHIAPAS	TUXTLA GUTIÉRREZ	LIBRAMIENTO SUR ORIENTE 4187	\$20.84	\$20.99	\$1.16
TESORO	NOROESTE	BAJA CALIFORNIA SUR	LA PAZ	CARRETERA AL SUR KM 10.6	\$20.57	\$21.99	\$1.16
BP 🌼 bp	GOLFO	VERACRUZ	_ COATZA- COALCOS	BOULEVARD JUAN OSORIO LÓPEZ LT.S 28293031 Y 3 #424	\$20.84	\$20.84	\$1.27
SORIANA Soriana	NORESTE	TAMAULIPAS	TAMPICO	CARRETERA TAMPICO A CIUDAD MANTE 6905	\$20.84	\$20.99	\$1.37

ENERGÍA Y SERVICIOS COORDINADOS, SA DE CV **GÓMEZ PALACIO DURANGO** por litro

Fuente: Valores estimados por la SENER con información de la CRE y el SAT. El precio al público es un promedio de los precios registrados durante el periodo de referencia. Notas: Excluye zonas fronterizas con estímulo fiscal. Incluye descuentos en TAR.

Regiones consideradas en la Política Pública de Almacenamiento Mínimo de Petrolíferos: Noroeste: Baja California, Baja California Sur, Sonora, Sinaloa y Nayarit.. Norte: Chihuahua y Durango. Noreste: Coahuila, Nuevo León, Tamaulipas y San Luis Potosí. Occidente: Zacatecas, Aguascalientes, Jalisco, Guanajuato, Michoacán y Colima. Centro: Querétaro, Hidalgo, Tlaxcala, Puebla, Morelos, Estado de México y CDMX.

Golfo: Veracruz y Tabasco. Sur: Guerrero, Oaxaca y Chiapas.

Sureste: Campeche, Yucatán y Quintana Roo.





MÁS ALTOS DE GASOLINA PREMIUM EN LAS 8 REGIONES

Precios vigentes en el país del 3 al 9 de abril de 2023

MARCA		REGIÓN	ENTIDAD	MUNICIPIO	DOMICILIO	PRECIO TAR	PRECIO PÚBLICO PROMEDIO	INDICADOR GANANCIA
PETRO 7 SEVEN	PETRO TO	NORESTE	NUEVO LEÓN	APODACA	ORQUÍDEA 538	\$23.59	\$26.15	\$2.97
SHELL	Shell	CENTRO	ESTADO DE MÉXICO	NAUCALPAN	AVENIDA SAN LUIS TLATILCO 25 Y 25-A FRACCIONAMIENTO PARQUE INDUSTRIAL NAUCALPAN	\$23.96	\$27.39	\$2.90
CORPOGAS	GAS	SURESTE	QUINTANA ROO	CANCÚN	BOULEVARD KUKULCÁN KM 8 LT. 1 MZ. 45 PLAZA QUETZAL LOCAL 14 Y 15 ZONA HOTELERA	\$22.80	\$25.08	\$2.47
PEMEX	PEMEX®	GOLFO	TABASCO	HUIMAN- GUILLO	CARRETERA FED. 185 HUIMANGUILLO V. CHONTALPA ESQUINA SIN NOMBRE	\$22.65	\$25.22	\$2.08
REDPETROIL	Redpetroil.	NOROESTE	SINALOA	CULIACÁN	CARRETERA INTERNACIONAL MÉXICO-NOGALES SUR 10051	\$24.31	\$26.78	\$2.05
G500	<i>₹ G5</i> 00	SUR	OAXACA	SAN PEDRO MIXTEPEC	CALLE TERCERA NORTE 401	\$23.37	\$25.68	\$1.69
VALERO	Valero	OCCIDENTE	JALISCO	SAN PEDRO TLAQUE- PAQUE	KM 7.5 CARRETERA FED. 80 GUADALAJARA-ZAPOTLANEJO	\$24.70	\$26.39	\$1.40
PEMEX	PEMEX®	NORTE	DURANGO	PUEBLO NUEVO	CALLE NORTE Y LIRIO 25	\$24.45	\$26.00	\$1.17

PETRO 7 SEVEN PETROMAX, SA DE CV **APODACA NUEVO LEÓN** por litro

Fuente: Valores estimados por la SENER con información de la CRE y el SAT. El precio al público es un promedio de los precios registrados durante el periodo de referencia. Notas: Excluye zonas fronterizas con estímulo fiscal. Incluye descuentos en TAR.

Regiones consideradas en la Política Pública de Almacenamiento Mínimo de Petrolíferos: Noroeste: Baja California, Baja California Sur, Sonora, Sinaloa y Nayarit.. Norte: Chihuahua y Durango. Noreste: Coahuila, Nuevo León, Tamaulipas y San Luis Potosí. Occidente: Zacatecas, Aguascalientes, Jalisco, Guanajuato, Michoacán y Colima. Centro: Querétaro, Hidalgo, Tlaxcala, Puebla, Morelos, Estado de México y CDMX. Golfo: Veracruz y Tabasco.

Sur: Guerrero, Oaxaca y Chiapas. Sureste: Campeche, Yucatán y Quintana Roo.





MÁS BAJOS DE GASOLINA PREMIUM EN LAS 8 REGIONES

Precios vigentes en el país del 3 al 9 de abril de 2023

MARCA	4	REGIÓN	ENTIDAD	MUNICIPIO	DOMICILIO	PRECIO TAR	PRECIO PÚBLICO PROMEDIO	INDICADOR GANANCIA
PEMEX	PEMEX®	NORESTE	TAMAULIPAS	_ CIUDAD MADERO	GUATEMALA 1500 PONIENTE	\$22.65	\$22.90	\$0.16
PEMEX	PEMEX®	NOROESTE	BAJA CALIFORNIA SUR	LA PAZ	ABASOLO Y 5 DE FEBRERO	\$23.71	\$23.99	\$0.18
PEMEX	PEMEX®	SURESTE	YUCATÁN	UMÁN	CARRETERA MÉRIDA-CAMPECHE KM 145+500	\$22.80	\$23.14	\$0.23
MOBIL	Mobil	OCCIDENTE	GUANAJUATO	APASEO EL GRANDE	RODOLFO PIÑA SORIA 110	\$23.67	\$23.69	\$0.81
SERVIFÁCIL	Servifácil	GOLFO	VERACRUZ	COATZA- COALCOS	MIGUEL ÁNGEL DE QUEVEDO 1322	\$22.65	\$22.69	\$0.82
ВР	bp bp	CENTRO	HIDALGO	_ TULANCINGO DE BRAVO	SAN LUIS POTOSÍ ESQUINA CIRCUITO CHAPULTEPEC 2527	\$23.40	\$23.48	\$0.82
OXXO GAS	© O O O O O O O O O O O O O O O O O O O	NORTE	CHIHUAHUA	CAMARGO	AVENIDA JUÁREZ 414 ENTRE LAS CALLES COMONFORT Y ABASOLO	\$24.24	\$24.29	\$1.03
SERVIFÁCIL	Servifácil	SUR	CHIAPAS	TUXTLA GUTIÉRREZ	LIBRAMIENTO SUR ORIENTE 4187	\$22.65	\$23.30	\$1.12

PEMEX SÚPER SERVICIO ESTADIO, SA DE CV CIUDAD MADERO **TAMAULIPAS**

Fuente: Valores estimados por la SENER con información de la CRE y el SAT. El precio al público es un promedio de los precios registrados durante el periodo de referencia. Notas: Excluye zonas fronterizas con estímulo fiscal. Incluye descuentos en TAR.

Regiones consideradas en la Política Pública de Almacenamiento Mínimo de Petrolíferos: Noroeste: Baja California, Baja California Sur, Sonora, Sinaloa y Nayarit.. Norte: Chihuahua y Durango. Noreste: Coahuila, Nuevo León, Tamaulipas y San Luis Potosí. Occidente: Zacatecas, Aguascalientes, Jalisco, Guanajuato, Michoacán y Colima. Centro: Querétaro, Hidalgo, Tlaxcala, Puebla, Morelos, Estado de México y CDMX.

Golfo: Veracruz y Tabasco.

Sur: Guerrero, Oaxaca y Chiapas.

Sureste: Campeche, Yucatán y Quintana Roo.



MÁS ALTOS DE DIÉSEL EN LAS 8 REGIONES

Precios vigentes en el país del 3 al 9 de abril de 2023

MARC	CA	REGIÓN	ENTIDAD	MUNICIPIO	DOMICILIO	PRECIO TAR	PRECIO PÚBLICO PROMEDIO	INDICADOR GANANCIA
LAGAS	lagas	SURESTE	QUINTANA ROO	CANCÚN	AVENIDA RODRIGO GÓMEZ MZ. 9 LT. 11-2 SM 38, CANCÚN	\$22.62	\$25.02	\$3.09
ВР	bp bp	GOLFO	TABASCO	PARAÍSO	BOULEVARD MANUEL ANTONIO ROMERO ZURITA 600 ESQUINA CALLE ALAMO	\$22.73	\$24.69	\$3.04
PEMEX	PEMEX:	CENTRO	ESTADO DE MÉXICO	IXTAPALUCA	KM 42+500 CARRETERA FEDERAL MÉXICO-PUEBLA	\$23.05	\$24.79	\$2.62
PEMEX	PEMEX®	SUR	GUERRERO	CHILPAN- CINGO DE LOS BRAVO	BOULEVARD VICENTE GUERRERO 49	\$23.54	\$25.70	\$1.68
CHEVRON	Chevron	NOROESTE	SONORA	HERMOSILLO	AVENIDA REFORMA S/N	\$23.53	\$25.29	\$1.45
MOBIL	Mobil	NORTE	DURANGO	GÓMEZ PALACIO	CALLE CUATRO CIÉNEGAS S/N	\$23.41	\$24.99	\$1.30
VALERO	Valero	NORESTE	COAHUILA	SAN BUENAVE- NTURA	CARRETERA SAN BUENAVENTURA - ABASOLO KM 2 S/N	\$23.34	\$24.89	\$1.27
AKRON	AKRON.	OCCIDENTE	JALISCO	ZAPOPAN	AVENIDA PATRIA 574	\$23.62	\$24.99	\$1.12

LAGAS ESTACIÓN DE SERVICIO LA ISLA, SA DE CV CANCÚN **QUINTANA ROO**

Fuente: Valores estimados por la SENER con información de la CRE y el SAT. El precio al público es un promedio de los precios registrados durante el periodo de referencia. Notas: Excluye zonas fronterizas con estímulo fiscal. Incluye descuentos en TAR.

Noroeste: Baja California, Baja California Sur, Sonora, Sinaloa y Nayarit.. Norte: Chihuahua y Durango. Noreste: Coahuila, Nuevo León, Tamaulipas y San Luis Potosí. Occidente: Zacatecas, Aguascalientes, Jalisco, Guanajuato, Michoacán y Colima. Centro: Querétaro, Hidalgo, Tlaxcala, Puebla, Morelos, Estado de México y CDMX. Golfo: Veracruz y Tabasco. Sur: Guerrero, Oaxaca y Chiapas.

Sureste: Campeche, Yucatán y Quintana Roo.

Regiones consideradas en la Política Pública de Almacenamiento Mínimo de Petrolíferos:



MAF	RCA	REGIÓN	ENTIDAD	IDAD MUNICIPIO DOMICILIO		PRECIO TAR	PRECIO PÚBLICO PROMEDIO	INDICADOR GANANCIA
PEMEX	PEMEX	NORTE	DURANGO	DURANGO	AVENIDA FIDEL VELÁZQUEZ SÁNCHEZ 800	\$23.43	\$23.79	\$0.25
PEMEX	PEMEX:	NORESTE	NUEVO LEÓN	PESQUERÍA	CARRETERA PESQUERÍA-SANTA MARÍA, 206	\$22.83	\$23.24	\$0.27
PEMEX	PEMEX.	SUR	CHIAPAS	TUXTLA GUTIÉRREZ	LIBRAMIENTO SUR PONIENTE 3459	\$22.92	\$23.35	\$0.31
PEMEX	PEMEX.	SURESTE	YUCATÁN	UMÁN	15 81 POR 18 Y 20	\$22.62	\$23.14	\$0.39
PEMEX	PEMEX:	CENTRO	QUERÉTARO	SAN JUAN DEL RÍO	AVENIDA JUÁREZ ORIENTE 89	\$21.38	\$22.69	\$0.98
ВР	bp	GOLFO	VERACRUZ	COATZA- COALCOS	BOULEVARD JUAN OSORIO LÓPEZ LT.S 28293031 Y 3 424	\$22.39	\$22.79	\$1.79
VALERO	Valero	OCCIDENTE	AGUASCA- LIENTES	AGUASCA- LIENTES	AVENIDA AGUASCALIENTE ORIENTE 1551	\$20.71	\$23.19	\$2.08
TESORO	TESORO	NOROESTE	BAJA CALIFORNIA SUR	LA PAZ	CARRETERA AL SUR KM 10.6	\$21.20	\$23.69	\$2.08

PEMEX SERVICIOS EL PITAYO, SA DE CV **DURANGO DURANGO**

Fuente: Valores estimados por la SENER con información de la CRE y el SAT. El precio al público es un promedio de los precios registrados durante el periodo de referencia. Notas: Excluye zonas fronterizas con estímulo fiscal. Incluye descuentos en TAR. Regiones consideradas en la Política Pública de Almacenamiento Mínimo de Petrolíferos: Noroeste: Baja California, Baja California Sur, Sonora, Sinaloa y Nayarit... Norte: Chihuahua y Durango. Noreste: Coahuila, Nuevo León, Tamaulipas y San Luis Potosí. Occidente: Zacatecas, Aguascalientes, Jalisco, Guanajuato, Michoacán y Colima. Centro: Querétaro, Hidalgo, Tlaxcala, Puebla, Morelos, Estado de México y CDMX. Golfo: Veracruz y Tabasco. Sur: Guerrero, Oaxaca y Chiapas.

Sur: Guerrero, Oaxaca y Chiapas. Sureste: Campeche, Yucatán y Quintana Roo.









Verificaciones del 7 al 13 de abril de 2023

CONCEPTO

DENUNCIAS ATENDIDAS

VERIFICACIONES Y/O VISITAS DE CONSTATACIÓN

GASOLINERAS QUE SE NEGARON A SER VERIFICADAS

GASOLINERAS VERIFICADAS CON IRREGULARIDADES EN DAR LITROS DE A LITRO

GASOLINERAS VERIFICADAS Y/O VISITADAS SIN IRREGULARIDADES

MANGUERAS / BOMBAS INMOVILIZADAS POR NO DAR LITROS DE A LITRO

TOTALES*

152

271

3

111












RAZÓN SOCIAL	MUNICIPIO	ENTIDAD	DOMICILIO
ENERGIA, COMBUSTIBLE Y LUBRICANTE, S DE RL DE CV	QUERÉTARO	QUERÉTARO	CARRETERA MONTE NEGRO-PINTO 5301 SANTA ROSA JAUREGUI 76220
JORGE LUIS MONTOYA RENDON	JALPAN DE SERRA	QUERÉTARO	CARRETERA JALPAN-RÍO VERDE KM JALPAN DE SERRA 76340
SERVICIOS LAS MISIONES, SA DE CV	PINAL DE AMOLES	QUERÉTARO	CARRETERA FEDERAL SAN JUAN DEL RÍO-XILITLA KM 139 76300











PEORES ESTACIONES DE SERVICIO EN LITROS DE A LITRO

RAZÓN SOCIAL	MUNICIPIO	ENTIDAD	DOMICILIO	MANGUERAS / BOMBAS INMOVILIZADAS POR EMT	ML* FALTANTES POR CADA 20 LTS. DE COMBUSTIBLE	ML. FALTANTES POR LITRO (%)**	ML. SOBRANTES POR 20 LTS. DE COMBUSTIBLE
_ GASOLINERAS CORI, SA DE CV	_ CULIACÁN	SINALOA	CALZADA HEROICO COLEGIO MILITAR 476 SUR BENITO JUÁREZ 80210	1	1,086.06	5.43	0.00
SERVICIOS ENERGÉTICOS ESLI, SA DE CV	_ JESÚS MARÍA	JALISCO	AV. JESÚS MARÍA 213 LOS LADRILLOS 47950	2	855.27	4.28	0.00











Verificaciones
POR ERROR MÁXIMO TOLERADO (EMT)

GASOLINERAS VERIFICADAS CON IRREGULARIDADES EN DAR LITROS DE A LITRO

Verificaciones del 7 al 13 de abril de 2023

ML* FALTANTES ML. FALTANTES ML. SOBRANTES **RAZÓN SOCIAL** MUNICIPIO **ENTIDAD** POR 20 LTS. DE **DOMICILIO** POR CADA 20 LTS POR LITRO **DE COMBUSTIBLE COMBUSTIBLE** POR EMT SERVICIO PONCE-MEDINA, LÁZARO CÁRDENAS 5 CENTRO **EL ARENAL JALISCO** 148.45 0.74 0.00 SA DE CV 45350









NIEGAN VISITA DE VERIFICACIÓN EN GASOLINERA DE QUERÉTARO

Con el objetivo de realizar una visita de verificación para la atención de denuncia ciudadana, personal de Profeco se presentó en el domicilio de la gasolinera con número de permiso PL/4544/EXP/ES/2015 ubicada en Pinal de Amoles, Querétaro.

Al llegar a la estación, el personal se presentó e identificó con los trabajadores de la estación de servicio solicitando se recibiera la visita.

Los trabajadores indicaron que el encargado había salido y que no tenía información acerca de la hora en que pudiera regresar, por lo que no había una persona que pudiera recibir la verificación. Debido a lo anterior, se colocó el acta de negativa en el exterior de las oficinas administrativas de la estación de servicio.










GASOLINERA EN EL ESTADO DE QUERÉTARO, NO ATIENDE VISITA DE LA PROFECO

Personal de Profeco acudió a la gasolinera con número de permiso PL/6665/EXP/ES/2015, ubicada en Jalpan de Serra, Querétaro para la atención y deshago de una denuncia ciudadana.

El personal esperó varios minutos para que los trabajadores del establecimiento recibieran la visita, y estos argumentaron que en domingo el personal administrativo no se presentaba y ellos no tenían autorizado recibir al visita.

Las labores de verificación no pudieron llevarse a cabo por lo que se dejó la orden de negativa de verificación pegada en las oficinas administrativas.






GASOLINERA EN LA CIUDAD DE QUERÉTARO SE NIEGA A LA VISITA DE VERIFICACIÓN DE LA PROFECO

Personal de Profeco, en atención a denuncia ciudadana, se presentó en la estación de servicio con número de permiso PL/22147/EXP/ES/2019, ubicada en el Municipio de Querétaro, Querétaro.

El personal de la Profeco se presentó, identificó y explicó el motivo de la visita. Los trabajadores de la estación no prestaron las facilidades para la realización de la visita, indicando que no se tenía conocimiento de las actividades a realizar y ningún encargado se presentó a recibir la visita, por lo cual, se dejó la negativa de verificación pegada en la estación.







CONDICIONES DEL SERVICIO DE SANITARIOS EN ESTACIONES DE SERVICIO DE GASOLINA

VISITAS EN CAMPO DESDE EL 4 DE OCTUBRE DE 2019

Información al 13 de abril de 2023







VISITAS REALIZADAS 27,411 ESTACIONES CON SANITARIOS PÚBLICOS ESTACIONES SIN SANITARIOS PÚBLICOS 994

	SANITARIOS DONDE COBRAN	16%
	SANITARIOS DE ENTRADA LIBRE	84%
	SANITARIOS LIMPIOS	94%
X	SANITARIOS SUCIOS	6%

*Porcentajes calculados con base en el número de visitas a las estaciones de servicio. Fuente: PROFECO, programa Quién es Quién en los Combustibles

SANITARIO LIMPIO

DURANGO, DURANGO PL/1016/EXP/ES/2015 ENERGÍA Y SERVICIOS COORDINADOS, SA DE CV



COBRAN: NO BAÑO LIMPIO: SÍ DAN PAPEL: SÍ DAN JABON: SÍ



COBRAN: NO BAÑO LIMPIO: NO DAN PAPEL: SÍ DAN JABÓN: SÍ

SANITARIO SUCIO

PARAÍSO, TABASCO
PL/6842/EXP/ES/2015
AUTOSERVICIO CONSORCIO
MARIN, SA DE CV
FRANQUICIATARIO PEMEX











SENER SECRETARÍA DE ENERGÍA



PROFECO
PROCURADURÍA FEDERAL