QUIÉN ES QUIÉN EN LOS PRECIOS

GASOLINA Lunes 8 de mayo, 2023































QUIÉN ES QUIÉN **EN LOS PRECIOS DE LA GASOLINA**

Precios vigentes en el país del 24 al 30 de abril de 2023







PRECIOS PROMEDIO DIARIOS GASOLINA REGULAR, PREMIUM, DIÉSEL Y MEZCLA MEXICANA FEBRERO 2020 A MAYO 2023, NACIONAL (PESOS/LT)







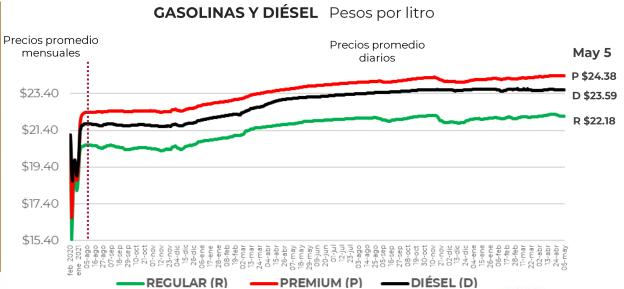












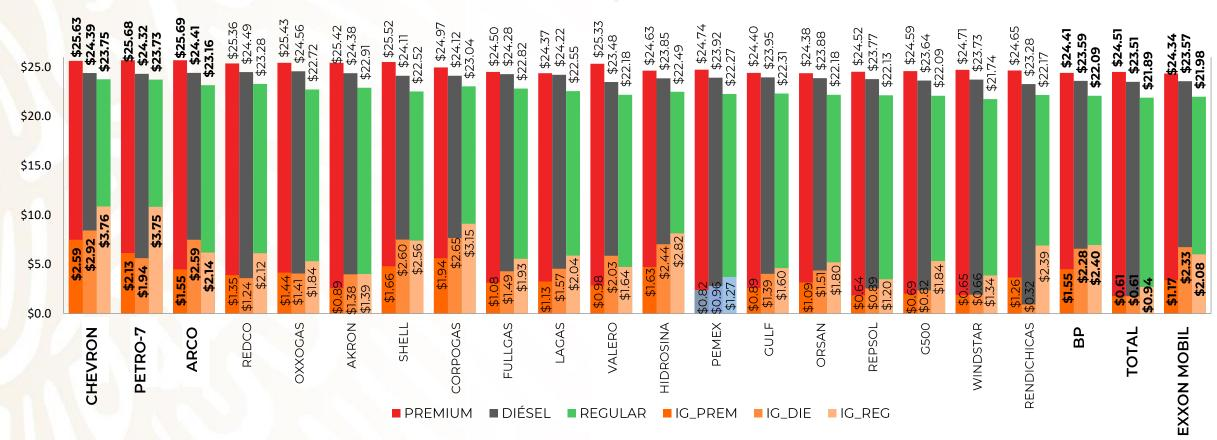
Fuente: Elaboración de Profeco con información de la CRE, precios comerciales de gasolina y diésel por estación de servicio (excluye zonas fronterizas con estímulo fiscal) y Banco de México; precio de la mezcla mexicana de petróleo (para los días donde no se publicó información se calculó el precio con base en los datos del día inmediato anterior y posterior).



SENER



PRECIOS E INDICADORES DE GANANCIAS POR MARCA GASOLINA REGULAR, PREMIUM Y DIÉSEL DEL 24 AL 30 DE ABRIL DE 2023, NACIONAL (PESOS/LT)



Fuente: Valores estimados por la SENER con información de la CRE y el SAT. Notas: Marcas más representativas; Excluye zonas fronterizas con estímulo fiscal. El indicador de ganancia de las compañías importadoras incluye el margen al mayoreo. Incluve descuentos en TAR.



MÁS ALTOS DE GASOLINA REGULAR EN LAS 8 REGIONES

Precios vigentes en el país del 24 al 30 de abril de 2023

MARCA		REGIÓN	ENTIDAD	MUNICIPIO	DOMICILIO	PRECIO TAR	PRECIO PÚBLICO PROMEDIO	INDICADOR GANANCIA
PETRO 7 SEVEN	PETRO TO	NORESTE	NUEVO LEÓN	GUADALUPE	AUTOPISTA MONTERREY-CADEREYTA KM 10 NÚM. 1310	\$20.71	\$24.89	\$4.85
CORPOGAS	GAS	SURESTE	QUINTANA ROO	SOLIDARIDAD	AVENIDA CONSTITUYENTES MZ. 119 LT. 1 FRACCIÓN 2 EJIDO II	\$19.98	\$24.35	\$4.54
G500	<i>₹ G5</i> 00	GOLFO	TABASCO	HUIMAN- GUILLO	CARRETERA HUIMANGUILLO-RAUDALES KM 25.5	\$20.10	\$23.89	\$4.40
ВР	bp bp	OCCIDENTE	JALISCO	_ IXTLAHUACÁN DEL RÍO	CARRETERA GUADALAJARA-SALTILLO KM 47.5	\$21.54	\$24.39	\$3.69
ARCO	ARCO 💠	NOROESTE	SONORA	MAGDALENA	NIÑOS HÉROES 314	\$20.59	\$23.99	\$2.87
PEMEX	PEMEX:	SUR	GUERRERO	CHILPAN- CINGO	HERMENEGILDO GALEANA 50	\$20.93	\$24.45	\$2.86
PEMEX	PEMEX:	CENTRO	MÉXICO	CHALCO	AUTOPISTA MÉXICO-PUEBLA KM35+200	\$21.11	\$24.15	\$2.52
PEMEX	PEMEX:	NORTE	DURANGO	EL ORO	TERRENO URBANO 2 MZ. 130 ZONA 2	\$21.68	\$24.80	\$2.38

Regiones consideradas en la Política Pública de Almacenamiento Mínimo de Petrolíferos: Noroeste: Baja California, Baja California Sur, Sonora, Sinaloa y Nayarit.. Norte: Chihuahua y Durango.
Noreste: Coahuila, Nuevo León, Tamaulipas y San Luis Potosí.
Occidente: Zacatecas, Aguascalientes, Jalisco, Guanajuato, Michoacán y Colima.
Centro: Querétaro, Hidalgo, Tlaxcala, Puebla, Morelos, Estado de México y CDMX.

Golfo: Veracruz y Tabasco. Sur: Guerrero, Oaxaca y Chiapas.

Sureste: Campeche, Yucatán y Quintana Roo.





Fuente: Valores estimados por la SENER con información de la CRE y el SAT. El precio al público es un promedio de los precios registrados durante el periodo de referencia.

Notas: Excluye zonas fronterizas con estímulo fiscal. Incluye descuentos en TAR.



MÁS BAJOS DE GASOLINA REGULAR EN LAS 8 REGIONES

Precios vigentes en el país del 24 al 30 de abril de 2023

MARC	CA	REGIÓN	ENTIDAD	MUNICIPIO	DOMICILIO	PRECIO TAR	PRECIO PÚBLICO PROMEDIO	INDICADOR GANANCIA
G500	₹ G 500	GOLFO	VERACRUZ	MEDELLÍN DE BRAVO	CARRETERA A JAMAPA ESQUINA LIBRAMIENTO STA. FE-PASO DEL TORO	\$19.82	\$20.09	\$0.16
PEMEX	PEMEX®	NOROESTE	BAJA CALIFORNIA SUR	LA PAZ	ABASOLO Y 5 DE FEBRERO	\$20.41	\$20.74	\$0.22
BRISTOIL	& Bristoil	OCCIDENTE	JALISCO	GUADALA- JARA	AVENIDA REVOLUCIÓN 1285	\$19.39	\$19.98	\$0.45
PEMEX	PEMEX.	SURESTE	YUCATÁN	TEMAX	CALLE 33	\$19.92	\$20.66	\$0.45
PEMEX	PEMEX.	SUR	GUERRERO	LA UNIÓN DE ISIDORO MONTES DE OCA	CARRETERA FEDERAL ZIHUATANEJO - LÁZARO CÁRDENAS KM 95.3	\$20.36	\$21.06	\$0.55
MOBIL	Mobil	NORESTE	COAHUILA	MONCLOVA	DE LA FUENTE ORIENTE 108	\$19.47	\$20.44	\$0.78
VALERO	Valero	CENTRO	PUEBLA	ATLIXCO	BOULEVARD ATLIXCO 2808	\$20.42	\$20.45	\$1.22
USFUEL	US Fuel	NORTE	CHIHUAHUA	CHIHUAHUA	SILVESTRE TERRAZAS 8401	\$20.93	\$21.12	\$1.40

G500 GASOLINERÍA MEDELLÍN, SA DE CV MEDELLÍN **DE BRAVO VERACRUZ** por litro

Fuente: Valores estimados por la SENER con información de la CRE y el SAT. El precio al público es un promedio de los precios registrados durante el periodo de referencia. Notas: Excluye zonas fronterizas con estímulo fiscal. Incluye descuentos en TAR.

Regiones consideradas en la Política Pública de Almacenamiento Mínimo de Petrolíferos: Noroeste: Baja California, Baja California Sur, Sonora, Sinaloa y Nayarit.. Norte: Chihuahua y Durango. Noreste: Coahuila, Nuevo León, Tamaulipas y San Luis Potosí. Occidente: Zacatecas, Aguascalientes, Jalisco, Guanajuato, Michoacán y Colima. Centro: Querétaro, Hidalgo, Tlaxcala, Puebla, Morelos, Estado de México y CDMX.

Golfo: Veracruz y Tabasco.

Sur: Guerrero, Oaxaca y Chiapas.







MÁS ALTOS DE GASOLINA PREMIUM EN LAS 8 REGIONES

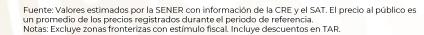
Precios vigentes en el país del 24 al 30 de abril de 2023

MARCA	REGIÓN	ENTIDAD	MUNICIPIO	DOMICILIO	PRECIO TAR	PRECIO PÚBLICO PROMEDIO	INDICADOR GANANCIA
OXXO GAS	NORESTE	NUEVO LEÓN	MONTERREY	AVENIDA ALFONSO REYES 209	\$23.92	\$26.19	\$3.07
SHELL	OCCIDENTE	GUANAJUATO	IRAPUATO	AVENIDA MARIANO J. GARCÍA 896	\$23.87	\$25.99	\$2.33
PEMEX PEMEX.	NOROESTE	SONORA	SANTA ANA	CARRETERA 15 KM 2464+500	\$23.71	\$26.29	\$1.97
PEMEX PEMEX.	SURESTE	QUINTANA ROO	COZUMEL	AVENIDA PEDRO JOAQUÍN COLDWELL 2 ENTRE AVENIDA JUÁREZ Y CALLE 1 SUR	\$22.85	\$25.35	\$1.81
PETRO 7 SEVEN	NORTE	СНІНИАНИА	СНІНИАНИА	LATERAL PERIFÉRICO DE LA JUVENTUD ESQUINA CON HACIENDA DE LOS MORALES 2004	\$24.32	\$25.49	\$1.79
G500 % G500	GOLFO	TABASCO	HUIMAN- GUILLO	AVENIDA MIGUEL HIDALGO 318	\$23.25	\$25.49	\$1.79
G500 % G500	SUR	OAXACA	SAN PEDRO MIXTEPEC	PESCADORES ESQUINA CARRETERA OAXACA 2 PONIENTE	\$23.42	\$25.82	\$1.77
PEMEX PEMEX.	CENTRO	MÉXICO	IXTAPALUCA	AUTOPISTA MÉXICO-PUEBLA KM36+750	\$24.02	\$26.10	\$1.67

Regiones consideradas en la Política Pública de Almacenamiento Mínimo de Petrolíferos: Noroeste: Baja California, Baja California Sur, Sonora, Sinaloa y Nayarit.. Norte: Chihuahua y Durango. Noreste: Coahuila, Nuevo León, Tamaulipas y San Luis Potosí. Occidente: Zacatecas, Aguascalientes, Jalisco, Guanajuato, Michoacán y Colima. Centro: Querétaro, Hidalgo, Tlaxcala, Puebla, Morelos, Estado de México y CDMX. Golfo: Veracruz y Tabasco. Sur: Guerrero, Oaxaca y Chiapas.

Sureste: Campeche, Yucatán y Quintana Roo.







OXXO GAS GASOLINERA OMEGA MATEHUALA I, SA DE CV

> **MONTERREY NUEVO LEÓN**

\$26.19 por litro





MÁS BAJOS DE GASOLINA PREMIUM EN LAS 8 REGIONES

Precios vigentes en el país del 24 al 30 de abril de 2023

MARCA	4	REGIÓN	ENTIDAD	MUNICIPIO	DOMICILIO	PRECIO TAR	PRECIO PÚBLICO PROMEDIO	INDICADOR GANANCIA
PEMEX	PEMEX®	OCCIDENTE	MICHOACÁN	LÁZARO CÁRDENAS	JOSÉ MARÍA MORELOS 34	\$23.34	\$23.60	\$0.16
PEMEX	PEMEX®	SUR	GUERRERO	LA UNIÓN DE ISIDORO MONTES DE OCA	CARRETERA FEDERAL ZIHUATANEJO - LÁZARO CÁRDENAS KM 95.3	\$23.34	\$23.60	\$0.16
PEMEX	PEMEX:	SURESTE	YUCATÁN	MÉRIDA	CARRETERA MÉRIDA-PROGRESO KM 12+500	\$22.79	\$23.20	\$0.29
INDIAN GAS STATION		NOROESTE	SINALOA	- MAZATLÁN	AVENIDA MANUEL J. CLOUTHIER 4321	\$23.34	\$23.88	\$0.41
MOBIL	Mobil	CENTRO	PUEBLA	GENERAL FELIPE ÁNGELES	CARRETERA FED. MÉXICO-VERACRUZ KM 17+600	\$23.49	\$23.50	\$0.72
USFUEL	US Fuel	NORTE	СНІНИАНИА	СНІНИАНИА	BOULEVARD JUAN PABLO II NÚM. 9910	\$24.32	\$24.49	\$0.93
SORIANA GAS	Soriana	NORESTE	TAMAULIPAS	ТАМРІСО	CARRETERA TAMPICO A CIUDAD MANTE 6905	\$22.70	\$22.99	\$1.03
ВР	bp	GOLFO	VERACRUZ	VERACRUZ	AVENIDA EJE 1 PONIENTE FUSIÓN FRACCIONAMIENTO D7 D8 D9 D10 MZ. 2 1252	\$22.70	\$22.79	\$1.23

PEMEX **BERTA ALICIA VALENCIA ESPINOSA** LÁZARO CÁRDENAS **MICHOACÁN** \$23.60 por litro

Fuente: Valores estimados por la SENER con información de la CRE y el SAT. El precio al público es un promedio de los precios registrados durante el periodo de referencia. Notas: Excluye zonas fronterizas con estímulo fiscal. Incluye descuentos en TAR.

Regiones consideradas en la Política Pública de Almacenamiento Mínimo de Petrolíferos: Noroeste: Baja California, Baja California Sur, Sonora, Sinaloa y Nayarit.. Norte: Chihuahua y Durango.

Noreste: Coahuila, Nuevo León, Tamaulipas y San Luis Potosí.

Occidente: Zacatecas, Aguascalientes, Jalisco, Guanajuato, Michoacán y Colima.

Centro: Querétaro, Hidalgo, Tlaxcala, Puebla, Morelos, Estado de México y CDMX.

Golfo: Veracruz y Tabasco.

Sur: Guerrero, Oaxaca y Chiapas.





MÁS ALTOS DE DIÉSEL EN LAS 8 REGIONES

Precios vigentes en el país del 24 al 30 de abril de 2023

MAR	CCA	REGIÓN	ENTIDAD	MUNICIPIO	DOMICILIO	PRECIO TAR	PRECIO PÚBLICO PROMEDIO	INDICADOR GANANCIA
SHELL	Shell	OCCIDENTE	GUANAJUATO	LEÓN	BOULEVARD FRANCISCO VILLA SUR 713	\$20.81	\$24.99	\$3.54
ВР	bp bp	GOLFO	TABASCO	PARAÍSO	BOULEVARD MANUEL ANTONIO ROMERO ZURITA 600 ESQUINA CALLE ALAMO	\$22.25	\$24.69	\$3.45
ARCO	ARCO 🔷	NOROESTE	SONORA	HERMOSILLO	CARRETERA A LA COLORADA KM 3.5 ESQUINA PLANETARIO	\$21.31	\$25.19	\$3.29
PEMEX	PEMEX.	SURESTE	QUINTANA ROO	COZUMEL	CARRETERA COSTERA SUR KM 4.230	\$22.12	\$25.25	\$2.36
PEMEX	PEMEX.	NORESTE	SAN LUIS POTOSÍ	MATEHUALA	LIBRAMIENTO MATEHUALA KM 187+436 LADO DERECHO	\$22.81	\$25.39	\$2.17
MOBIL	Mobil	NORTE	DURANGO	GÓMEZ PALACIO	BOULEVARD DIVISIÓN DEL NORTE 2299	\$22.53	\$24.99	\$2.06
PEMEX	PEMEX:	CENTRO	- MÉXICO	- TENANCINGO	AVENIDA ADOLFO LÓPEZ MATEOS ESQUINA CALLE MATAMOROS S/N	\$22.75	\$24.99	\$1.79
G500	<i>₹ G5</i> 00	SUR	OAXACA	SANTIAGO JAMILTEPEC	KM 30.200 CARRETERA PINOTEPA NACIONAL-JAMILTEPEC 710	\$22.55	\$24.81	\$1.61

SHELL **MEGA GASOLINERAS,** SA DE CV LEÓN **GUANAJUATO** por litro

Fuente: Valores estimados por la SENER con información de la CRE y el SAT. El precio al público es un promedio de los precios registrados durante el periodo de referencia.

Notas: Excluye zonas fronterizas con estímulo fiscal. Incluye descuentos en TAR.

Regiones consideradas en la Política Pública de Almacenamiento Mínimo de Petrolíferos: Noroeste: Baja California, Baja California Sur, Sonora, Sinaloa y Nayarit.. Norte: Chihuahua y Durango.

Noreste: Coahuila, Nuevo León, Tamaulipas y San Luis Potosí.
Occidente: Zacatecas, Aguascalientes, Jalisco, Guanajuato, Michoacán y Colima.
Centro: Querétaro, Hidalgo, Tlaxcala, Puebla, Morelos, Estado de México y CDMX.
Golfo: Veracruz y Tabasco.

Sur: Guerrero, Oaxaca y Chiapas.



ESTACIONES DE SERVICIO CON INDICADORES DE GANANCIA MÁS BAJOS DE DIÉSEL EN LAS 8 REGIONES Drocios vigontos en el país del 24 al 70 de abril e

Precios vigentes en el país del 24 al 30 de abril de 2023

MARCA		REGIÓN	ENTIDAD	MUNICIPIO	DOMICILIO	PRECIO TAR	PRECIO PÚBLICO PROMEDIO	INDICADOR GANANCIA
PEMEX	PEMEX®	NOROESTE	BAJA CALIFORNIA SUR	LA PAZ	ABASOLO Y 5 DE FEBRERO	\$22.59	\$22.85	\$0.16
PEMEX	PEMEX®	OCCIDENTE	MICHOACÁN	LÁZARO CÁRDENAS	CARRETERA ESTATAL LIBRAMIENTO LAS GUACAMAYAS-ZIHUATANEJO KM 2 300	\$22.57	\$22.86	\$0.19
REDPETROIL R	edpetroil.	NORTE	DURANGO	RODEO	CARRETERA PANAMERICANA KM 158+800	\$22.53	\$23.13	\$0.27
PEMEX	PEMEX®	SURESTE	YUCATÁN	MÉRIDA	CALLE 34 NÚM. 446	\$22.12	\$22.70	\$0.44
PEMEX	PEMEX®	SUR	CHIAPAS	LA CONCORDIA	KM 0+500 CARRETERA INDEPENDENCIA- ÁNGEL ALBINO CORZO	\$22.37	\$23.13	\$0.46
VALERO	Valero	CENTRO	PUEBLA	ATLIXCO	CARRETERA PUEBLA-ATLIXCO KM 26 + 150 LOC. TIZAYUCA	\$21.02	\$21.89	\$0.62
MOBIL	Mobil	- NORESTE	– NUEVO LEÓN	CADEREYTA JIMÉNEZ	CARRETERA CADEREYTA-ALLENDE KM 5.0	\$20.66	\$21.99	\$1.08
ВР	bp bp	GOLFO	VERACRUZ	VERACRUZ	J.B. LOBOS 2005 MZ. 53	\$21.96	\$21.99	\$1.47

PEMEX GASOLINERA POLANCO, SA DE CV LA PAZ **BAJA CALIFORNIA** SUR por litro



Fuente: Valores estimados por la SENER con información de la CRE y el SAT. El precio al público es un promedio de los precios registrados durante el periodo de referencia.

Notas: Excluye zonas fronterizas con estímulo fiscal. Incluye descuentos en TAR.

Regiones consideradas en la Política Pública de Almacenamiento Mínimo de Petrolíferos: Noroeste: Baja California, Baja California Sur, Sonora, Sinaloa y Nayarit... Norte: Chihuahua y Durango.
Noreste: Coahuila, Nuevo León, Tamaulipas y San Luis Potosí.
Occidente: Zacatecas, Aguascalientes, Jalisco, Guanajuato, Michoacán y Colima.
Centro: Querétaro, Hidalqo, Tlaxcala, Puebla, Morelos, Estado de México y CDMX.

Centro: Querétaro, Hidalgo, Haxcala, Puebla, Morelos, Estado de México y CDM Golfo: Veracruz y Tabasco.

Golfo: Veracruz y Tabasco. Sur: Guerrero, Oaxaca y Chiapas.

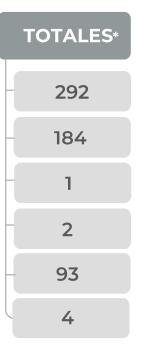








CONCEPTO
DENUNCIAS ATENDIDAS
VERIFICACIONES Y/O VISITAS DE CONSTATACIÓN
GASOLINERAS QUE SE NEGARON A SER VERIFICADAS
GASOLINERAS VERIFICADAS CON IRREGULARIDADES EN DAR LITROS DE A LITRO
GASOLINERAS VERIFICADAS Y/O VISITADAS SIN IRREGULARIDADES
MANGUERAS / BOMBAS INMOVILIZADAS POR NO DAR LITROS DE A LITRO













GASOLINERAS QUE SE NEGARON A SER VERIFICADAS Verificaciones 28 de abril al 4 de mayo de 2023

RAZÓN SOCIAL MUNICIPIO ENTIDAD DOMICILIO KM 0+200 CARRETERA SERVICIO HUAJUMBARO, SA DE CV **HIDALGO** MICHOACÁN **HUAJÚMBARO- ZINAPÉCUARO 61220**











Verificaciones
POR ERROR MÁXIMO TOLERADO (EMT)
PEORES ESTACIONES DE SERVICIO EN LITROS DE A LITRO
Verificaciones 28 de abril al 4 de mayo de 2023

ML. SOBRANTES **ML* FALTANTES** ML. FALTANTES **RAZÓN SOCIAL** MUNICIPIO **ENTIDAD DOMICILIO** POR 20 LTS. DE POR CADA 20 LTS POR LITRO DE COMBUSTIBLE **COMBUSTIBLE** POR EMT ÁLVARO OBREGÓN 1465 **GUADALA-**SERVICIO LOVEGO, SA DE CV **JALISCO** 689.72 3.45 3 0.00 **MEDRANO 44730** JARA











Verificaciones
POR ERROR MÁXIMO TOLERADO (EMT)

GASOLINERAS VERIFICADAS CON IRREGULARIDADES EN DAR LITROS DE A LITRO

Verificaciones 28 de abril al 4 de mayo de 2023

ML. FALTANTES **ML* FALTANTES** ML. SOBRANTES **RAZÓN SOCIAL** MUNICIPIO **ENTIDAD DOMICILIO** POR 20 LTS. DE POR CADA 20 LTS POR LITRO DE COMBUSTIBLE COMBUSTIBLE POR EMT CARRETERA FEDERAL TEZIUTLÁN-SERVICIO LA BARDA BLANCA, MARTÍNEZ **VERACRUZ** 126.20 0.63 0.00 NAUTLA KM 63+305 LADO **DE LA TORRE** SA DE CV **IZQUIERDO EL PROGRESO 93600**







GASOLINERA EN EL ESTADO DE MICHOACÁN NO ATIENDE VISITA DE LA PROFECO

Derivado de la vista de verificación para el desahogo y atención de una denuncia ciudadana, personal de Profeco acudió a la estación de servicio con número de permiso PL/5950/EXP/ES/2015, localizada en el municipio de Hidalgo, Michoacán.

El personal de la Profeco se presentó e identificó en las oficinas de la estación de servicio. Los trabajadores de la estación indicaron que no se encontraba quien pudiera recibir la orden de verificación por lo que al no atender la visita. En consecuencia, se dejó el documento de la negativa pegado en sus oficinas, para los trámites respectivos.







CONDICIONES DEL SERVICIO DE SANITARIOS EN **ESTACIONES DE SERVICIO DE GASOLINA**

VISITAS EN CAMPO DESDE EL 4 DE OCTUBRE DE 2019

Información al 4 de mayo de 2023

16%

84%

94%





SANITARIO SUCIO

CHIHUAHUA, CHIHUAHUA

PL/6557/EXP/ES/2015

SERVICIO EXPRESS, SA DE CV

BP



LEPACABA, SA DE CV FRANQUICIATARIO PEMEX

PEMEX ES 08059 tecnología DIEC Premium Diesel

COBRAN: NO **BAÑO LIMPIO: SÍ** DAN PAPEL: SÍ DAN JABON: SÍ



COBRAN: NO **BAÑO LIMPIO: NO** DAN PAPEL: SÍ DAN JABÓN: SÍ



PL/6557/EXP/ES/2015



VISITAS REALIZADAS 27,882 26,870 **ESTACIONES CON SANITARIOS PÚBLICOS**

1012 **ESTACIONES SIN SANITARIOS PÚBLICOS**

SANITARIOS DONDE COBRAN

SANITARIOS DE ENTRADA LIBRE

SANITARIOS LIMPIOS

SANITARIOS SUCIOS 6%

*Porcentajes calculados con base en el número de visitas a las estaciones de servicio. Fuente: PROFECO, programa Quién es Quién en los Combustibles

SANITARIO LIMPIO

ALTAMIRA, TAMAULIPAS PL/4264/EXP/ES/2015 **SERVICIO DE GASOLINERIA**







SENER SECRETARÍA DE ENERGÍA



PROFECO
PROCURADURÍA FEDERAL