QUIÉN ES QUIÉN EN LOS PRECIOS

GASOLINA Lunes 19 de junio, 2023































QUIÉN ES QUIÉN **EN LOS PRECIOS DE LA GASOLINA**

Precios vigentes en el país del 5 al 11 de junio de 2023







PRECIOS PROMEDIO DIARIOS GASOLINA REGULAR, PREMIUM, DIÉSEL Y MEZCLA MEXICANA FEBRERO 2020 A JUNIO 2023, NACIONAL (PESOS/LT)







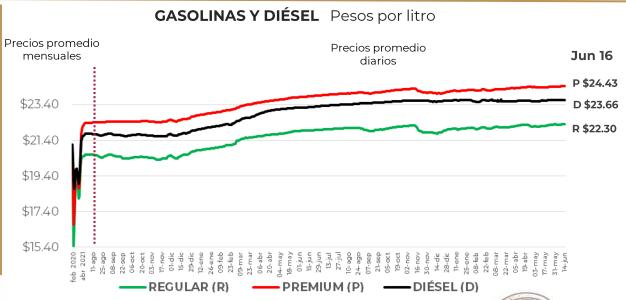










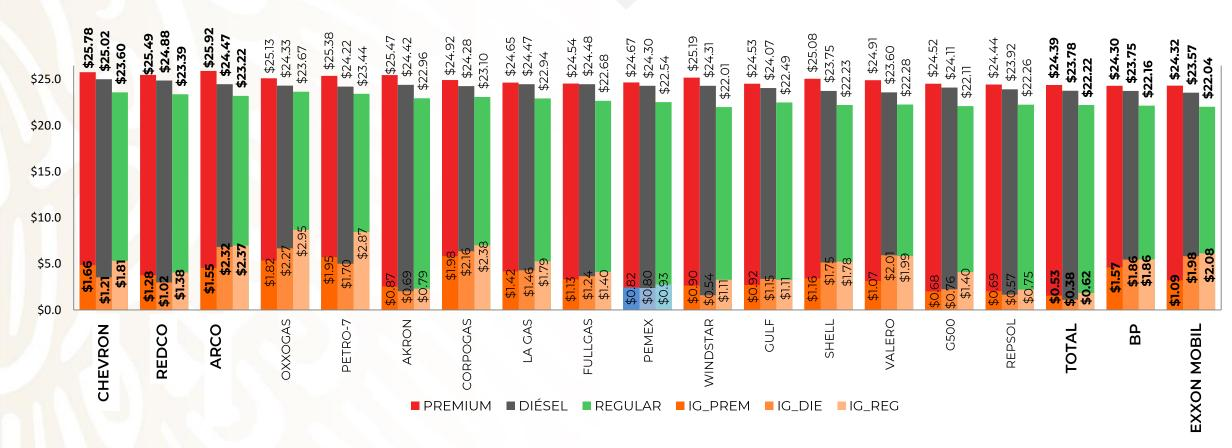


Fuente: Elaboración de Profeco con información de la CRE, precios comerciales de gasolina y diésel por estación de servicio (excluye zonas fronterizas con estímulo fiscal) y Banco de México; precio de la mezcla mexicana de petróleo (para los días donde no se publicó información se calculó el precio con base en los datos del día inmediato anterior y posterior).



ECONOMÍA

PRECIOS E INDICADORES DE GANANCIAS POR MARCA GASOLINA REGULAR, PREMIUM Y DIÉSEL DEL 5 AL 11 DE JUNIO DE 2023, NACIONAL (PESOS/LT)



Fuente: Valores estimados por la SENER con información de la CRE y el SAT. Notas: Marcas más representativas Excluye zonas fronterizas con estímulo fiscal. El indicador de ganancia de las compañías importadoras incluye el margen al mayoreo. Incluve descuentos en TAR.



ESTACIONES DE SERVICIO
CON INDICADORES DE GANANCIA

MÁS ALTOS DE GASOLINA REGULAR EN LAS 8 REGIONES

Precios vigentes en el país del 5 al 11 de junio de 2023

| MARCA | | REGIÓN | ENTIDAD | MUNICIPIO | DOMICILIO | PRECIO TAR | PRECIO PÚBLICO PROMEDIO | INDICADOR GANANCIA |
|------------|------------|-----------|-----------------|-------------|--|---------------|-------------------------------|-----------------------|
| PEMEX | PEMEX: | NORESTE | NUEVO LEÓN | MONTERREY | AVENIDA SAN JERÓNIMO 513 | \$21.48 | \$24.99 | \$2.96 |
| ARCO | ARCO 💠 | NOROESTE | SONORA | HERMOSILLO | AVENIDA PERIFÉRICO PONIENTE 328 | \$20.29 | \$23.79 | \$2.96 |
| PEMEX | PEMEX. | SUR | GUERRERO | TELOLOAPAN | CALZADA GENERAL EMILIANO ZAPATA 114 | \$21.58 | \$24.98 | \$2.78 |
| GULF | Gulf | SURESTE | QUINTANA ROO | TULUM | CARRETERA FEDERAL 307, CANCÚN- TULUM MZ. 114, LT. 2-2 REGIÓN 1 LOCALIDAD DE AKUMAL | \$20.66 | \$23.98 | \$2.52 |
| SERVIFÁCIL | Servifácil | GOLFO | VERACRUZ | LAS CHOAPAS | AVENIDA 20 DE NOVIEMBRE 814 ESQUINA MARIANO ABASOLO | \$20.49 | \$23.39 | \$2.37 |
| PEMEX | PEMEX: | CENTRO | мÉХІСО | TECÁMAC | CARRETERA TECÁMAC-TEOTIHUACÁN KM 2+500 S/N | \$21.79 | \$24.39 | \$2.15 |
| AKRON | AKRON. | OCCIDENTE | JALISCO | ZAPOPAN | AVENIDA PATRIA 574 | \$22.24 | \$23.89 | \$1.36 |
| 1 | | NORTE | DURANGO | DURANGO | BOULEVARD CD. INDUSTRIAL Y AVENIDA ALUMINIO | \$21.82 | \$23.39 | \$1.29 |

Regiones consideradas en la Política Pública de Almacenamiento Mínimo de Petrolíferos: Noroeste: Baja California, Baja California Sur, Sonora, Sinaloa y Nayarit... Norte: Chihuahua y Durango.

Noreste: Coahuila, Nuevo León, Tamaulipas y San Luis Potosí. Occidente: Zacatecas, Aguascalientes, Jalisco, Guanajuato, Michoacán y Colima.

Occidente: Zacatecas, Aguascalientes, Jalisco, Guanajuato, Michoacán y Colima. Centro: Querétaro, Hidalgo, Tlaxcala, Puebla, Morelos, Estado de México y CDMX.

Golfo: Veracruz y Tabasco.

Sur: Guerrero, Oaxaca y Chiapas.





ESTACIONES DE SERVICIO CON INDICADORES DE GANANCIA MÁS BAJOS DE GASOLINA REGULAR EN LAS 8 REGIONES Precios vigentes en el país del 5 al 11 de junio de 2023

PRECIO INDICADOR **MUNICIPIO PRECIO ENTIDAD DOMICILIO MARCA** PÚBLICO GANANCIA TAR PROMEDIO \$20.75 **PEMEX** \$20.49 \$0.16 **NORESTE ALTAMIRA TAMAULIPAS** AVENIDA DE LA INDUSTRIA 10680 A PEMEX **PEMEX** \$21.98 \$0.16 NORTE CHIHUAHUA **ROSALES** CARRETERA DELICIAS-ROSALES KM 3.50 \$21.61 PEMEX \$21.35 \$21.64 \$0.19 PEMEX **OCCIDENTE GUANAJUATO** CELAYA AV. CONSTITUCIÓN 601 PEMEX: *₹ G500* \$20.97 \$0.21 G500 SURESTE YUCATÁN MÉRIDA TABLAJE CATASTRAL NÚMERO 45963 \$20.66 Mobil \$20.59 **MOBIL** \$1.10 **CENTRO PUEBLA PUEBLA AVENIDA 18 DE NOVIEMBRE 2246** \$19.25 **RENDICHICAS BOULEVARD SOLIDARIDAD Y AVENIDA** \$21.70 NOROESTE **HERMOSILLO** \$21.67 \$1.33 SONORA **PUEBLO ALAMOS 630 PLUS** 🌅 bp BP \$20.49 \$20.69 \$1.43 **GOLFO VERACRUZ** VERACRUZ J.B. LOBOS 2005 MZ, 53 Servifácil TUXTLA SERVIFÁCIL \$21.19 **SUR** CHIAPAS LIBRAMIENTO SUR ORIENTE 4187 \$20.49 \$1.63 GUTIÉRREZ


Regiones consideradas en la Política Pública de Almacenamiento Mínimo de Petrolíferos: Noroeste: Baja California, Baja California Sur, Sonora, Sinaloa y Nayarit... Norte: Chihuahua y Durango.
Noreste: Coahuila, Nuevo León, Tamaulipas y San Luis Potosí.
Occidente: Zacatecas, Aguascalientes, Jalisco, Guanajuato, Michoacán y Colima.
Centro: Querétaro, Hidalgo, Tlaxcala, Puebla, Morelos, Estado de México y CDMX.
Golfo: Veracruz y Tabasco.
Sur: Guerrero, Oaxaca y Chiapas.
Sureste: Campeche, Yucatán y Quintana Roo.



ALTAMIRA TAMAULIPAS

\$20.75





Fuente: Valores estimados por la SENER con información de la CRE y el SAT. El precio al público es un promedio de los precios registrados durante el periodo de referencia.

Notas: Excluye zonas fronterizas con estímulo fiscal. Incluye descuentos en TAR.





ESTACIONES DE SERVICIO CON INDICADORES DE GANANCIA

MÁS ALTOS DE GASOLINA PREMIUM EN LAS 8 REGIONES


Precios vigentes en el país del 5 al 11 de junio de 2023

| MARCA | REGIÓN | ENTIDAD | MUNICIPIO | DOMICILIO | PRECIO TAR | PRECIO PÚBLICO PROMEDIO | INDICADOR GANANCIA |
|-----------------------|-----------|-----------------|-----------------------|--|---------------|-------------------------------|-----------------------|
| CORPOGAS GAS | SURESTE | QUINTANA ROO | CANCÚN | VIALIDAD PRINCIPAL DE ACCESO A EDIFICIOS TERMINAL DEL AEROPUERTO DE CANCÚN | \$22.77 | \$25.23 | \$2.63 |
| PEMEX PEMEX. | NORESTE | NUEVO LEÓN | APODACA | CARRETERA HUINALA-VILLA DE JUÁREZ 201 | \$23.74 | \$26.19 | \$2.02 |
| PEMEX PEMEX. | CENTRO | MÉXICO | TECÁMAC | CARRETERA TECÁMAC-TEOTIHUACÁN KM 2+500 S/N | \$23.98 | \$26.39 | \$1.99 |
| G500 % G500 | SUR | OAXACA | SAN PEDRO MIXTEPEC | AVENIDA CARLOS SALINAS DE GORTARI 1 | \$23.33 | \$25.90 | \$1.92 |
| SERVIFÁCIL Servifácil | GOLFO | TABASCO | PARAÍSO | LIBRAMIENTO A PUERTO DOS BOCAS 841 ESQUINA CRISTÓBAL COLÓN | \$22.61 | \$24.79 | \$1.73 |
| PEMEX PEMEX. | OCCIDENTE | JALISCO | TALPA DE ALLENDE | CALLE INDEPENDENCIA 120 | \$24.62 | \$26.69 | \$1.54 |
| -1 | NORTE | DURANGO | GÓMEZ PALACIO | LÁZARO CÁRDENAS Y TAMAZULA S/N | \$24.04 | \$25.39 | \$1.10 |
| QUICK GAS Quickgas | NOROESTE | SINALOA | CULIACÁN | BOULEVARD ROLANDO ARJONA AMABILIS 2572 | \$24.08 | \$24.82 | \$0.58 |

CORPOGAS SERVICIO PLAYA SUR, SA DE CV CANCÚN **QUINTANA ROO** \$25.23 por litro

Fuente: Valores estimados por la SENER con información de la CRE y el SAT. El precio al público es un promedio de los precios registrados durante el periodo de referencia. Notas: Excluye zonas fronterizas con estímulo fiscal. Incluye descuentos en TAR.

Regiones consideradas en la Política Pública de Almacenamiento Mínimo de Petrolíferos: Noroeste: Baja California, Baja California Sur, Sonora, Sinaloa y Nayarit.. Norte: Chihuahua y Durango. Noreste: Coahuila, Nuevo León, Tamaulipas y San Luis Potosí. Occidente: Zacatecas, Aguascalientes, Jalisco, Guanajuato, Michoacán y Colima. Centro: Querétaro, Hidalgo, Tlaxcala, Puebla, Morelos, Estado de México y CDMX. Golfo: Veracruz y Tabasco. Sur: Guerrero, Oaxaca y Chiapas.





ESTACIONES DE SERVICIO CON INDICADORES DE GANANCIA MÁS BAJOS DE GASOLINA PREMIUM EN LAS 8 REGIONES

Precios vigentes en el país del 5 al 11 de junio de 2023

| MARCA | 4 | REGIÓN | ENTIDAD | MUNICIPIO | DOMICILIO | PRECIO TAR | PRECIO PÚBLICO PROMEDIO | INDICADOR GANANCIA |
|--------------------|-----------------------|-----------|------------|---------------------|--------------------------------------|---------------|-------------------------------|-----------------------|
| PEMEX | PEMEX® | NORESTE | TAMAULIPAS | ТАМРІСО | LIBRAMIENTO 14 KM 8 NÚM. 2501 | \$22.61 | \$22.88 | \$0.17 |
| PEMEX | PEMEX® | SURESTE | YUCATÁN | MÉRIDA | PERIFÉRICO SUR TABLAJE 18108 | \$22.77 | \$23.07 | \$0.20 |
| EUSTOIL | Eust O il. | NORTE | DURANGO | DURANGO | AVENIDA 20 DE NOVIEMBRE 1155 ORIENTE | \$24.23 | \$24.59 | \$0.25 |
| INDIAN GAS STATION | | NOROESTE | SINALOA | MAZATLÁN | AVENIDA MANUEL J. CLOUTHIER 4321 | \$23.47 | \$23.94 | \$0.34 |
| MOBIL | Mobil | CENTRO | HIDALGO | EL ARENAL | CARRETERA MÉXICO-LAREDO KM 112 S/N | \$23.41 | \$23.46 | \$0.81 |
| SERVIFÁCIL | Servifácil | GOLFO | VERACRUZ | COATZA- COALCOS | MIGUEL ÁNGEL DE QUEVEDO 1322 | \$22.61 | \$22.69 | \$0.85 |
| ВР | bp | OCCIDENTE | ZACATECAS | GUADALUPE | BOULEVARD LÓPEZ PORTILLO 91 | \$23.72 | \$23.73 | \$1.01 |
| SERVIFÁCIL | Servifácil | SUR | CHIAPAS | TUXTLA GUTIÉRREZ | LIBRAMIENTO SUR ORIENTE 4187 | \$22.61 | \$23.50 | \$1.32 |

PEMEX PARADOR TAMPICO, SA DE CV **TAMPICO TAMAULIPAS** \$22.88 por litro

Fuente: Valores estimados por la SENER con información de la CRE y el SAT. El precio al público es un promedio de los precios registrados durante el periodo de referencia. Notas: Excluye zonas fronterizas con estímulo fiscal. Incluye descuentos en TAR.

Regiones consideradas en la Política Pública de Almacenamiento Mínimo de Petrolíferos: Noroeste: Baja California, Baja California Sur, Sonora, Sinaloa y Nayarit.. Norte: Chihuahua y Durango. Noreste: Coahuila, Nuevo León, Tamaulipas y San Luis Potosí. Occidente: Zacatecas, Aguascalientes, Jalisco, Guanajuato, Michoacán y Colima.

Centro: Querétaro, Hidalgo, Tlaxcala, Puebla, Morelos, Estado de México y CDMX.

Golfo: Veracruz y Tabasco. Sur: Guerrero, Oaxaca y Chiapas.



ESTACIONES DE SERVICIO CON INDICADORES DE GANANCIA

MÁS ALTOS DE DIÉSEL EN LAS 8 REGIONES

Precios vigentes en el país del 5 al 11 de junio de 2023

| MARC | :A | REGIÓN | ENTIDAD | MUNICIPIO | DOMICILIO | PRECIO TAR | PRECIO PÚBLICO PROMEDIO | INDICADOR GANANCIA |
|------------------|--------------------|------------|---------------------|---------------------|--|---------------|-------------------------------|-----------------------|
| ARCO | ARCO 🔷 | - NOROESTE | SONORA | - MAGDALENA | CARRETERA INTERNACIONAL KM 178+750 | \$21.51 | \$25.49 | \$3.37 |
| LAGAS | lagas | SURESTE | QUINTANA ROO | CANCÚN | AVENIDA RODRIGO GÓMEZ MZ. 9 LT. 11-2 SMZ. 38 CANCÚN | \$22.70 | \$24.99 | \$3.00 |
| PETRO 7 SEVEN | PETRO TO | NORTE | DURANGO | GÓMEZ PALACIO | CALZADA LÁZARO CÁRDENAS 511-A Y REBOLLO ACOSTA | \$23.08 | \$24.79 | \$2.94 |
| ВР | bp | GOLFO | TABASCO | PARAÍSO | BOULEVARD MANUEL ANTONIO ROMERO ZURITA 600 ESQUINA CALLE ALAMO | \$22.87 | \$24.49 | \$2.75 |
| PEMEX | PEMEX® | CENTRO | MÉXICO | TECÁMAC | CARRETERA TECÁMAC-TEOTIHUACÁN KM 2+500 S/N | \$23.26 | \$25.99 | \$2.26 |
| PEMEX | PEMEX _® | OCCIDENTE | AGUAS- CALIENTES | AGUAS- CALIENTES | BLVD. SIGLO XXI NÚM. 3171 | \$23.60 | \$26.19 | \$2.17 |
| PEMEX | PEMEX _® | SUR | GUERRERO | TELOLOAPAN | CALZADA GENERAL EMILIANO ZAPATA 114 | \$23.64 | \$26.30 | \$2.15 |
| TOTAL | TOTAL | NORESTE | SAN LUIS POTOSÍ | MOCTEZUMA | CALLE COLÓN CARRETERA MOCTEZUMA-CHARCAS S/N | \$23.29 | \$25.35 | \$1.61 |

ARCO CORPORATIVO **ENERVISIÓN MAGDALENA SONORA** \$25.49 por litro

Fuente: Valores estimados por la SENER con información de la CRE y el SAT. El precio al público es un promedio de los precios registrados durante el periodo de referencia. Notas: Excluye zonas fronterizas con estímulo fiscal. Incluye descuentos en TAR.

Regiones consideradas en la Política Pública de Almacenamiento Mínimo de Petrolíferos: Noroeste: Baja California, Baja California Sur, Sonora, Sinaloa y Nayarit.. Norte: Chihuahua y Durango. Noreste: Coahuila, Nuevo León, Tamaulipas y San Luis Potosí. Occidente: Zacatecas, Aguascalientes, Jalisco, Guanajuato, Michoacán y Colima. Centro: Querétaro, Hidalgo, Tlaxcala, Puebla, Morelos, Estado de México y CDMX. Golfo: Veracruz y Tabasco. Sur: Guerrero, Oaxaca y Chiapas.



ESTACIONES DE SERVICIO CON INDICADORES DE GANANCIA MÁS BAJOS DE DIÉSEL EN LAS 8 REGIONES Precios vigentes en el país del 5 al 11 de junio de 2023



| МАГ | RCA | REGIÓN | ENTIDAD | MUNICIPIO | DOMICILIO | PRECIO TAR | PRECIO PÚBLICO PROMEDIO | INDICADOR GANANCIA |
|----------|-----------------|-----------|---------------------------|----------------------|---|---------------|-------------------------------|-----------------------|
| PEMEX | PEMEX: | OCCIDENTE | MICHOACÁN | LÁZARO CÁRDENAS | AUTOPISTA LÁZARO CÁRDENAS MORELIA KM 309 | \$23.18 | \$23.44 | \$0.16 |
| PEMEX | PEMEX | SUR | CHIAPAS | TUXTLA GUTIÉRREZ | LIBRAMIENTO SUR PONIENTE 3459 | \$22.95 | \$23.25 | \$0.20 |
| PEMEX | PEMEX: | SURESTE | YUCATÁN | MÉRIDA | CARRETERA FEDERAL MÉRIDA- PROGRESO KM 14.59 | \$22.64 | \$22.99 | \$0.23 |
| REPSOL | ⇔ REP∫OL | GOLFO | VERACRUZ | VERACRUZ | CALLE HERMENEGILDO GALEANA 1243 | \$22.54 | \$22.89 | \$0.24 |
| CIRCLE K | CIRCLE (| NORTE | CHIHUAHUA | CHIHUAHUA | CARRETERA CHIHUAHUA-CD. JUÁREZ KM 23 | \$23.27 | \$23.90 | \$0.41 |
| REPSOL | ⇔ REP∫OL | NOROESTE | BAJA CALIFORNIA SUR | LA PAZ | CARRETERA LA PAZ-PICHILINGUE | \$23.20 | \$23.99 | \$0.62 |
| VALERO | Valero Valero | CENTRO | PUEBLA | ATLIXCO | CARRETERA PUEBLA-ATLIXCO KM 26 + 150 LOC. TIZAYUCA | \$20.50 | \$21.89 | \$1.07 |
| MOBIL | Mobil | NORESTE | NUEVO LEÓN | CADEREYTA JIMÉNEZ | CARRETERA CADEREYTA-ALLENDE KM 5.0 | \$20.78 | \$22.59 | \$1.50 |

PEMEX GASOMICH TARASCA, SA DE CV LÁZARO CÁRDENAS MICHOACÁN por litro

Fuente: Valores estimados por la SENER con información de la CRE y el SAT. El precio al público es un promedio de los precios registrados durante el periodo de referencia. Notas: Excluye zonas fronterizas con estímulo fiscal. Incluye descuentos en TAR.

Regiones consideradas en la Política Pública de Almacenamiento Mínimo de Petrolíferos: Noroeste: Baja California, Baja California Sur, Sonora, Sinaloa y Nayarit.. Norte: Chihuahua y Durango. Noreste: Coahuila, Nuevo León, Tamaulipas y San Luis Potosí. Occidente: Zacatecas, Aguascalientes, Jalisco, Guanajuato, Michoacán y Colima. Centro: Querétaro, Hidalgo, Tlaxcala, Puebla, Morelos, Estado de México y CDMX. Golfo: Veracruz y Tabasco. Sur: Guerrero, Oaxaca y Chiapas.







| CONCEPTO |
|--|
| DENUNCIAS ATENDIDAS |
| VERIFICACIONES Y/O VISITAS DE CONSTATACIÓN |
| GASOLINERAS QUE SE NEGARON A SER VERIFICADAS |
| GASOLINERAS QUE SE NEGARON A LA COLOCACIÓN DE SELLOS DE INMOVILIZACIÓN |
| GASOLINERAS VERIFICADAS CON IRREGULARIDADES EN DAR LITROS DE A LITRO |
| GASOLINERAS VERIFICADAS Y/O VISITADAS SIN IRREGULARIDADES |

MANGUERAS / BOMBAS INMOVILIZADAS POR NO DAR LITROS DE A LITRO

| TOTALES* | |
|----------|--|
| 192 | |
| - 289 | |
| - 0 | |
| - 1 | |
| - 1 | |
| 123 | |
| 1 | |











GASOLINERAS QUE SE NEGARON A LA COLOCACIÓN DE SELLOS DE INMOVILIZACIÓN Verificaciones del 9 al 15 de junio de 2023

RAZÓN SOCIAL

MUNICIPIO

ENTIDAD

DOMICILIO

SÚPER SERVICIO DN ALFONSO, S DE RL DE CV

DURANGO

DURANGO

CTRA. AL MEZQUITAL KM 1.5 FRACCIONAMIENTO SANTA TERESA 34166











Verificaciones
POR ERROR MÁXIMO TOLERADO (EMT)

GASOLINERAS VERIFICADAS CON IRREGULARIDADES EN DAR LITROS DE A LITRO

Verificaciones del 9 al 15 de junio de 2023

ML. FALTANTES ML. SOBRANTES **ML* FALTANTES RAZÓN SOCIAL** MUNICIPIO **ENTIDAD DOMICILIO** POR 20 LTS. DE POR CADA 20 LTS POR LITRO **DE COMBUSTIBLE** COMBUSTIBLE POR EMT CARRETERA GUADALUPE A CIUDAD **AUTOSERVICIO AURORA,** GUADALUPE ZACATECAS **CUAUHTÉMOC KM 2 MAS 200** 111.77 0.56 0.00 SA DE CV **ZONA CONURBADA 98600**









SE OBSTACULIZA LABOR DE LA PROFECO, EN GASOLINERA UBICADA EN DURANGO

Personal de Profeco llevó a cabo una visita de verificación para la atención y desahogo de las denuncias ciudadanas recibidas a la estación con permiso PL/11994/EXP/ES/2015, ubicada en Durango, Durango.

Durante la visita de verificación se identificó que los 20 instrumentos (mangueras de despacho) con las que contaba la estación de servicio presentaban irregularidades en las bitácoras electrónicas de los registros de eventos; asimismo, un instrumento no se encontraba identificado correctamente en el medidor del dispensario.

Al término de la visita se le notificó al personal de la estación el resultado y las irregularidades detectadas, por lo que solicitaron la presencia de la Contadora de la estación. Nuevamente se informó respecto al resultado; al momento de colocar los sellos con la leyenda de inmovilizado la Contadora informó que no permitiría dicha actividad por instrucciones recibidas de sus jefes, por lo que se dejó asentada la negativa de la colocación de sellos en el acta de verificación.









CONDICIONES DEL SERVICIO DE SANITARIOS EN ESTACIONES DE SERVICIO DE GASOLINA

VISITAS EN CAMPO DESDE EL 4 DE OCTUBRE DE 2019

Información al 15 de junio de 2023







VISITAS REALIZADAS 28,736 ESTACIONES CON SANITARIOS PÚBLICOS 27,682 ESTACIONES SIN SANITARIOS PÚBLICOS 1054

| _ | | _ |
|---|-----------------------------|-----|
| | SANITARIOS DONDE COBRAN | 16% |
| | SANITARIOS DE ENTRADA LIBRE | 84% |
| | SANITARIOS LIMPIOS | 94% |
| X | SANITARIOS SUCIOS | 6% |

*Porcentajes calculados con base en el número de visitas a las estaciones de servicio. Fuente: PROFECO, programa Quién es Quién en los Combustibles

SANITARIO LIMPIO

CHILPANCINGO DE LOS BRAVO, GUERRERO PL/5896/EXP/ES/2015 OPERADORA DE COMBUSTIBLES SANDOVAL, SA DE CV FRANQUICIATARIO PEMEX



COBRAN: NO BAÑO LIMPIO: SÍ DAN PAPEL: SÍ DAN JABON: SÍ



COBRAN: NO BAÑO LIMPIO: NO DAN PAPEL: NO DAN JABÓN: NO



SANITARIO SUCIO MONTERREY, NUEVO LEÓN

PL/7048/EXP/ES/2015 HIDROCARBUROS SOLIDARIDAD, SA DE CV FRANQUICIATARIO PEMEX











SENER SECRETARÍA DE ENERGÍA



PROFECO
PROFECOMENTAL PEDERAL