### QUIÉN ES QUIÉN EN LOS PRECIOS

GASOLINA Lunes 26 de junio, 2023













# QUIÉN ES QUIÉN EN LOS PRECIOS DE LA GASOLINA

PRECIOS VIGENTES EN EL PAÍS DEL 12 AL 18 DE JUNIO DE 2023













### QUIÉN ES QUIÉN EN LOS PRECIOS DE LA GASOLINA

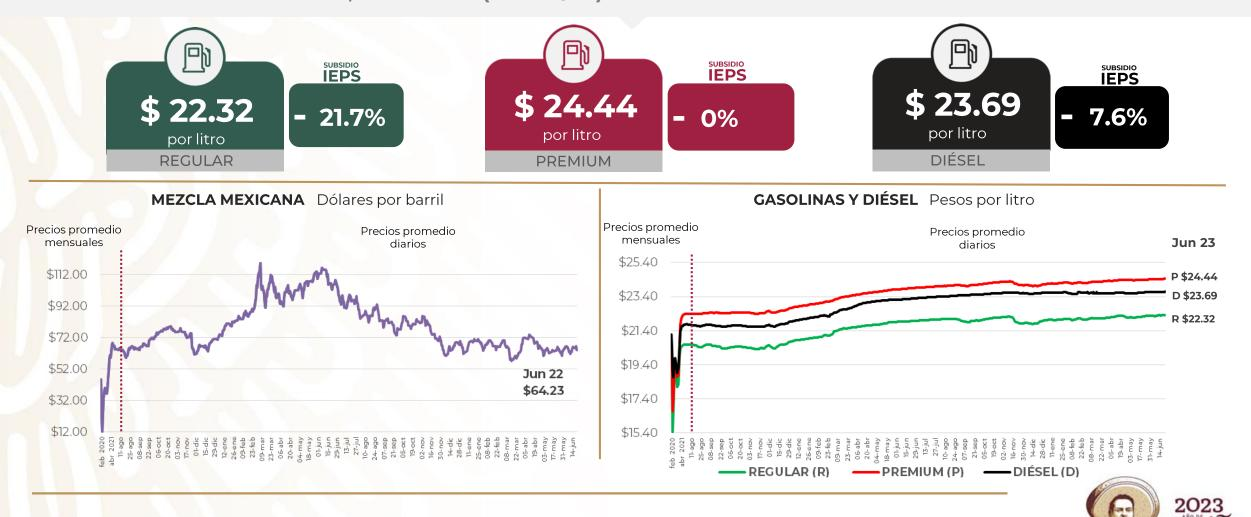
Precios vigentes en el país del 12 al 18 de junio de 2023







### PRECIOS PROMEDIO DIARIOS GASOLINA REGULAR, PREMIUM, DIÉSEL Y MEZCLA MEXICANA FEBRERO 2020 A JUNIO 2023, NACIONAL (PESOS/LT)



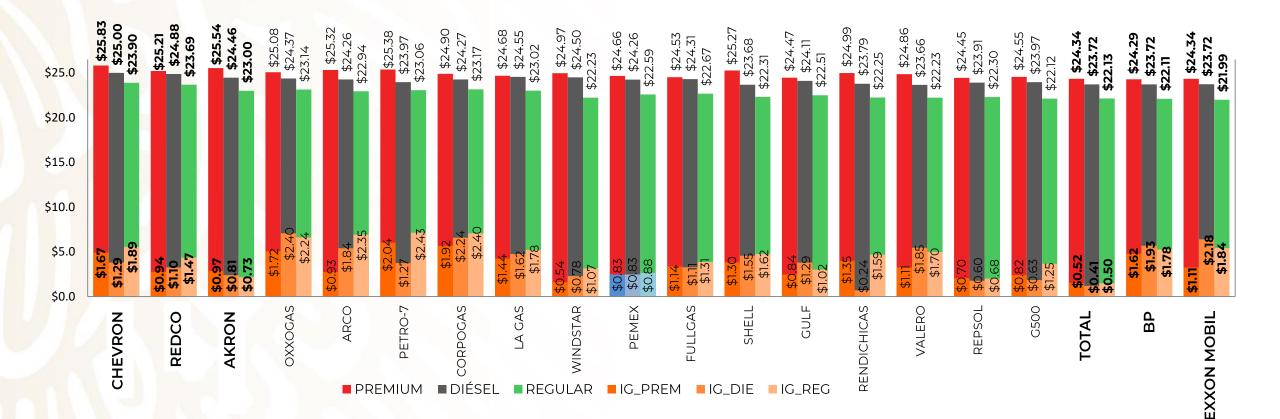
Fuente: Elaboración de Profeco con información de la CRE, precios comerciales de gasolina y diésel por estación de servicio (excluye zonas fronterizas con estímulo fiscal) y Banco de México; precio de la mezcla mexicana de petróleo (para los días donde no se publicó información se calculó el precio con base en los datos del día inmediato anterior y posterior).



Francisco

VILA

### PRECIOS E INDICADORES DE GANANCIAS POR MARCA GASOLINA REGULAR, PREMIUM Y DIÉSEL DEL 12 AL 18 DE JUNIO DE 2023, NACIONAL (PESOS/LT)



Fuente: Valores estimados por la SENER con información de la CRE y el SAT. Notas: Marcas más representativas; Excluye zonas fronterizas con estímulo fiscal. El indicador de ganancia de las compañías importadoras incluye el margen al mayoreo. Incluye descuentos en TAR. 2023 Francisco VILLA

**GOBIERNO DE** 

MÉXICO

SENER

ECONOMÍA

PROFECO



rancis

## P QUIÉN ES QUIÉN EN LOS PRECIOS DE LA GASOLINA

ESTACIONES DE SERVICIO CON INDICADORES DE GANANCIA **MÁS ALTOS DE GASOLINA REGULAR EN LAS 8 REGIONES** Precios vigentes en el país del 12 al 18 de junio de 2023

МАІ	RCA	REGIÓN	ENTIDAD	Μυνιςιρίο	DOMICILIO	PRECIO TAR	PRECIO PÚBLICO PROMEDIO	INDICADOR GANANCIA	
ARCO		NOROESTE	SONORA	HERMOSILLO	BOULEVARD LÓPEZ PORTILLO 189	\$19.93	\$23.79	\$3.27	ARCO
SHELL		CENTRO	MÉXICO	NAUCALPAN	AVENIDA SAN LUIS TLATILCO 25 Y 25-A FRACCIONAMIENTO PARQUE INDUSTRIAL NAUCALPAN	\$20.08	\$23.49	\$2.88	CORPORATIVO ENERVISIÓN, SAPI DE CV
PEMEX	PEMEX.	NORESTE	NUEVO LEÓN	APODACA	AVENIDA ACAPULCO 100	\$21.63	\$24.99	\$2.79	
PEMEX	PEMEX.	SUR	GUERRERO	TELOLOAPAN	CALZADA GENERAL EMILIANO ZAPATA 114	\$21.70	\$24.98	\$2.68	HERMOSILLO SONORA
PEMEX	PEMEX.	GOLFO	VERACRUZ	COATZA- COALCOS	CARRETERA COATZACOALCOS- VILLAHERMOSA KM 35+250	\$20.61	\$23.59	\$2.47	<b>*</b> 27 <b>P</b> 0
GULF	Gulf	SURESTE	QUINTANA ROO	TULUM	CARRETERA FEDERAL 307, CANCÚN- TULUM MANZANA 114, LOTE 2-2 REGIÓN 1 LOCALIDAD DE AKUMAL	\$20.77	\$23.91	\$2.36	\$23.79
AKRON		OCCIDENTE	JALISCO	ZAPOPAN	AVENIDA PATRIA 574	\$22.37	\$23.89	\$1.25	por litro
1		NORTE	DURANGO	DURANGO	BOULEVARD CD. INDUSTRIAL Y AVENIDA ALUMINIO	\$21.87	\$23.39	\$1.25	

Regiones consideradas en la Política Pública de Almacenamiento Mínimo de Petrolíferos: Noroeste: Baja California, Baja California Sur, Sonora, Sinaloa y Nayarit..

Norte: Chihuahua y Durango.

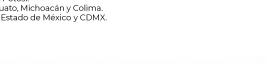
Noreste: Coahuila, Nuevo León, Tamaulipas y San Luis Potosí.

Occidente: Zacatecas, Aguascalientes, Jalisco, Guanajuato, Michoacán y Colima. Centro: Querétaro, Hidalgo, Tlaxcala, Puebla, Morelos, Estado de México y CDMX.

ntro: Queretaro, Hidaigo, Tiaxcaia, Puebla, Morelos, Estado de

Golfo: Veracruz y Tabasco.

Sur: Guerrero, Oaxaca y Chiapas. Sureste: Campeche, Yucatán y Quintana Roo.



Fuente: Valores estimados por la SENER con información de la CRE y el SAT. El precio al público es un promedio de los precios registrados durante el periodo de referencia. Notas: Excluye zonas fronterizas con estímulo fiscal. Incluye descuentos en TAR.



rancis



Fuente: Valores estimados por la SENER con información de la CRE y el SAT. El precio al público es

un promedio de los precios registrados durante el periodo de referencia.

Notas: Excluye zonas fronterizas con estímulo fiscal. Incluye descuentos en TAR.

ESTACIONES DE SERVICIO CON INDICADORES DE GANANCIA **MÁS BAJOS DE GASOLINA REGULAR EN LAS 8 REGIONES** Precios vigentes en el país del 12 al 18 de junio de 2023

MAR	CA	REGIÓN	ENTIDAD	ΜυΝΙCIΡΙΟ	DOMICILIO	PRECIO TAR	PRECIO PÚBLICO PROMEDIO	INDICADOR GANANCIA	
PEMEX		SUR	CHIAPAS	SUCHIAPA	CARRETERA TUXTLA-VILLAFLORES S/N SUCHIAPA	\$21.07	\$21.34	\$0.16	PEMEX
PEMEX	PEMEX.	SURESTE	YUCATÁN	KANASÍN	CARRETERA FEDERAL MÉRIDA-PUERTO JUÁREZ KM 10.50 MARGEN DERECHO	\$20.77	\$21.06	\$0.18	GASOLINERÍA SERVICIO SUCHIAPA, SA DE CV
MOBIL	Mobil	CENTRO	PUEBLA	PUEBLA	AVENIDA 18 DE NOVIEMBRE 2246	\$19.53	\$20.59	\$0.85	
MOBIL	Mobil	NORESTE	TAMAULIPAS	ТАМРІСО	CARRETERA TAMPICO-MANTE 800	\$19.53	\$20.79	\$0.87	SUCHIAPA CHIAPAS
VIAMIGO	VIAMIGO	NOROESTE	SINALOA	CULIACÁN	BLVD. JOSÉ LIMÓN 2415 NORTE	\$19.93	\$21.20	\$1.04	
MOBIL	Mobil	OCCIDENTE	GUANAJUATO	CELAYA	AV. IRRIGACIÓN 156	\$19.53	\$20.85	\$1.08	\$21.34
ВР	🔅 bp	GOLFO	VERACRUZ	VERACRUZ	J.B. LOBOS 2005 MZ. 53	\$20.61	\$20.69	\$1.33	por litro
ARCO	ARCO 🔷	NORTE	СНІНИАНИА	AHUMADA	AVENIDA MIGUEL AHUMADA 1510 KM 236 + 600 DE LA CARRETERA FEDERAL 45 CHIHUAHUA	\$19.93	\$21.98	\$1.58	

Regiones consideradas en la Política Pública de Almacenamiento Mínimo de Petrolíferos: Noroeste: Baja California, Baja California Sur, Sonora, Sinaloa y Nayarit.. Norte: Chihuahua y Durango.

Noreste: Coahuila, Nuevo León, Tamaulipas y San Luis Potosí.

Occidente: Zacatecas, Aguascalientes, Jalisco, Guanajuato, Michoacán y Colima.

Centro: Querétaro, Hidalgo, Tlaxcala, Puebla, Morelos, Estado de México y CDMX.

Golfo: Veracruz y Tabasco.

Sur: Guerrero, Oaxaca y Chiapas.

Sureste: Campeche, Yucatán y Quintana Roo.





ESTACIONES DE SERVICIO CON INDICADORES DE GANANCIA **MÁS ALTOS DE GASOLINA PREMIUM EN LAS 8 REGIONES** Precios vigentes en el país del 12 al 18 de junio de 2023

MARC	4	REGIÓN	ENTIDAD	ΜυΝΙCIΡΙΟ	DOMICILIO	PRECIO TAR	PRECIO PÚBLICO PROMEDIO	INDICADOR GANANCIA	
CHEVRON	Chevron	NOROESTE	SONORA	- HERMOSILLO	CALLE MATAMOROS S/N	\$23.94	\$26.29	\$2.38	CHEVRON
PEMEX	PEMEX.	SUR	GUERRERO	TELOLOAPAN	CALZADA GENERAL EMILIANO ZAPATA 114	\$23.72	\$26.38	\$2.15	COMBUSTIBLES Y SERVICIOS JARDÍN JUÁREZ, SA DE CV
PEMEX	PEMEX.	CENTRO	MÉXICO	TECÁMAC	CARRETERA TECÁMAC-TEOTIHUACÁN KM 2+500 S/N	\$23.86	\$26.39	\$2.09	
PEMEX	PEMEX.	NORESTE	NUEVO LEÓN	APODACA	CARRETERA HUINALÁ V. JUÁREZ KM 5 5100	\$23.67	\$26.19	\$2.08	HERMOSILLO SONORA
- SERVIFÁCIL	Servifácil	GOLFO	TABASCO	PARAÍSO	LIBRAMIENTO A PUERTO DOS BOCAS 841 ESQUINA CRISTÓBAL COLÓN	\$22.63	\$24.94	\$1.84	<u> </u>
LAGAS	lagas	SURESTE	QUINTANA ROO	- SOLIDARIDAD	MZ. 29 LT. 2 PUERTO AVENTURAS SOLIDARIDAD	\$22.79	\$25.18	\$1.72	\$26.29
AKRON	AKRON,	OCCIDENTE	JALISCO	GUADALA- JARA	CALZADA INDEPENDENCIA 3869	\$24.56	\$25.99	\$1.17	por litro
EUSTOIL	Eust <del>Oi</del> l.	NORTE	DURANGO	DURANGO	AUTOPISTA DURANGO-MAZATLÁN KM 22.500	\$24.23	\$25.58	\$1.10	

Regiones consideradas en la Política Pública de Almacenamiento Mínimo de Petrolíferos: Noroeste: Baja California, Baja California Sur, Sonora, Sinaloa y Nayarit..

Norte: Chihuahua y Durango.


Noreste: Coahuila, Nuevo León, Tamaulipas y San Luis Potosí. Occidente: Zacatecas, Aguascalientes, Jalisco, Guanajuato, Michoacán y Colima.

Centro: Querétaro, Hidalgo, Tlaxcala, Puebla, Morelos, Estado de México y CDMX.

Golfo: Veracruz y Tabasco.

Sur: Guerrero, Oaxaca y Chiapas.

Sureste: Campeche, Yucatán y Quintana Roo.



Fuente: Valores estimados por la SENER con información de la CRE y el SAT. El precio al público es un promedio de los precios registrados durante el periodo de referencia. Notas: Excluye zonas fronterizas con estímulo fiscal. Incluye descuentos en TAR.



rancis



Fuente: Valores estimados por la SENER con información de la CRE y el SAT. El precio al público es

un promedio de los precios registrados durante el periodo de referencia.

Notas: Excluye zonas fronterizas con estímulo fiscal. Incluye descuentos en TAR.

ESTACIONES DE SERVICIO CON INDICADORES DE GANANCIA **MÁS BAJOS DE GASOLINA PREMIUM EN LAS 8 REGIONES** Precios vigentes en el país del 12 al 18 de junio de 2023

MARCA		REGIÓN	ENTIDAD	Μυνιςιρίο	DOMICILIO	PRECIO TAR	PRECIO PÚBLICO PROMEDIO	INDICADOR GANANCIA	
PEMEX	PEMEX.	NORESTE	TAMAULIPAS	ALTAMIRA	AVENIDA DE LA INDUSTRIA 10400	\$22.54	\$22.79	\$0.16	PEMEX
PEMEX	PEMEX.	SUR	CHIAPAS	TUXTLA GUTIÉRREZ	LIBRAMIENTO NORTE PONIENTE LT. 614 Y LT. 673 NÚM. 255	\$23.29	\$23.58	\$0.19	ESTACIÓN DE SERVICIO MADERO, SA DE CV
REDKOM	RedKom	SURESTE	YUCATÁN	KANASÍN	CARRETERA 184 MÉRIDA-CHETUMAL TRAMO TEYA KM 2.16 TABLAJE CATASTRAL 16431-A	\$22.79	\$23.34	\$0.38	
INDIAN GAS		NOROESTE	SINALOA	MAZATLÁN	AVENIDA MANUEL J. CLOUTHIER 4321	\$23.56	\$24.18	\$0.47	ALTAMIRA TAMAULIPAS
MOBIL	Mobil	OCCIDENTE	ZACATECAS	ZACATECAS	BOULEVARD JOSÉ LÓPEZ PORTILLO 404	\$23.74	\$23.74	\$0.50	
ВР	🌼 bp	CENTRO	HIDALGO	TULANCINGO	SAN LUIS POTOSÍ ESQUINA CIRCUITO CHAPULTEPEC 2527	\$23.43	\$23.46	\$0.78	\$22.79
SERVIFÁCIL	Servifácil	GOLFO	VERACRUZ	COATZA- COALCOS	MIGUEL ÁNGEL DE QUEVEDO 1322	\$22.63	\$22.80	\$0.93	por litro
PUNTO +	PUNTO 🔶	NORTE	DURANGO	GÓMEZ PALACIO	BOULEVARD MÉXICO 700	\$23.97	\$24.49	\$1.26	

Regiones consideradas en la Política Pública de Almacenamiento Mínimo de Petrolíferos: Noreeste: Baja California, Baja California Sur, Sonora, Sinaloa y Nayarit..

Norte: Chihuahua y Durango.

Noreste: Coahuila, Nuevo León, Tamaulipas y San Luis Potosí. Occidente: Zacatecas, Aguascalientes, Jalisco, Guanajuato, Michoacán y Colima.

Centro: Querétaro, Hidalgo, Tlaxcala, Puebla, Morelos, Estado de México y CDMX.

Golfo: Veracruz y Tabasco.

Sur: Guerrero, Oaxaca y Chiapas.

Sureste: Campeche, Yucatán y Quintana Roo.



### P QUIÉN ES QUIÉN EN LOS PRECIOS DE LA GASOLINA

**ESTACIONES DE SERVICIO CON INDICADORES DE GANANCIA** MÁS ALTOS DE DIÉSEL EN LAS 8 REGIONES Precios vigentes en el país del 12 al 18 de junio de 2023

MAR	са	REGIÓN	ENTIDAD	Μυνιςιριο	DOMICILIO	PRECIO TAR	PRECIO PÚBLICO PROMEDIO	INDICADOR GANANCIA	
MOBIL	Mobil	NORESTE	SAN LUIS POTOSÍ	VENADO	CARRETERA VENADO-MOCTEZUMA KM 0+150	\$20.82	\$25.43	\$3.80	MOBIL
VALERO	Valero	OCCIDENTE	JALISCO	ZAPOPAN	AVENIDA VALLARTA 6157	\$21.09	\$25.11	\$3.41	COMBURED, SA DE CV
ВР	🌞 bp	GOLFO	TABASCO	PARAÍSO	BOULEVARD MANUEL ANTONIO ROMERO ZURITA 600 ESQUINA CALLE ALAMO	\$22.78	\$24.49	\$2.82	
ARCO		NOROESTE	SINALOA	CULIACÁN	CALZADA DE LAS TORRES PONIENTE 1216	\$21.88	\$24.99	\$2.62	VENADO SAN LUIS POTOSÍ
PEMEX	PEMEX.	CENTRO	MÉXICO	TECÁMAC	CARRETERA TECÁMAC-TEOTIHUACÁN KM 2+500 S/N	\$23.17	\$25.99	\$2.34	
PEMEX	PEMEX.	SUR	GUERRERO	TELOLOAPAN	CALZADA GENERAL EMILIANO ZAPATA 114	\$23.54	\$26.30	\$2.23	\$25.43 por litro
PEMEX	PEMEX.	SURESTE	YUCATÁN	MÉRIDA	CALLE 21 NÚM. 278 INDUSTRIAL	\$22.61	\$25.19	\$2.16	
MOBIL	Mobil	NORTE	DURANGO	GÓMEZ PALACIO	BOULEVARD DIVISIÓN DEL NORTE 2299	\$22.99	\$24.99	\$1.66	

Regiones consideradas en la Política Pública de Almacenamiento Mínimo de Petrolíferos: Noroeste: Baja California, Baja California Sur, Sonora, Sinaloa y Nayarit.. Norte: Chihuahua y Durango.


Noreste: Coahuila, Nuevo León, Tamaulipas y San Luis Potosí. Occidente: Zacatecas, Aguascalientes, Jalisco, Guanajuato, Michoacán y Colima.

Centro: Querétaro, Hidalgo, Tlaxcala, Puebla, Morelos, Estado de México y CDMX.

Golfo: Veracruz y Tabasco.

Sur: Guerrero, Oaxaca y Chiapas.

Sureste: Campeche, Yucatán y Quintana Roo.



Fuente: Valores estimados por la SENER con información de la CRE y el SAT. El precio al público es un promedio de los precios registrados durante el periodo de referencia. Notas: Excluye zonas fronterizas con estímulo fiscal. Incluye descuentos en TAR.



rancisc



Fuente: Valores estimados por la SENER con información de la CRE y el SAT. El precio al público es

un promedio de los precios registrados durante el periodo de referencia.

Notas: Excluye zonas fronterizas con estímulo fiscal. Incluye descuentos en TAR.

ESTACIONES DE SERVICIO CON INDICADORES DE GANANCIA **MÁS BAJOS DE DIÉSEL EN LAS 8 REGIONES** Precios vigentes en el país del 12 al 18 de junio de 2023

МАГ	RCA	REGIÓN	ENTIDAD	MUNICIPIO	DOMICILIO	PRECIO TAR	PRECIO PÚBLICO PROMEDIO GANANCIA	
PEMEX	PEMEX.	OCCIDENTE	MICHOACÁN	LÁZARO CÁRDENAS	CARRETERA ESTATAL LIBRAMIENTO LAS GUACAMAYAS ZIHUATANEJO KM 2 NÚM. 300	\$23.06	\$23.35 \$0.18	PEMEX
PEMEX	PEMEX.	NORESTE	TAMAULIPAS	ТАМРІСО	BOULEVARD ADOLFO LÓPEZ MATEOS 4104 01-A	\$22.44	\$22.74 \$0.19	CATARATAS DEL BALSAS, SA DE CV
G500	<b>⅔ G500</b>	GOLFO	VERACRUZ	VERACRUZ	CARRETERA JALAPA-VERACRUZ KM 99800 TRAMO TAMA-C. OLMECA	\$22.44	\$22.89 \$0.32	
REPSOL	럳 REPSOL	SUR	ΟΑΧΑCΑ	SAN JUAN BAUTISTA TUXTEPEC	BOULEVARD PLAN DE TUXTEPEC 1	\$22.90	\$23.49 \$0.37	LÁZARO CÁRDENAS MICHOACÁN
PEMEX	PEMEX.	NOROESTE	SONORA	HERMOSILLO	CARRETERA URES-HERMOSILLO KM 3.5	\$23.46	\$23.99 \$0.39	
FULLGAS		SURESTE	САМРЕСНЕ	САМРЕСНЕ	AV. PEDRO SAINZ DE BARANDA (AV. CARRETERA COSTERA DEL GOLFO), 118	\$22.88	\$23.99 \$0.89	\$23.35
ARCO		NORTE	СНІНИАНИА	AHUMADA	AVENIDA MIGUEL AHUMADA 1510 KM 236 + 600 DE LA CARRETERA FEDERAL 45 CHIHUAHUA	\$21.88	\$23.21 \$0.96	por litro
MOBIL	Mobil	CENTRO	PUEBLA	PUEBLA	53 SUR 902	\$20.82	\$22.20 \$1.13	

Regiones consideradas en la Política Pública de Almacenamiento Mínimo de Petrolíferos: Noroeste: Baja California, Baja California Sur, Sonora, Sinaloa y Nayarit.

Norte: Chihuahua y Durango.

Noreste: Coahuila, Nuevo León, Tamaulipas y San Luis Potosí.

Occidente: Zacatecas, Aguascalientes, Jalisco, Guanajuato, Michoacán y Colima. Centro: Querétaro, Hidalgo, Tlaxcala, Puebla, Morelos, Estado de México y CDMX.

Golfo: Veracruz y Tabasco.

Sur: Guerrero, Oaxaca y Chiapas.

Sureste: Campeche, Yucatán y Quintana Roo.





CONCEPTO	TOTALES*
DENUNCIAS ATENDIDAS	- 398
VERIFICACIONES Y/O VISITAS DE CONSTATACIÓN	- 381
GASOLINERAS QUE SE NEGARON A SER VERIFICADAS	- O
GASOLINERAS QUE SE NEGARON A LA COLOCACIÓN DE SELLOS DE INMOVILIZACIÓN	- 1
GASOLINERAS VERIFICADAS CON IRREGULARIDADES EN DAR LITROS DE A LITRO	- 3
GASOLINERAS VERIFICADAS Y/O VISITADAS SIN IRREGULARIDADES	208
MANGUERAS / BOMBAS INMOVILIZADAS POR NO DAR LITROS DE A LITRO	3







RAZÓN SOCIAL	MUNICIPIO	ENTIDAD	DOMICILIO
GASOLINERA LA AVENTURA, SA DE CV	POANAS	DURANGO	CTRA. VILLA UNIÓN-VICENTE GRO. KM 0.5, VILLA UNIÓN 34800







Verificaciones POR ERROR MÁXIMO TOLERADO (EMT) GASOLINERAS VERIFICADAS CON IRREGULARIDADES EN DAR LITROS DE A LITRO Verificaciones del 16 al 22 de junio de 2023

RAZÓN SOCIAL	Μυνιςιρίο	ENTIDAD	DOMICILIO	MANGUERAS / BOMBAS INMOVILIZADAS POR EMT	ML* FALTANTES POR CADA 20 LTS. DE COMBUSTIBLE	ML. FALTANTES POR LITRO (%)**	ML. SOBRANTES POR 20 LTS. DE COMBUSTIBLE
PETROMAX, SA DE CV	REYNOSA	TAMAULIPAS	RÍO PURIFICACIÓN 218, JACINTO LÓPEZ 88756	_ 1	171.07	0.86	0.00
GASOLINERA LA AVENTURA, SA DE CV	POANAS	DURANGO	CTRA. VILLA UNIÓN-VICENTE GRO. KM 0.5, VILLA UNIÓN 34800	1	124.54	0.62	0.00





### COMBUSTIBLES ACCIONES DE VERIFICACIÓN

SE OBSTACULIZA LABOR DE LA PROFECO, EN GASOLINERA UBICADA EN DURANGO

Personal de Profeco acudió a la gasolinera con **número de permiso PL/1234/EXP/ES/2015, ubicada en el municipio de Poanas, Durango** para Ilevar a cabo una visita de verificación derivado de la atención y desahogo de una denuncia ciudadana.

Durante el desarrollo de la visita de verificación y al término de la misma, se detectó que los 10 instrumentos (mangueras de despacho) con las que opera la estación de servicio, presentaban irregularidades en las bitácoras electrónicas de los registros de eventos. Asimismo, se detectó en uno de los instrumentos un faltante de 124.54 mililitros por cada 20 litros despachados.

Al término de la visita se le notificó al personal de la gasolinera, los resultados e irregularidades detectadas. Sin embargo, cuando se procedería a la colocación de sellos, con la leyenda de inmovilizado, obstruyeron las labores de los Defensores de la Confianza de la Profeco impidiendo la colocación de las fajillas.







**CONDICIONES DEL SERVICIO DE SANITARIOS EN** ESTACIONES DE SERVICIO DE GASOLINA VISITAS EN CAMPO DESDE EL 4 DE OCTUBRE DE 2019 Información al 22 de junio de 2023



PL/2991/EXP/ES/2015

MAZATL, SA DE CV

BRISTOIL



$\sim$		
	SANITARIOS DONDE COBRAN	16%
$\odot$	SANITARIOS DE ENTRADA LIBRE	84%
	SANITARIOS LIMPIOS	94%
×	SANITARIOS SUCIOS	6%

\*Porcentajes calculados con base en el número de visitas a las estaciones de servicio. Fuente: PROFECO, programa Quién es Quién en los Combustibles



COBRAN: NO **BAÑO LIMPIO: SÍ** DAN PAPEL: SÍ DAN JABON: SÍ

COBRAN: NO **BAÑO LIMPIO: NO** DAN PAPEL: NO DAN JABÓN: NO











