QUIÉN ES QUIÉN EN LOS PRECIOS

GASOLINA Lunes 17 de julio, 2023































QUIÉN ES QUIÉN **EN LOS PRECIOS DE LA GASOLINA**

Precios vigentes en el país del 3 al 9 de julio de 2023







PRECIOS PROMEDIO DIARIOS GASOLINA REGULAR, PREMIUM, DIÉSEL Y MEZCLA MEXICANA FEBRERO 2020 A JULIO 2023, NACIONAL (PESOS/LT)







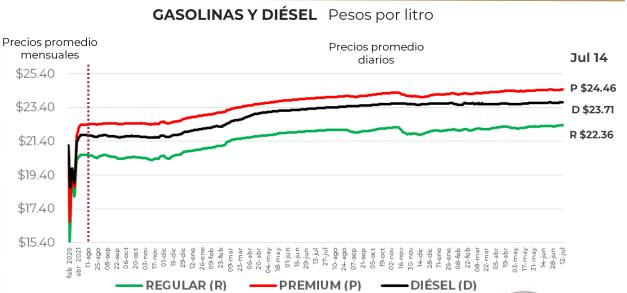










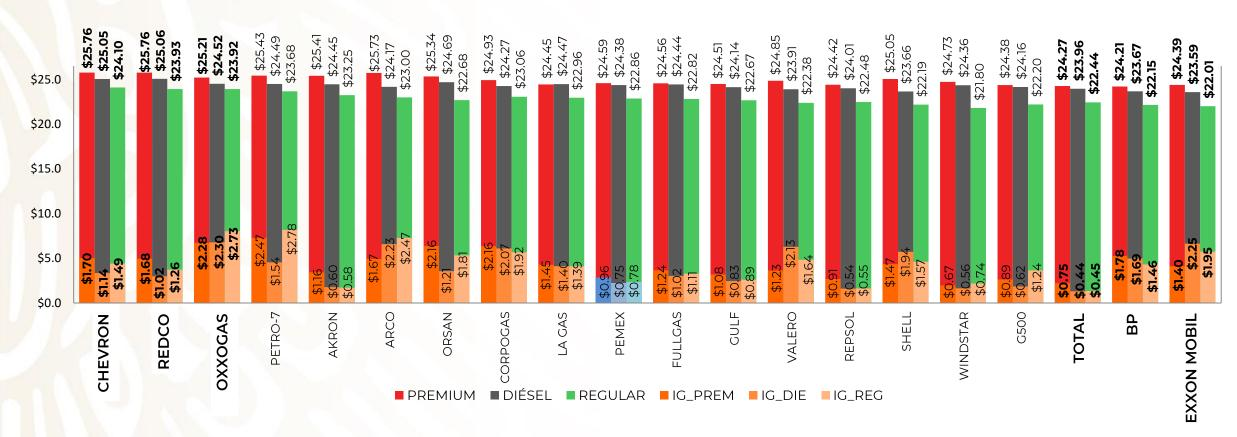


Fuente: Elaboración de Profeco con información de la CRE, precios comerciales de gasolina y diésel por estación de servicio (excluye zonas fronterizas con estímulo fiscal) y Banco de México; precio de la mezcla mexicana de petróleo (para los días donde no se publicó información se calculó el precio con base en los datos del día inmediato anterior y posterior).

SENER

ER ECONOMÍA SECRETARIA DE ECONOMÍA

PRECIOS E INDICADORES DE GANANCIAS POR MARCA GASOLINA REGULAR, PREMIUM Y DIÉSEL DEL 3 AL 9 DE JULIO DE 2023, NACIONAL (PESOS/LT)



Fuente: Valores estimados por la SENER con información de la CRE y el SAT. Notas: Marcas más representativas; Excluye zonas fronterizas con estímulo fiscal. El indicador de ganancia de las compañías importadoras incluye el margen al mayoreo. Incluye descuentos en TAR.





MÁS ALTOS DE GASOLINA REGULAR EN LAS 8 REGIONES

Precios vigentes en el país del 3 al 9 de julio de 2023

MARCA		REGIÓN	ENTIDAD	MUNICIPIO	DOMICILIO	PRECIO TAR	PRECIO PÚBLICO PROMEDIO	INDICADOR GANANCIA
ARCO	ARCO 🔷	NOROESTE	SONORA	HERMOSILLO	BOULEVARD GÓMEZ FARÍAS Y BOULEVARD IGNACIO SOTO 16	\$19.95	\$23.79	\$3.25
CORPOGAS	GAS	SURESTE	QUINTANA ROO	SOLIDARIDAD	AVENIDA CONSTITUYENTES MZ. 11 LT. 1 2 3 Y 10 REG. 15	\$21.19	\$23.93	\$3.13
SHELL	Shell	CENTRO	MÉXICO	NAUCALPAN	AVENIDA SAN LUIS TLATILCO 25 Y 25-A FRACCIONAMIENTO PARQUE INDUSTRIAL NAUCALPAN	\$20.07	\$23.49	\$2.89
PEMEX	PEMEX:	NORESTE	NUEVO LEÓN	MONTERREY	AVENIDA ALFONSO REYES 4090 NORTE	\$21.91	\$25.15	\$2.71
G500	¾ G500	GOLFO	TABASCO	PARAÍSO	CARRETERA PARAÍSO-JALAPITA KM 13.1	\$21.37	\$22.94	\$2.48
PEMEX	PEMEX®	OCCIDENTE	JALISCO	MASCOTA	_ CAMINO MASCOTA A LA YERBABUENA S/N	\$22.65	\$25.27	\$2.01
PEMEX	PEMEX _®	SUR	GUERRERO	CHILPAN- CINGO	HERMENEGILDO GALEANA 50	\$22.12	\$24.35	\$1.74
EUSTOIL	EustOil.	NORTE	DURANGO	DURANGO	AUTOPISTA DURANGO-MAZATLÁN KM 22.500	\$22.17	\$23.35	\$0.95

ARCO
CORPORATIVO ENERVISIÓN,
SAPI DE CV

HERMOSILLO
SONORA

\$23.79
por litro

Fuente: Valores estimados por la SENER con información de la CRE y el SAT. El precio al público es un promedio de los precios registrados durante el periodo de referencia.

Notas: Excluye zonas fronterizas con estímulo fiscal. Incluye descuentos en TAR.

Regiones consideradas en la Política Pública de Almacenamiento Mínimo de Petrolíferos: Noroeste: Baja California, Baja California Sur, Sonora, Sinaloa y Nayarit... Norte: Chihuahua y Durango.
Noreste: Coahuila, Nuevo León, Tamaulipas y San Luis Potosí.
Occidente: Zacatecas, Aguascalientes, Jalisco, Guanajuato, Michoacán y Colima.
Centro: Querétaro, Hidalgo, Tlaxcala, Puebla, Morelos, Estado de México y CDMX.
Golfo: Veracruz y Tabasco.
Sur: Guerrero. Oaxaca y Chiapas.





ESTACIONES DE SERVICIO CON INDICADORES DE GANANCIA MÁS BAJOS DE GASOLINA REGULAR EN LAS 8 REGIONES Precios vigentes en el país del 3 al 9 de julio de 2023

MARCA	REGIÓN	ENTIDAD	MUNICIPIO	DOMICILIO	PRECIO TAR	PRECIO PÚBLICO PROMEDIO	INDICADOR GANANCIA
PEMEX PEMEX.	SUR	CHIAPAS	TUXTLA GUTIÉRREZ	BOULEVARD BELISARIO DOMÍNGUEZ 2510	\$21.49	\$21.73	\$0.15
PEMEX	SURESTE	YUCATÁN	UMÁN	CARRETERA CAMPECHE-MÉRIDA KM 147.86 MARGEN DERECHO	\$21.19	\$21.45	\$0.17
GASPASA Gaspasa	NOROESTE	SINALOA	MAZATLÁN	AVENIDA INSURGENTES 2901	\$21.87	\$22.24	\$0.26
MOBIL Mobil	CENTRO	MÉXICO	TOLUCA	AVENIDA SOLIDARIDAD LAS TORRES 2971	\$19.44	\$20.39	\$0.76
MOBIL Mobil	NORESTE	NUEVO LEÓN	CADEREYTA JIMÉNEZ	CARRETERA CADEREYTA-ALLENDE KM 5.0	\$19.44	\$20.95	\$1.24
MOBIL Mobil	OCCIDENTE	GUANAJUATO	CELAYA	AV. IRRIGACIÓN 156	\$19.44	\$20.97	\$1.26
- 1	GOLFO	VERACRUZ	VERACRUZ	AVENIDA VERACRUZ 972 ESQUINA CALLE RÍO MISMALOYA	\$21.03	\$21.08	\$1.28
ARCO ARCO	NORTE	CHIHUAHUA	AHUMADA	AVENIDA MIGUEL AHUMADA 1510 KM 236 + 600 DE LA CARRETERA FEDERAL 45	\$19.95	\$21.98	\$1.57

PEMEX GASOLINERA TERAN, SA DE CV **TUXTLA GUTIÉRREZ CHIAPAS** por litro

Fuente: Valores estimados por la SENER con información de la CRE y el SAT. El precio al público es un promedio de los precios registrados durante el periodo de referencia. Notas: Excluye zonas fronterizas con estímulo fiscal. Incluye descuentos en TAR.

Regiones consideradas en la Política Pública de Almacenamiento Mínimo de Petrolíferos: Noroeste: Baja California, Baja California Sur, Sonora, Sinaloa y Nayarit.. Norte: Chihuahua y Durango. Noreste: Coahuila, Nuevo León, Tamaulipas y San Luis Potosí. Occidente: Zacatecas, Aguascalientes, Jalisco, Guanajuato, Michoacán y Colima. Centro: Querétaro, Hidalgo, Tlaxcala, Puebla, Morelos, Estado de México y CDMX.

Golfo: Veracruz y Tabasco. Sur: Guerrero, Oaxaca y Chiapas.





MÁS ALTOS DE GASOLINA PREMIUM EN LAS 8 REGIONES

Precios vigentes en el país del 3 al 9 de julio de 2023

MARCA	REGIÓN	ENTIDAD	MUNICIPIO	DOMICILIO	PRECIO TAR	PRECIO PÚBLICO PROMEDIO	INDICADOR GANANCIA
SERVIFÁCIL 🔁 Ser	rifácil – GOLFO	TABASCO	CENTRO	KM 11 CARRETERA VILLAHERMOSA- ESCÁRCEGA S/N POBLADO DOS MONTES	\$22.36	\$24.74	\$2.83
CORPOGAS	SURESTE	QUINTANA ROO	SOLIDARIDAD	AVENIDA CONSTITUYENTES MZ. 11 LT. 1 2 3 Y 10 REG.15	\$22.52	\$25.18	\$2.80
CHEVRON		SONORA	HERMOSILLO	PERIFÉRICO SUR Y CARRETERA A SAHUARIPA	\$23.67	\$26.69	\$2.54
PEMEX	NORESTE	NUEVO LEÓN	MONTERREY	AARÓN SÁENZ 1800	\$23.38	\$26.18	\$2.35
PEMEX	NORTE	DURANGO	TLAHUALILO	CARRETERA GREGORIO GARCÍA- TLAHUALILO KM 43.53	\$23.59	\$26.29	\$2.21
PEMEX	OCCIDENTE	JALISCO	MASCOTA	CAMINO MASCOTA A LA YERBABUENA S/N	\$24.18	\$26.93	\$2.13
G500 % G5	SUR	OAXACA	SAN PEDRO MIXTEPEC	CALLE TERCERA NORTE 401	\$23.08	\$25.87	\$2.10
G500 % G5	CENTRO	MÉXICO	HUIXQUI- LUCAN	BOULEVARD MAGNO CENTRO 8	\$23.48	\$25.89	\$2.02



Fuente: Valores estimados por la SENER con información de la CRE y el SAT. El precio al público es un promedio de los precios registrados durante el periodo de referencia. Notas: Excluye zonas fronterizas con estímulo fiscal. Incluye descuentos en TAR.

Regiones consideradas en la Política Pública de Almacenamiento Mínimo de Petrolíferos: Noroeste: Baja California, Baja California Sur, Sonora, Sinaloa y Nayarit.. Norte: Chihuahua y Durango. Noreste: Coahuila, Nuevo León, Tamaulipas y San Luis Potosí. Occidente: Zacatecas, Aguascalientes, Jalisco, Guanajuato, Michoacán y Colima. Centro: Querétaro, Hidalgo, Tlaxcala, Puebla, Morelos, Estado de México y CDMX. Golfo: Veracruz y Tabasco. Sur: Guerrero, Oaxaca y Chiapas. Sureste: Campeche, Yucatán y Quintana Roo.



MÁS BAJOS DE GASOLINA PREMIUM EN LAS 8 REGIONES

Precios vigentes en el país del 3 al 9 de julio de 2023

MARCA	4	REGIÓN	ENTIDAD	MUNICIPIO	DOMICILIO	PRECIO TAR	PRECIO PÚBLICO PROMEDIO	INDICADOR GANANCIA
G500	<i>₹ G500</i>	GOLFO	VERACRUZ	MEDELLÍN DE BRAVO	CARRETERA FEDERAL CÓRDOBA- VERACRUZ KM 111+533	\$22.36	\$22.64	\$0.18
G500	% G500	SURESTE	YUCATÁN	MÉRIDA	CALLE 67 ESQUINA CALLE 42 NÚM. 207	\$22.52	\$22.94	\$0.23
PEMEX	PEMEX:	SUR	CHIAPAS	SUCHIAPA	CARRETERA TUXTLA SUCHIAPA VILLAFLORES	\$23.03	\$23.44	\$0.27
PEMEX	PEMEX:	NORESTE	TAMAULIPAS	ALTAMIRA	CARRETERA FEDERAL 80 NÚM. 40310	\$22.16	\$22.70	\$0.30
MOBIL	Mobil	OCCIDENTE	AGUAS- CALIENTES	AGUAS- CALIENTES	AVENIDA LOS MAESTROS 2703	\$23.60	\$23.66	\$0.55
PEMEX	PEMEX:	NOROESTE	SINALOA	MAZATLÁN	CARRETERA INTL. 15 TRAMO TEPIC- MAZATLÁN KM 279-0 EL CASTILLO	\$23.30	\$24.29	\$0.79
PUNTO +	PUNTO 💠	NORTE	DURANGO	GÓMEZ PALACIO	BOULEVARD EJÉRCITO MEXICANO KM 16	\$23.59	\$23.92	\$1.10
FULLGAS	FULL GAS®	CENTRO	PUEBLA	PUEBLA	BOULEVARD NORTE HÉROES DEL 5 DE MAYO NÚM. 1870	\$23.15	\$23.16	\$1.15

G500 GRUPO GASOLINERO HUEHUETOCA, SAPI DE CV **MEDELLÍN DE BRAVO VERACRUZ** \$22.64 por litro

Fuente: Valores estimados por la SENER con información de la CRE y el SAT. El precio al público es un promedio de los precios registrados durante el periodo de referencia. Notas: Excluye zonas fronterizas con estímulo fiscal. Incluye descuentos en TAR. Regiones consideradas en la Política Pública de Almacenamiento Mínimo de Petrolíferos: Noroeste: Baja California, Baja California Sur, Sonora, Sinaloa y Nayarit.. Norte: Chihuahua y Durango.

Noreste: Coahuila, Nuevo León, Tamaulipas y San Luis Potosí.
Occidente: Zacatecas, Aguascalientes, Jalisco, Guanajuato, Michoacán y Colima.
Centro: Querétaro, Hidalgo, Tlaxcala, Puebla, Morelos, Estado de México y CDMX.
Golfo: Veracruz y Tabasco.

Sur: Guerrero, Oaxaca y Chiapas.





MÁS ALTOS DE DIÉSEL EN LAS 8 REGIONES

Precios vigentes en el país del 3 al 9 de julio de 2023

MARCA	REGIÓN	ENTIDAD	MUNICIPIO	DOMICILIO	PRECIO TAR	PRECIO PÚBLICO PROMEDIO	INDICADOR GANANCIA
- VALERO Valero	OCCIDENTE	JALISCO	ZAPOPAN	AVENIDA VALLARTA 6157	\$20.95	\$25.25	\$3.64
SERVIFÁCIL Servifácil	GOLFO	TABASCO	CENTRO	AVENIDA RAMÓN MENDOZA 258	\$22.66	\$24.54	\$3.07
CORPOGAS GAS	SURESTE	QUINTANA ROO	CÁNCUN	AVENIDA 20 DE NOVIEMBRE MZ. 50 LT. 2-1 REG. 227	\$22.83	\$24.98	\$2.88
G500 % G500	SUR	OAXACA	SAN PEDRO MIXTEPEC	CALLE TERCERA NORTE 401	\$23.39	\$25.87	\$1.84
PEMEX PEMEX.	NORTE	DURANGO	TLAHUALILO	CARRETERA GREGORIO GARCÍA- TLAHUALILO KM 43.53	\$23.21	\$25.37	\$1.74
- TOTAL	NORESTE	SAN LUIS POTOSÍ	MOCTEZUMA	CALLE COLÓN CARRETERA MOCTEZUMA- CHARCAS S/N	\$23.41	\$25.35	\$1.50
PEMEX PEMEX.	NOROESTE	NAYARIT	COMPOSTELA	CARRETERA TEPIC-PUERTO VALLARTA KM 74	\$24.12	\$25.99	\$1.46
PEMEX PEMEX.	CENTRO	MÉXICO	NAUCALPAN	SAN JOSÉ DE LOS LEONES 6	\$23.33	\$24.79	\$1.20

VALERO SERVICIO ÁNGEL, SA DE CV **ZAPOPAN JALISCO** \$25.25 por litro

Fuente: Valores estimados por la SENER con información de la CRE y el SAT. El precio al público es un promedio de los precios registrados durante el periodo de referencia. Notas: Excluye zonas fronterizas con estímulo fiscal. Incluye descuentos en TAR.

Regiones consideradas en la Política Pública de Almacenamiento Mínimo de Petrolíferos: Noroeste: Baja California, Baja California Sur, Sonora, Sinaloa y Nayarit.. Norte: Chihuahua y Durango. Noreste: Coahuila, Nuevo León, Tamaulipas y San Luis Potosí. Occidente: Zacatecas, Aguascalientes, Jalisco, Guanajuato, Michoacán y Colima. Centro: Querétaro, Hidalgo, Tlaxcala, Puebla, Morelos, Estado de México y CDMX. Golfo: Veracruz y Tabasco.

Sur: Guerrero, Oaxaca y Chiapas.



ESTACIONES DE SERVICIO CON INDICADORES DE GANANCIA MÁS BAJOS DE DIÉSEL EN LAS 8 REGIONES Precios vigentes en el país del 3 al 9 de julio de 2023

MAR	CA	REGIÓN	ENTIDAD	MUNICIPIO	DOMICILIO	PRECIO TAR	PRECIO PÚBLICO PROMEDIO	INDICADOR GANANCIA
РЕМЕХ	PEMEX.	SUR	CHIAPAS	SUCHIAPA	CARRETERA TUXTLA-VILLAFLORES S/N SUCHIAPA	\$23.09	\$23.35	\$0.15
PEMEX	PEMEX:	NORESTE	TAMAULIPAS	ALTAMIRA	AVENIDA DE LA INDUSTRIA 114	\$22.67	\$22.99	\$0.20
REPSOL	⇔ REP∫OL	GOLFO	VERACRUZ	VERACRUZ	CALLE HERMENEGILDO GALEANA 1243	\$22.67	\$22.98	\$0.21
REDKOM	RedKom	SURESTE	YUCATÁN	KANASÍN	CARRETERA 184 MÉRIDA-CHETUMAL TRAMO TEYA KM 2.16 TABLAJE CATASTRAL 16431-A	\$22.83	\$23.40	\$0.40
PEMEX	PEMEX.	NOROESTE	BAJA CALIFORNIA SUR	LA PAZ	BOULEVARD 5 DE FEBRERO NÚM. 510	\$23.30	\$23.89	\$0.40
VALERO	Valero Valero	CENTRO	PUEBLA	ATLIXCO	CARRETERA PUEBLA-ATLIXCO KM 26 + 150 LOC. TIZAYUCA	\$20.95	\$22.09	\$0.85
ARCO	ARCO •	NORTE	СНІНИАНИА	AHUMADA	AVENIDA MIGUEL AHUMADA 1510 KM 236 + 600 DE LA CARRETERA FEDERAL 45 CHIHUAHUA	\$21.47	\$23.20	\$1.31
ВР	bp	OCCIDENTE	AGUAS- CALIENTES	CALVILLO	BOULEVARD RODOLFO LANDEROS KM 49.670	\$23.73	\$23.75	\$1.33

PEMEX GASOLINERÍA SERVICIO SUCHIAPA, SA DE CV **SUCHIAPA CHIAPAS** \$23.35 por litro

Fuente: Valores estimados por la SENER con información de la CRE y el SAT. El precio al público es un promedio de los precios registrados durante el periodo de referencia. Notas: Excluye zonas fronterizas con estímulo fiscal. Incluye descuentos en TAR.

Regiones consideradas en la Política Pública de Almacenamiento Mínimo de Petrolíferos: Noroeste: Baja California, Baja California Sur, Sonora, Sinaloa y Nayarit.. Norte: Chihuahua y Durango. Noreste: Coahuila, Nuevo León, Tamaulipas y San Luis Potosí. Occidente: Zacatecas, Aguascalientes, Jalisco, Guanajuato, Michoacán y Colima. Centro: Querétaro, Hidalgo, Tlaxcala, Puebla, Morelos, Estado de México y CDMX. Golfo: Veracruz y Tabasco. Sur: Guerrero, Oaxaca y Chiapas.









Verificaciones del 7 al 13 de julio de 2023

CONCEPTO

DENUNCIAS ATENDIDAS

VERIFICACIONES Y/O VISITAS DE CONSTATACIÓN

GASOLINERAS QUE SE NEGARON A SER VERIFICADAS

GASOLINERAS VERIFICADAS CON IRREGULARIDADES EN DAR LITROS DE A LITRO

GASOLINERAS VERIFICADAS Y/O VISITADAS SIN IRREGULARIDADES

MANGUERAS / BOMBAS INMOVILIZADAS POR NO DAR LITROS DE A LITRO

TOTALES*


196

302

0

152

3





GOBIERNO DE MÉXICO





Verificaciones
POR ERROR MÁXIMO TOLERADO (EMT)

GASOLINERAS VERIFICADAS, CON IRREGULARIDADES EN EL DESPACHO LITROS DE A LITRO
Verificaciones del 7 al 13 de julio de 2023

ML* FALTANTES ML. FALTANTES ML. SOBRANTES **RAZÓN SOCIAL** MUNICIPIO **ENTIDAD DOMICILIO** POR CADA 20 LTS POR 20 LTS. DE POR LITRO **DE COMBUSTIBLE** (%)** COMBUSTIBLE POR EMT SERVICIOS META, MEXQUITIC DE LIBRAMIENTO PONIENTE DE SAN LUIS POTOSÍ SAN LUIS POTOSÍ 2 197.94 0.99 0.00 CARMONA KM 17.000 COMUNIDAD DE PEÑASCO 78480 SA DE CV **GASOLINERA ISRAEL 57,** AV. BENITO JUÁREZ 1975 SAN LUIS POTOSÍ SAN LUIS POTOSÍ 143.97 0.72 0.00 FRACC. CUMBRES SAN LUIS POTOSÍ 78290 SA DE CV





CONDICIONES DEL SERVICIO DE SANITARIOS EN **ESTACIONES DE SERVICIO DE GASOLINA**

VISITAS EN CAMPO DESDE EL 4 DE OCTUBRE DE 2019

Información al 13 de julio de 2023







29,360 **VISITAS REALIZADAS**

28,273 **ESTACIONES CON SANITARIOS PÚBLICOS**

1087 **ESTACIONES SIN SANITARIOS PÚBLICOS**

	SANITARIOS DONDE COBRAN	15%
	SANITARIOS DE ENTRADA LIBRE	85%
	SANITARIOS LIMPIOS	94%
X	SANITARIOS SUCIOS	6%

*Porcentajes calculados con base en el número de visitas a las estaciones de servicio. Fuente: PROFECO, programa Quién es Quién en los Combustibles

SANITARIO LIMPIO

HUIMANGUILLO, TABASCO PL/1443/EXP/ES/2015 SERVICIO FÁCIL DEL SURESTE, SA DE CV **FRANQUICIATARIO PEMEX**



COBRAN: NO **BAÑO LIMPIO: SÍ** DAN PAPEL: SÍ DAN JABON: SÍ



COBRAN: NO BAÑO LIMPIO: NO DAN PAPEL: SÍ DAN JABÓN: SÍ



SANITARIO SUCIO

MAZATLÁN, SINALOA PL/6881/EXP/ES/2015 **AUTOSERVICIO RUSHER,** SA DE CV **INDIAN GAS STATION**











SENER SECRETARÍA DE ENERGÍA



PROFECO
PROCURADURÍA FEDERAL