## QUIÉN ES QUIÉN EN LOS PRECIOS

GASOLINA Lunes 31 de julio, 2023











# QUIÉN ES QUIÉN EN LOS PRECIOS DE LA GASOLINA

PRECIOS VIGENTES EN EL PAÍS DEL 17 AL 23 DE JULIO DE 2023













#### QUIÉN ES QUIÉN EN LOS PRECIOS DE LA GASOLINA

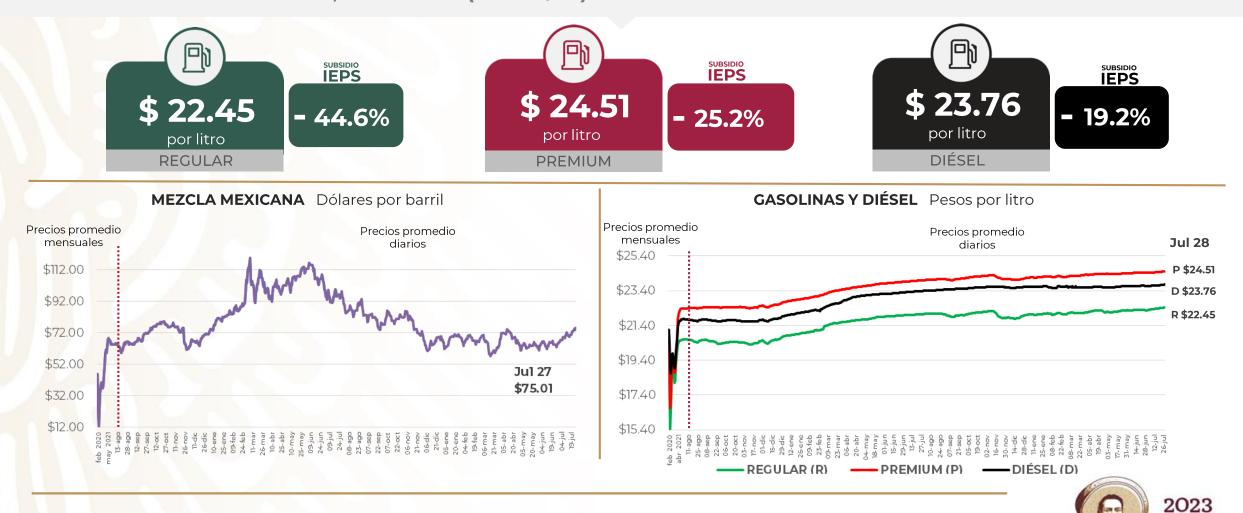
Precios vigentes en el país del 17 al 23 de julio de 2023







#### PRECIOS PROMEDIO DIARIOS GASOLINA REGULAR, PREMIUM, DIÉSEL Y MEZCLA MEXICANA FEBRERO 2020 A JULIO 2023, NACIONAL (PESOS/LT)



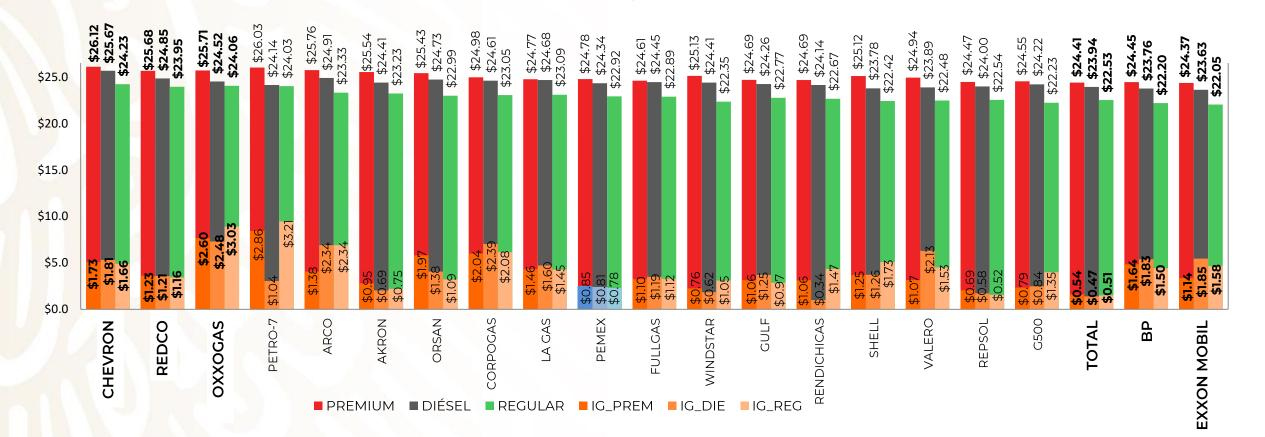
Fuente: Elaboración de Profeco con información de la CRE, precios comerciales de gasolina y diésel por estación de servicio (excluye zonas fronterizas con estímulo fiscal) y Banco de México; precio de la mezcla mexicana de petróleo (para los días donde no se publicó información se calculó el precio con base en los datos del día inmediato anterior y posterior).



Francisco

VILA

#### PRECIOS E INDICADORES DE GANANCIAS POR MARCA GASOLINA REGULAR, PREMIUM Y DIÉSEL DEL 17 AL 23 DE JULIO DE 2023, NACIONAL (PESOS/LT)



Fuente: Valores estimados por la SENER con información de la CRE y el SAT. Notas: Marcas más representativas; Excluye zonas fronterizas con estímulo fiscal. El indicador de ganancia de las compañías importadoras incluye el margen al mayoreo. Incluye descuentos en TAR.



GOBIERNO DE SENER ECONOMÍA PROFECO



# P QUIÉN ES QUIÉN EN LOS PRECIOS DE LA GASOLINA

ESTACIONES DE SERVICIO CON INDICADORES DE GANANCIA **MÁS ALTOS DE GASOLINA REGULAR EN LAS 8 REGIONES** Precios vigentes en el país del 17 al 23 de julio de 2023

MARC	A	REGIÓN	ENTIDAD	ΜυΝΙCIΡΙΟ	DOMICILIO	PRECIO TAR	PRECIO PÚBLICO PROMEDIO	INDICADOR GANANCIA	
PEMEX	PEMEX.	NORESTE	NUEVO LEÓN	MONTERREY	AVENIDA PASEO DE LOS LEONES 2754	\$21.66	\$25.38	\$3.14	PEMEX
G500	<b>₹ G500</b>	CENTRO	MÉXICO	HUIXQUI- LUCAN	AVENIDA JESÚS DEL MONTE 263	\$21.81	\$23.73	\$2.85	SERVICIOS CUMBRES, SA DE CV
CHEVRON	Chevron	NOROESTE	BAJA CALIFORNIA SUR	LA PAZ	BOULEVARD CONSTITUYENTES DE 1975 NÚM. 15	\$22.08	\$24.56	\$2.07	
GULF	Gulf	SURESTE	QUINTANA ROO	SOLIDARIDAD	CARRETERA FEDERAL TULUM-CANCÚN LOTE 3	\$21.27	\$23.99	\$2.01	MONTERREY NUEVO LEÓN
PEMEX	PEMEX.	SUR	ΟΑΧΑCΑ	SAN LORENZO CACAOTEPEC	LA JOYA 1 ESQUINA CARRETERA FEDERAL 190	\$21.91	\$24.31	\$1.98	
PEMEX	PEMEX.	GOLFO	VERACRUZ	LAS CHOAPAS	BOULEVARD ANTONIO M. QUIRASCO 301-G	\$21.10	\$23.53	\$1.97	\$25.38
ENER	C	OCCIDENTE	JALISCO	ZAPOTLÁN DEL REY	GALEANA 40	\$22.38	\$24.12	\$1.35	por litro
EUSTOIL	👌 Eust <del>O</del> il.	NORTE	DURANGO	DURANGO	BOULEVARD FRANCISCO VILLA 9100	\$22.33	\$23.18	\$0.67	

Regiones consideradas en la Política Pública de Almacenamiento Mínimo de Petrolíferos: Noroeste: Baja California, Baja California Sur, Sonora, Sinaloa y Nayarit..

- Norte: Chihuahua y Durango.
- Noreste: Coahuila, Nuevo León, Tamaulipas y San Luis Potosí.
- Occidente: Zacatecas, Aguascalientes, Jalisco, Guanajuato, Michoacán y Colima. Centro: Querétaro, Hidalgo, Tlaxcala, Puebla, Morelos, Estado de México y CDMX.
  - tro: Queretaro, Hidaigo, Haxcala, Puebla, Morelos, Estado de Mexico y
- Golfo: Veracruz y Tabasco.
- Sur: Guerrero, Oaxaca y Chiapas. Sureste: Campeche, Yucatán y Quintana Roo.

Fuente: Valores estimados por la SENER con información de la CRE y el SAT. El precio al público es un promedio de los precios registrados durante el periodo de referencia. Notas: Excluye zonas fronterizas con estímulo fiscal. Incluye descuentos en TAR. 2023 Francisco VILLA





ESTACIONES DE SERVICIO CON INDICADORES DE GANANCIA **MÁS BAJOS DE GASOLINA REGULAR EN LAS 8 REGIONES** Precios vigentes en el país del 17 al 23 de julio de 2023

MARCA		REGIÓN	ENTIDAD	ΜυΝΙCIΡΙΟ	DOMICILIO	PRECIO TAR	PRECIO PÚBLICO PROMEDIO	INDICADOR GANANCIA	
PEMEX	PEMEX.	OCCIDENTE	MICHOACÁN	ZITÁCUARO	CARRETERA FEDERAL 15 TOLUCA-MORELIA KM 102	\$21.46	\$21.97	\$0.27	PEMEX
FULLGAS	FULLGAS	SURESTE	YUCATÁN	UMÁN	CALLE 16-A POR CALLE S/N TABLAJE CATASTRAL 14177	\$21.27	\$21.75	\$0.36	PARADOR SAN JORGE, SA DE CV
MOBIL	Mobil	CENTRO	MÉXICO	TOLUCA	AVENIDA SOLIDARIDAD LAS TORRES 2971	\$19.95	\$20.59	\$0.49	·
MOBIL	Mobil	NORESTE	NUEVO LEÓN	CADEREYTA JIMÉNEZ	CARRETERA CADEREYTA-ALLENDE KM 5.0	\$19.95	\$20.99	\$0.84	ZITÁCUARO MICHOACÁN
USFUEL	US Fuel	NORTE	СНІНИАНИА	MEOQUI	ALDAMA 89	\$22.12	\$22.18	\$1.20	
SERVIFÁCIL	Servifácil	SUR	CHIAPAS	TUXTLA GUTIÉRREZ	LIBRAMIENTO SUR ORIENTE 4187	\$21.10	\$21.49	\$1.37	\$21.97
SERVIFÁCIL	Servifácil	GOLFO	VERACRUZ	COATZA- COALCOS	MIGUEL ÁNGEL DE QUEVEDO 1322	\$21.10	\$21.29	\$1.43	por litro
TESORO	TESORO	NOROESTE	SINALOA	MAZATLÁN	AV. MUNICH 2401	\$20.31	\$22.33	\$1.68	

Regiones consideradas en la Política Pública de Almacenamiento Mínimo de Petrolíferos: Noroeste: Baja California, Baja California Sur, Sonora, Sinaloa y Nayarit.

Norte: Chihuahua y Durango.

Noreste: Coahuila, Nuevo León, Tamaulipas y San Luis Potosí.

Occidente: Zacatecas, Aguascalientes, Jalisco, Guanajuato, Michoacán y Colima. Centro: Querétaro, Hidalgo, Tlaxcala, Puebla, Morelos, Estado de México y CDMX.

Golfo: Veracruz y Tabasco.

Sur: Guerrero, Oaxaca y Chiapas.

Sureste: Campeche, Yucatán y Quintana Roo.



Fuente: Valores estimados por la SENER con información de la CRE y el SAT. El precio al público es un promedio de los precios registrados durante el periodo de referencia. Notas: Excluye zonas fronterizas con estímulo fiscal. Incluye descuentos en TAR.





ESTACIONES DE SERVICIO CON INDICADORES DE GANANCIA **MÁS ALTOS DE GASOLINA PREMIUM EN LAS 8 REGIONES** Precios vigentes en el país del 17 al 23 de julio de 2023

MARCA		REGIÓN	ENTIDAD	Μυνιςιριο	DOMICILIO	PRECIO TAR	PRECIO PÚBLICO PROMEDIO	INDICADOR GANANCIA	
CORPOGAS	GAS	SURESTE	QUINTANA ROO	SOLIDARIDAD	AVENIDA CONSTITUYENTES MZ.11 LT.1 2 3 Y 10 REG.15	\$22.84	\$25.33	\$2.66	CORPOGAS
PEMEX	PEMEX.	SUR	CHIAPAS	VENUSTIANO CARRANZA	KM 108 CARRETERA CARRANZA PUJILTIC S/N	\$23.34	\$26.10	\$2.19	ESTACIÓN DE SERVICIO RAVEMA, SA DE CV
ARCO	ARCO 🔶	NOROESTE	SONORA	HERMOSILLO	CARRETERA A LA COLORADA KM 3.5 ESQUINA PLANETARIO	\$24.10	\$26.68	\$2.16	
PEMEX	PEMEX.	NORESTE	NUEVO LEÓN	APODACA	AVENIDA ACAPULCO 100	\$23.68	\$26.29	\$2.14	SOLIDARIDAD QUINTANA ROO
MIGASOLINA		NORTE	DURANGO	GÓMEZ PALACIO	BOULEVARD MIGUEL ALEMÁN 100 LOCAL 5	\$23.90	\$25.59	\$1.82	
PEMEX		CENTRO	СДМХ	BENITO JUÁREZ	AVENIDA INSURGENTES SUR 1428	\$23.83	\$25.99	\$1.80	\$25.33
G500	<b>% G500</b>	GOLFO	TABASCO	PARAÍSO	– CARRETERA PARAÍSO-JALAPITA KM 13.1	\$23.23	\$25.49	\$1.79	por litro
AKRON		OCCIDENTE	JALISCO	GUADALAJARA	CALZADA INDEPENDENCIA 3869	\$24.52	\$25.99	\$1.20	

Regiones consideradas en la Política Pública de Almacenamiento Mínimo de Petrolíferos: Noroeste: Baja California, Baja California Sur, Sonora, Sinaloa y Nayarit.. Norte: Chihuahua y Durango.

Noreste: Coahuila, Nuevo León, Tamaulipas y San Luis Potosí.

Occidente: Zacatecas, Aguascalientes, Jalisco, Guanajuato, Michoacán y Colima.

Centro: Querétaro, Hidalgo, Tlaxcala, Puebla, Morelos, Estado de México y CDMX.

Golfo: Veracruz y Tabasco.

Sur: Guerrero, Oaxaca y Chiapas.

Sureste: Campeche, Yucatán y Quintana Roo.



Fuente: Valores estimados por la SENER con información de la CRE y el SAT. El precio al público es un promedio de los precios registrados durante el periodo de referencia. Notas: Excluye zonas fronterizas con estímulo fiscal. Incluye descuentos en TAR.





ESTACIONES DE SERVICIO CON INDICADORES DE GANANCIA **MÁS BAJOS DE GASOLINA PREMIUM EN LAS 8 REGIONES** Precios vigentes en el país del 17 al 23 de julio de 2023

MARC/	A	REGIÓN	ENTIDAD	Μυνιςιρίο	DOMICILIO	PRECIO TAR	PRECIO PÚBLICO PROMEDIO	INDICADOR GANANCIA	
PEMEX	PEMEX.	SUR	CHIAPAS	JIQUIPILAS	AVENIDA CENTRAL PONIENTE 408	\$23.34	\$23.69	\$0.16	PEMEX
PEMEX	PEMEX.	NOROESTE	BAJA CALIFORNIA SUR	LA PAZ	ABASOLO Y 5 DE FEBRERO	\$23.71	\$23.99	\$0.18	JOSÉ BARRAGÁN SÁNCHEZ
PEMEX	PEMEX.	NORESTE	TAMAULIPAS	ALTAMIRA	CARRETERA TAMPICO-MANTE KM 13	\$22.47	\$22.79	\$0.22	
COMET FUEL		NORTE	СНІНИАНИА	СНІНИАНИА	AVENIDA HEROICO COLEGIO MILITAR 3906	\$24.09	\$24.48	\$0.27	JIQUIPILAS CHIAPAS
REDKOM	RedKom	SURESTE	YUCATÁN	KANASÍN	CARRETERA 184 MÉRIDA-CHETUMAL TRAMO TEVA KM 2.16 TABLAJE CATASTRAL 16431-A	\$22.84	\$23.49	\$0.46	
MOBIL	Mobil	OCCIDENTE	ZACATECAS	ZACATECAS	CALLEJÓN DEL PLOMO S/N	\$23.78	\$23.86	\$0.58	\$23.69
MOBIL	Mobil	CENTRO	HIDALGO	TULANCINGO	CARRETERA MÉXICO-TUXPAN BOULEVARD EMILIANO ZAPATA 516	\$23.47	\$23.49	\$0.74	por litro
ВР	🌼 bp	GOLFO	VERACRUZ	VERACRUZ	J.B. LOBOS 2005 MZ. 53	\$22.67	\$22.89	\$1.33	

Regiones consideradas en la Política Pública de Almacenamiento Mínimo de Petrolíferos: Noroeste: Baja California, Baja California Sur, Sonora, Sinaloa y Nayarit.. Norte: Chihuahua y Durango.

Noreste: Coahuila, Nuevo León, Tamaulipas y San Luis Potosí.

Occidente: Zacatecas, Aguascalientes, Jalisco, Guanajuato, Michoacán y Colima.

Centro: Querétaro, Hidalgo, Tlaxcala, Puebla, Morelos, Estado de México y CDMX.

Golfo: Veracruz y Tabasco.

Sur: Guerrero, Oaxaca y Chiapas.

Sureste: Campeche, Yucatán y Quintana Roo.



Fuente: Valores estimados por la SENER con información de la CRE y el SAT. El precio al público es un promedio de los precios registrados durante el periodo de referencia. Notas: Excluye zonas fronterizas con estímulo fiscal. Incluye descuentos en TAR.



2023

rancis

## P QUIÉN ES QUIÉN EN LOS PRECIOS DE LA GASOLINA

Fuente: Valores estimados por la SENER con información de la CRE y el SAT. El precio al público es

un promedio de los precios registrados durante el periodo de referencia.

Notas: Excluye zonas fronterizas con estímulo fiscal. Incluye descuentos en TAR.

**ESTACIONES DE SERVICIO** CON INDICADORES DE GANANCIA MÁS ALTOS DE DIÉSEL EN LAS 8 REGIONES Precios vigentes en el país del 17 al 23 de julio de 2023

MARC	A	REGIÓN	ENTIDAD	ΜυΝΙCIΡΙΟ	DOMICILIO	PRECIO TAR	PRECIO PÚBLICO PROMEDIO	INDICADOR GANANCIA	
CORPOGAS	<b>GAS</b>	SURESTE	QUINTANA ROO	CANCÚN	VIALIDAD PRINCIPAL DE ACCESO A EDIFICIOS TERMINAL DEL AEROPUERTO DE CANCÚN	\$22.75	\$25.18	\$3.11	CORPOGAS
PEMEX	PEMEX.	SUR	ΟΑΧΑCΑ	SANTA CATARINA JUQUILA	CAMINO A SOLA DE VEGA KM 0.001 S/N	\$23.40	\$26.20	\$2.15	SERVICIO PLAYA SUR, SA DE CV
PEMEX	PEMEX.	NORESTE	SAN LUIS POTOSÍ	CATORCE	PLATA 1	\$23.32	\$25.40	\$1.67	
PEMEX	PEMEX.	NOROESTE	NAYARIT	COMPOSTELA	CARRETERA TEPIC-PUERTO VALLARTA KM 74	\$23.90	\$25.99	\$1.64	CANCÚN QUINTANA ROO
G500	<del>% G500</del>	GOLFO	TABASCO	PARAÍSO	CARRETERA PARAÍSO-JALAPITA KM 13.1	\$22.85	\$24.94	\$1.64	
G500	<b>≩ G500</b>	OCCIDENTE	MICHOACÁN	MÚGICA	AVENIDA LÁZARO CÁRDENAS SUR 355	\$23.56	\$25.30	\$1.34	\$25.18 por litro
GULF	Gulf	CENTRO	PUEBLA	АМОХОС	BOULEVARD AMOZOC-TEPEACA 702	\$23.18	\$24.50	\$1.08	
AKRON		NORTE	DURANGO	DURANGO	5 DE FEBRERO 703	\$23.08	\$24.18	\$0.88	

Regiones consideradas en la Política Pública de Almacenamiento Mínimo de Petrolíferos: Noroeste: Baja California, Baja California Sur, Sonora, Sinaloa y Nayarit.. Norte: Chihuahua y Durango.

Noreste: Coahuila, Nuevo León, Tamaulipas y San Luis Potosí. Occidente: Zacatecas, Aguascalientes, Jalisco, Guanajuato, Michoacán y Colima.

Centro: Querétaro, Hidalgo, Tlaxcala, Puebla, Morelos, Estado de México y CDMX.

Golfo: Veracruz y Tabasco.

Sur: Guerrero, Oaxaca y Chiapas.

Sureste: Campeche, Yucatán y Quintana Roo.





ESTACIONES DE SERVICIO CON INDICADORES DE GANANCIA **MÁS BAJOS DE DIÉSEL EN LAS 8 REGIONES** Precios vigentes en el país del 17 al 23 de julio de 2023

MARC	A	REGIÓN	ENTIDAD	Μυνιςιριο	DOMICILIO	PRECIO TAR	PRECIO PÚBLICO PROMEDIO INDICAD GANANC	
PEMEX	PEMEX.	NORESTE	NUEVO LEÓN	PESQUERÍA	CARRETERA PESQUERÍA-SANTA MARÍA 206	\$22.47	\$22.74 \$0.15	PEMEX
GULF	Gulf	NOROESTE	SONORA	САЈЕМЕ	CALLE 200 S/N CAMPO 2	\$23.45	\$23.70 \$0.15	SEDVICIO EICHE
PEMEX	PEMEX.	SUR	CHIAPAS	TUXTLA GUTIÉRREZ	LIBRAMIENTO SUR PONIENTE 3459	\$22.94	\$23.23 \$0.19	
PEMEX	PEMEX.	SURESTE	YUCATÁN	ESPITA	PROLONGACIÓN CALLE 27 CATASTRAL 1569	\$22.75	\$23.30 \$0.24	PESQUERÍA NUEVO LEÓN
EUSTOIL	🚺 Eust <del>O</del> il.	NORTE	DURANGO	DURANGO	BLVD. CAPITÁN PILOTO AVIADOR ILDEFONSO RODRÍGUEZ 2213 PARCELA 167 P1/2	\$23.08	\$23.46 \$0.2	
BRISTOIL	A Bristoll	OCCIDENTE	JALISCO	GUADALA- JARA	PLUTARCO ELÍAS CALLES 607	\$21.79	\$22.85 \$0.8	
VALERO	Valero	CENTRO	PUEBLA	ATLIXCO	CARRETERA PUEBLA-ATLIXCO KM 26 + 150 LOC. TIZAYUCA	\$20.95	\$22.39 \$1.11	por litro
ВР	Ö bp	GOLFO	TABASCO	CENTRO	CARRETERA VILLAHERMOSA-TEAPA KM 19.016	\$22.85	\$22.99 \$1.54	

Regiones consideradas en la Política Pública de Almacenamiento Mínimo de Petrolíferos: Noroeste: Baja California, Baja California Sur, Sonora, Sinaloa y Nayarit.

Norte: Chihuahua y Durango.

Noreste: Coahuila, Nuevo León, Tamaulipas y San Luis Potosí.

Occidente: Zacatecas, Aguascalientes, Jalisco, Guanajuato, Michoacán y Colima. Centro: Querétaro, Hidalgo, Tlaxcala, Puebla, Morelos, Estado de México y CDMX.

ntro: Queretaro, Hidaigo, Haxcala, Puebla, Morelos

Golfo: Veracruz y Tabasco. Sur: Guerrero, Oaxaca y Chiapas.

Sureste: Campeche, Yucatán y Quintana Roo.



Fuente: Valores estimados por la SENER con información de la CRE y el SAT. El precio al público es un promedio de los precios registrados durante el periodo de referencia. Notas: Excluye zonas fronterizas con estímulo fiscal. Incluye descuentos en TAR.





CONCEPTO	TOTALES*
DENUNCIAS ATENDIDAS	- 284
VERIFICACIONES Y/O VISITAS DE CONSTATACIÓN	- 340
GASOLINERAS QUE SE NEGARON A SER VERIFICADAS	- 1
GASOLINERAS VERIFICADAS CON IRREGULARIDADES EN DAR LITROS DE A LITRO	2
GASOLINERAS VERIFICADAS Y/O VISITADAS SIN IRREGULARIDADES	- 175
MANGUERAS / BOMBAS INMOVILIZADAS POR NO DAR LITROS DE A LITRO	4







RAZÓN SOCIAL	MUNICIPIO	ENTIDAD	DOMICILIO
ESTACIÓN DE SERVICIO LA MEXICANA, SA DE CV	BAVIÁCORA	SONORA	FÉLIX SERNA, 84940







Verificaciones POR ERROR MÁXIMO TOLERADO (EMT) **PEORES ESTACIONES DE SERVICIO EN LITROS DE A LITRO** Verificaciones del 21 al 27 de julio de 2023









POR ERROR MÁXIMO TOLERADO (EMT) GASOLINERAS VERIFICADAS, CON IRREGULARIDADES EN EL DESPACHO DE LITROS DE A LITRO Verificaciones del 21 al 27 de julio de 2023








#### ACCIONES DE VERIFICACIÓN GASOLINERA EN SONORA, SE NIEGA A SER VERIFICADA POR LA PROFECO P

Con el objetivo de dar atención a una denuncia ciudadana, personal de Profeco acudió a la gasolinera con número de permiso PL/10773/EXP/ES/2015, ubicada en Baviácora, Sonora; para realizar una verificación.

Al llegar al establecimiento, el personal se presentó e identificó el motivo de la visita. Sin embargo, los trabajadores de la estación indicaron que no había quien pudiera recibir la verificación.

Al no contar con las facilidades para el desahogo de la visita, se procedió a generar el acta de negativa de verificación.







### COMBUSTIBLES ACCIONES DE VERIFICACIÓN

ESTACIÓN EN MICHOACÁN, NO BRINDA FACILIDADES PARA CONTINUAR LA VERIFICACIÓN DE LA PROFECO

Durante la visita realizada por el personal de la Profeco, a la gasolinera con **número de permiso PL/20113/EXP/ES/2017, ubicada en Morelia, Michoacán,** se detectaron irregularidades en materia electrónica en uno de los dispensarios del establecimiento (2 tarjetas no se encontraban aprobadas de acuerdo a las especificaciones del fabricante).

El personal de la estación de servicio se negó a prestar las facilidades para continuar con la revisión de los 12 instrumentos, para el despacho de combustible, restantes.

El personal de Profeco procedió a la colocación de sellos con la leyenda de inmovilizado, en los 06 instrumentos que presentaron anomalías.







CONDICIONES DEL SERVICIO DE SANITARIOS EN ESTACIONES DE SERVICIO DE GASOLINA **VISITAS EN CAMPO DESDE EL 4 DE OCTUBRE DE 2019** Información al 27 de julio de 2023



NOT LATIONALIZED THE DOLLARS











