## QUIÉN ES QUIÉN EN LOS PRECIOS

GASOLINA Lunes 21 de agosto, 2023































### QUIÉN ES QUIÉN **EN LOS PRECIOS DE LA GASOLINA**

Precios vigentes en el país del 7 al 13 de agosto de 2023







# PRECIOS PROMEDIO DIARIOS GASOLINA REGULAR, PREMIUM, DIÉSEL Y MEZCLA MEXICANA FEBRERO 2020 A AGOSTO 2023, NACIONAL (PESOS/LT)

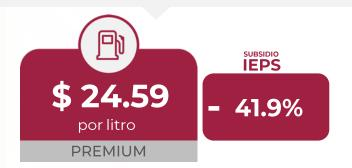






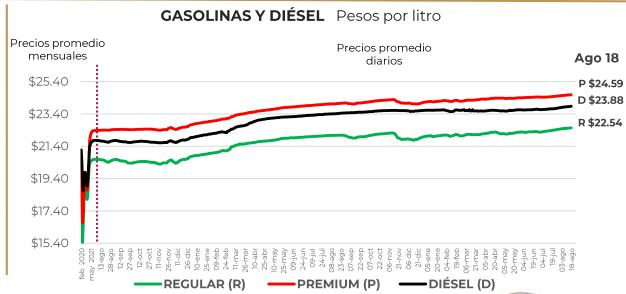












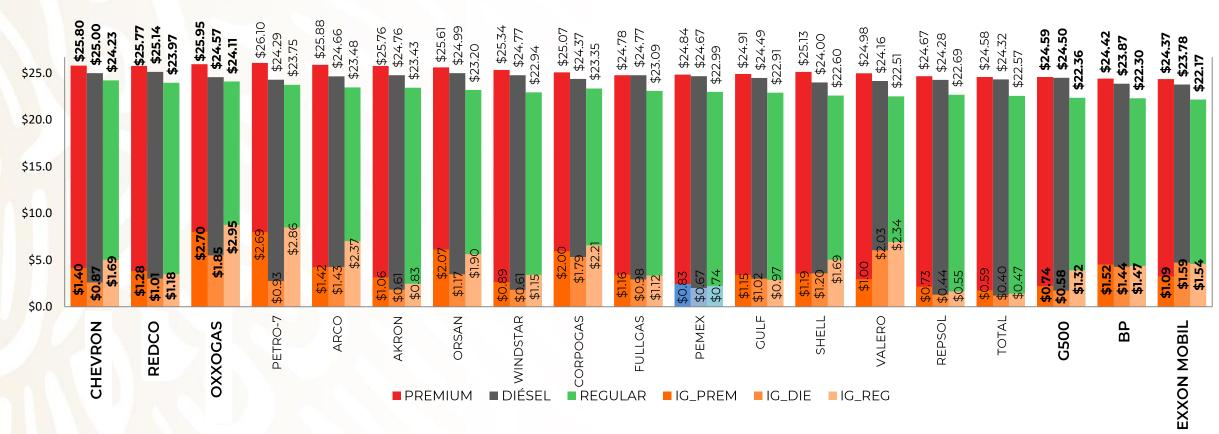
Fuente: Elaboración de Profeco con información de la CRE, precios comerciales de gasolina y diésel por estación de servicio (excluye zonas fronterizas con estímulo fiscal) y Banco de México; precio de la mezcla mexicana de petróleo (para los días donde no se publicó información se calculó el precio con base en los datos del día inmediato anterior y posterior).



#### SENER

#### **PROFECO**

### PRECIOS E INDICADORES DE GANANCIAS POR MARCA GASOLINA REGULAR, PREMIUM Y DIÉSEL **DEL 7 AL 13 DE AGOSTO DE 2023, NACIONAL (PESOS/LT)**



Fuente: Valores estimados por la SENER con información de la CRE y el SAT. Notas: Marcas más representativas Excluye zonas fronterizas con estímulo fiscal. El indicador de ganancia de las compañías importadoras incluye el margen al mayoreo. Incluve descuentos en TAR.



#### MÁS ALTOS DE GASOLINA REGULAR EN LAS 8 REGIONES

Precios vigentes en el país del 7 al 13 de agosto de 2023

MARCA		REGIÓN	ENTIDAD	MUNICIPIO	DOMICILIO	PRECIO TAR	PRECIO PÚBLICO PROMEDIO	INDICADOR GANANCIA
VALERO	Valero	OCCIDENTE	JALISCO	ZAPOPAN	AVENIDA VALLARTA 6157	\$19.01	\$23.99	\$4.23
PEMEX	PEMEX.	NORESTE	NUEVO LEÓN	MONTERREY	AVENIDA PASEO DE LOS LEONES 2754	\$21.74	\$25.46	\$3.15
CORPOGAS	GAS	SURESTE	QUINTANA ROO	SOLIDARIDAD	AVENIDA CONSTITUYENTES MZ. 119 LT. 1 FRACCIÓN 2 EJIDO II	\$21.37	\$24.06	\$3.09
SHELL	Shell	CENTRO	MÉXICO	NAUCALPAN	AVENIDA SAN LUIS TLATILCO 25 Y 25-A FRACCIONAMIENTO PARQUE INDUSTRIAL NAUCALPAN	\$20.23	\$23.49	\$2.75
CHEVRON	Chevron	NOROESTE	BAJA CALIFORNIA SUR	LA PAZ	BOULEVARD CONSTITUYENTES DE 1975 NÚM. 15	\$22.19	\$24.89	\$2.27
SERVIFÁCIL	Servifácil	GOLFO	TABASCO	HUIMAN- GUILLO	BOULEVARD BENITO JUÁREZ S/N	\$21.20	\$23.94	\$2.24
PEMEX	PEMEX.	NORTE	DURANGO	SANTIAGO PAPASQUIARO	CARRETERA DURANGO-TOPIA S/N EN CIÉNEGA	\$22.41	\$25.29	\$2.14
PEMEX	PEMEX:	SUR	GUERRERO	CHILPAN- CINGO	BOULEVARD VICENTE GUERRERO 49	\$22.29	\$24.48	\$1.70

**VALERO** SERVICIO ÁNGEL, SA DE CV **ZAPOPAN JALISCO** \$23.99 por litro

Fuente: Valores estimados por la SENER con información de la CRE y el SAT. El precio al público es un promedio de los precios registrados durante el periodo de referencia.

Notas: Excluye zonas fronterizas con estímulo fiscal. Incluye descuentos en TAR.

Regiones consideradas en la Política Pública de Almacenamiento Mínimo de Petrolíferos: Noroeste: Baja California, Baja California Sur, Sonora, Sinaloa y Nayarit.. Norte: Chihuahua y Durango.
Noreste: Coahuila, Nuevo León, Tamaulipas y San Luis Potosí.
Occidente: Zacatecas, Aguascalientes, Jalisco, Guanajuato, Michoacán y Colima.
Centro: Querétaro, Hidalgo, Tlaxcala, Puebla, Morelos, Estado de México y CDMX.
Golfo: Veracruz y Tabasco.

Sur: Guerrero, Oaxaca y Chiapas. Sureste: Campeche, Yucatán y Quintana Roo.





## ESTACIONES DE SERVICIO CON INDICADORES DE GANANCIA MÁS BAJOS DE GASOLINA REGULAR EN LAS 8 REGIONES Precios vigentes en el país del 7 al 13 de agosto de 2023

PRECIO INDICADOR **MUNICIPIO PRECIO ENTIDAD DOMICILIO MARCA** PÚBLICO GANANCIA TAR PROMEDIO **MEGASUR** \$21.61 SURESTE YUCATÁN MÉRIDA \$21.37 \$0.15 CALLE 22 X 35 Y 41 350-A **AVENIDA MANUEL J. CLOUTHIER PEMEX** \$22.15 \$22.42 \$0.17 MAZATLÁN **NOROESTE SINALOA** PEMEX: 4444 **Mobil** AVENIDA RIVERA DE CHAMPAYÁN \$0.60 **MOBIL** NORESTE **TAMPICO** \$20.11 \$21.02 TAMAULIPAS 203 **AVENIDA MIGUEL AHUMADA 1510** \$22.04 ARCO \$20.50 \$1.15 **ARCO** NORTE **CHIHUAHUA AHUMADA** KM 236 + 600 DE LA CARRETERA FEDERAL 45 CHIHUAHUA AVENIDA EJE 1 PONIENTE FUSIÓN BP 🌉 bp \$21.20 \$21.23 \$1.29 **GOLFO** VERACRUZ VERACRUZ FRACCIONAMIENTO D7 D8 D9 D10 MZ. 2 1252 SERVIFÁCIL Servifácil TUXTLA SUR **CHIAPAS** \$21.20 \$21.59 \$1.36 **LIBRAMIENTO SUR ORIENTE 4187 GUTIÉRREZ VALERO** OCCIDENTE **JALISCO** TONALÁ \$20.99 \$1.63 **AVENIDA PATRIA NORTE 2140-A** \$19.01 Valero 1 CARRETERA PUEBLA-ATLIXCO VALERO **CENTRO PUEBLA ATLIXCO** \$19.01 \$21.10 \$1.67 KM 26 + 150 LOC. TIZAYUCA Valero

**MEGASUR ESTACIÓN DE SERVICIO** JP SEGUNDO, SA DE CV MÉRIDA YUCATÁN por litro

Fuente: Valores estimados por la SENER con información de la CRE y el SAT. El precio al público es un promedio de los precios registrados durante el periodo de referencia.

Notas: Excluye zonas fronterizas con estímulo fiscal. Incluye descuentos en TAR.

Regiones consideradas en la Política Pública de Almacenamiento Mínimo de Petrolíferos: Noroeste: Baja California, Baja California Sur, Sonora, Sinaloa y Nayarit... Norte: Chihuahua y Durango.
Noreste: Coahuila, Nuevo León, Tamaulipas y San Luis Potosí.
Occidente: Zacatecas, Aguascalientes, Jalisco, Guanajuato, Michoacán y Colima.
Centro: Querétaro, Hidalgo, Tlaxcala, Puebla, Morelos, Estado de México y CDMX.
Golfo: Veracruz y Tabasco.

Sur: Guerrero, Oaxaca y Chiapas.



#### MÁS ALTOS DE GASOLINA PREMIUM EN LAS 8 REGIONES

Precios vigentes en el país del 7 al 13 de agosto de 2023

MARCA	REGIÓN	ENTIDAD	MUNICIPIO	DOMICILIO	PRECIO TAR	PRECIO PÚBLICO PROMEDIO	INDICADOR GANANCIA
CHEVRON	NOROESTE	SONORA	HERMOSILLO	AVENIDA REFORMA S/N	\$24.18	\$26.79	\$2.60
PETRO 7 SEVEN  PETRO TO SEVEN	OCCIDENTE	JALISCO	ZAPOPAN	AVENIDA LÁZARO CÁRDENAS 4183	\$24.59	\$26.19	\$2.36
SHELL	NORESTE	COAHUILA	TORREÓN	BOULEVARD DIAGONAL REFORMA 3250	\$23.96	\$25.99	\$2.26
PEMEX PEMEX.	SUR	GUERRERO	_ TLALIXTA- QUILLA	PROLONGACIÓN CALLE 5 DE MAYO 1200	\$23.55	\$26.50	\$2.22
PEMEX PEMEX.	GOLFO	VERACRUZ	MOLOACÁN	CARRETERA COATZACOALCOS- VILLAHERMOSA KM 14+800	\$22.76	\$25.39	\$2.21
MIGASOLINA MIGASOLINA	NORTE	DURANGO	GÓMEZ PALACIO	BOULEVARD MIGUEL ALEMÁN 100 LOCAL 5	\$23.96	\$25.99	\$2.12
1	CENTRO	MÉXICO	NAUCALPAN	AVENIDA INGENIEROS MILITARES 32	\$23.89	\$26.09	\$1.84
GULF	SURESTE	QUINTANA ROO	TULUM	CARRETERA FEDERAL 307, CANCÚN- TULUM MANZANA 114, LOTE 002-2 REGIÓN 001 LOCALIDAD DE AKUMAL	\$22.93	\$25.37	\$1.76

Regiones consideradas en la Política Pública de Almacenamiento Mínimo de Petrolíferos: Noroeste: Baja California, Baja California Sur, Sonora, Sinaloa y Nayarit.. Norte: Chihuahua y Durango. Noreste: Coahuila, Nuevo León, Tamaulipas y San Luis Potosí. Occidente: Zacatecas, Aguascalientes, Jalisco, Guanajuato, Michoacán y Colima. Centro: Querétaro, Hidalgo, Tlaxcala, Puebla, Morelos, Estado de México y CDMX. Golfo: Veracruz y Tabasco.

Golfo: Veracruz y Tabasco. Sur: Guerrero, Oaxaca y Chiapas. Sureste: Campeche, Yucatán y Quintana Roo.





Fuente: Valores estimados por la SENER con información de la CRE y el SAT. El precio al público es un promedio de los precios registrados durante el periodo de referencia. Notas: Excluye zonas fronterizas con estímulo fiscal. Incluye descuentos en TAR.



#### MÁS BAJOS DE GASOLINA PREMIUM EN LAS 8 REGIONES

Precios vigentes en el país del 7 al 13 de agosto de 2023

MARCA	REGIÓN	ENTIDAD	MUNICIPIO	DOMICILIO	PRECIO TAR	PRECIO PÚBLICO PROMEDIO	INDICADOR GANANCIA
PEMEX PEMEX.	NORESTE	TAMAULIPAS	ALTAMIRA	AVENIDA DE LA INDUSTRIA 13850	\$22.53	\$22.80	\$0.15
CARVEL &CARVEL	NORTE	СНІНИАНИА	СНІНИАНИА	AVENIDA OCAMPO 1001	\$24.15	\$24.49	\$0.23
FULLGAS FULLGAS	SURESTE	QUINTANA ROO	OTHÓN P. BLANCO	CALLE FELIPE CARRILLO PUERTO LT. 77	\$22.93	\$23.69	\$0.27
PEMEX PEMEX.	SUR	CHIAPAS	_ TUXTLA GUTIÉRREZ	BOULEVARD BELISARIO DOMÍNGUEZ 2510	\$23.43	\$23.82	\$0.27
SMARTGAS Smartgas	NOROESTE	SINALOA	MAZATLÁN	CARRETERA INTERNACIONAL SUR 7083	\$23.80	\$24.49	\$0.53
MOBIL Mobil	OCCIDENTE	ZACATECAS	ZACATECAS	CALLEJÓN DEL PLOMO S/N	\$23.87	\$23.95	\$0.57
SERVIFÁCIL Servifácil	GOLFO	VERACRUZ	COATZA- COALCOS	AVENIDA LAS PALMAS 214 LT. 24 25 Y 26 MZ	\$22.76	\$22.89	\$0.90
BP 🌼 bp	CENTRO	PUEBLA	PUEBLA	BOULEVARD HERMANOS SERDÁN 800	\$23.55	\$23.58	\$1.18

**PEMEX** TRACTO CENTER, SA DE CV ALTAMIRA **TAMAULIPAS** \$22.80 por litro

Fuente: Valores estimados por la SENER con información de la CRE y el SAT. El precio al público es un promedio de los precios registrados durante el periodo de referencia. Notas: Excluye zonas fronterizas con estímulo fiscal. Incluye descuentos en TAR. Regiones consideradas en la Política Pública de Almacenamiento Mínimo de Petrolíferos: Noroeste: Baja California, Baja California Sur, Sonora, Sinaloa y Nayarit.. Norte: Chihuahua y Durango.

Noreste: Coahuila, Nuevo León, Tamaulipas y San Luis Potosí.
Occidente: Zacatecas, Aguascalientes, Jalisco, Guanajuato, Michoacán y Colima.
Centro: Querétaro, Hidalgo, Tlaxcala, Puebla, Morelos, Estado de México y CDMX.
Golfo: Veracruz y Tabasco.

Sur: Guerrero, Oaxaca y Chiapas.





#### MÁS ALTOS DE DIÉSEL EN LAS 8 REGIONES

Precios vigentes en el país del 7 al 13 de agosto de 2023

MAR	CA	REGIÓN	ENTIDAD	MUNICIPIO	DOMICILIO	PRECIO TAR	PRECIO PÚBLICO PROMEDIO	INDICADOR GANANCIA
LAGAS	lagas	SURESTE	QUINTANA ROO	CANCÚN	AVENIDA CANCÚN MZ. 8 LT. 1-01 REG. 515 CANCÚN	\$23.20	\$25.27	\$2.81
PEMEX	PEMEX.	OCCIDENTE	JALISCO	MASCOTA	KM I CARRETERA PUERTO VALLARTA	\$23.57	\$26.99	\$2.70
PUNTO +	PUNTO 💠	NORTE	DURANGO	GÓMEZ PALACIO	BOULEVARD MÉXICO 700	\$23.57	\$24.49	\$2.28
PEMEX	PEMEX®	GOLFO	VERACRUZ	MOLOACÁN	CARRETERA COATZACOALCOS- VILLAHERMOSA KM 14+800	\$23.09	\$25.79	\$2.26
SHELL	Shell	CENTRO	TLAXCALA	APIZACO	FRANCISCO I. MADERO 1801-1	\$22.39	\$24.97	\$2.07
ARCO	ARCO 🔷	NOROESTE	SINALOA	CULIACÁN	BOULEVARD LAS TORRES 6666 SUR INTERIOR C	\$22.85	\$25.24	\$2.00
PEMEX	PEMEX*	SUR	OAXACA	SAN JUAN LACHAO	KM 157.1 CARRETERA TRAMO OAXACA-PTO. ESCONDIDO	\$23.91	\$26.10	\$1.65
PUNTO +	PUNTO 💠	NORESTE	COAHUILA	TORREÓN	AVENIDA GÓMEZ FARÍAS 526	\$23.57	\$24.99	\$1.16

**LAGAS SERVICIOS LAGUNA,** SA DE CV CANCÚN **QUINTANA ROO** \$25.27 por litro

Fuente: Valores estimados por la SENER con información de la CRE y el SAT. El precio al público es un promedio de los precios registrados durante el periodo de referencia. Notas: Excluye zonas fronterizas con estímulo fiscal. Incluye descuentos en TAR.

Regiones consideradas en la Política Pública de Almacenamiento Mínimo de Petrolíferos: Noroeste: Baja California, Baja California Sur, Sonora, Sinaloa y Nayarit.. Norte: Chihuahua y Durango. Noreste: Coahuila, Nuevo León, Tamaulipas y San Luis Potosí. Occidente: Zacatecas, Aguascalientes, Jalisco, Guanajuato, Michoacán y Colima. Centro: Querétaro, Hidalgo, Tlaxcala, Puebla, Morelos, Estado de México y CDMX. Golfo: Veracruz y Tabasco. Sur: Guerrero, Oaxaca y Chiapas.



## ESTACIONES DE SERVICIO CON INDICADORES DE GANANCIA MÁS BAJOS DE DIÉSEL EN LAS 8 REGIONES

Precios vigentes en el país del 7 al 13 de agosto de 2023

MARC	;A	REGIÓN	ENTIDAD	MUNICIPIO	DOMICILIO	PRECIO TAR	PRECIO PÚBLICO PROMEDIO	INDICADOR GANANCIA
PEMEX	PEMEX:	NORTE	DURANGO	DURANGO	CARRETERA AL MEZQUITAL KM 511	\$23.58	\$23.83	\$0.15
PEMEX	PEMEX®	GOLFO	VERACRUZ	VERACRUZ	AVENIDA GUADALUPE VICTORIA 2453	\$23.09	\$23.39	\$0.20
SMARTGAS	<b>Smartgas</b>	NOROESTE	BAJA CALIFORNIA SUR	LA PAZ	CARRETERA LA PAZ-TODOS LOS SANTOS KM 45+800 LOTE 153	\$23.59	\$24.09	\$0.26
PEMEX	PEMEX.	SURESTE	YUCATÁN	CUZAMÁ	PARCELA 16-Z-1 P1/1 CARRETERA ESTATAL HOMÚN – CUZAMÁ	\$23.26	\$23.80	\$0.31
MOBIL	Mobil	CENTRO	PUEBLA	PUEBLA	53 SUR 902	\$21.51	\$22.58	\$0.86
MOBIL	Mobil	NORESTE	TAMAULIPAS	ALTAMIRA	LIBRAMIENTO ALTAMIRA S/N	\$21.51	\$23.26	\$1.42
ВР	bp bp	SUR	CHIAPAS	TUXTLA GUTIÉRREZ	CALLE CENTRAL NORTE 2008	\$23.45	\$23.69	\$1.66
VALERO	Valero	OCCIDENTE	AGUAS- CALIENTES	AGUAS- CALIENTES	BLVD. JOSÉ MARÍA CHÁVEZ 2210	\$21.51	\$23.59	\$1.73

PEMEX
SERVICIO GASOLINERO
EL PRIMO, SA DE CV

DURANGO
DURANGO
DURANGO

\$23.83
por litro

Fuente: Valores estimados por la SENER con información de la CRE y el SAT. El precio al público es un promedio de los precios registrados durante el periodo de referencia. Notas: Excluye zonas fronterizas con estímulo fiscal. Incluye descuentos en TAR. Regiones consideradas en la Política Pública de Almacenamiento Mínimo de Petrolíferos: Noroeste: Baja California, Baja California Sur, Sonora, Sinaloa y Nayarit.. Norte: Chihuahua y Durango.

Noreste: Coahuila, Nuevo León, Tamaulipas y San Luis Potosí.
Occidente: Zacatecas, Aguascalientes, Jalisco, Guanajuato, Michoacán y Colima. Centro: Querétaro, Hidalgo, Tlaxcala, Puebla, Morelos, Estado de México y CDMX. Golfo: Veracruz y Tabasco.

Sur: Guerrero, Oaxaca y Chiapas.

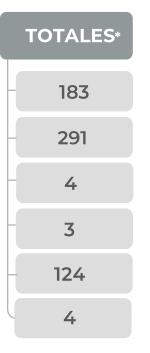








	CONCEPTO
_	DENUNCIAS ATENDIDAS
	VERIFICACIONES Y/O VISITAS DE CONSTATACIÓN
	GASOLINERAS QUE SE NEGARON A SER VERIFICADAS
GAS	SOLINERAS VERIFICADAS CON IRREGULARIDADES EN DAR LITROS DE A LITRO
	GASOLINERAS VERIFICADAS Y/O VISITADAS SIN IRREGULARIDADES
	MANGUERAS / BOMBAS INMOVILIZADAS POR NO DAR LITROS DE A LITRO













RAZÓN SOCIAL	MUNICIPIO	ENTIDAD	DOMICILIO
MIGUEL TORRES VALENCIANO	EL LLANO	AGUASCALIENTES	CARRETERA AGUASCALIENTES-OJUELOS KM 22 ENTRONQUE CARRETERA A SAN BARTOLO, AGUASCALIENTES SIN COLONIA 20347
SERVICIO MALDONADO	NAMIQUIPA	CHIHUAHUA	AV. LÓPEZ MATEOS S/N LA PLAZA 39961
JUAN FRIESEN KNELSEN	RIVA PALACIO	СНІНИАНИА	CAMPO MENONITA 60 32790
MULTISERVICIO OBREGON, SA DE CV	CUAUHTÉMOC	CHIHUAHUA	AV. CUAUHTÉMOC S/N ÁLVARO OBREGÓN 31610





GOBIERNO DE MÉXICO





Verificaciones
POR ERROR MÁXIMO TOLERADO (EMT)
PEORES ESTACIONES DE SERVICIO EN LITROS DE A LITRO

Verificaciones del 11 al 17 de agosto de 2023

ML. FALTANTES **ML\* FALTANTES** ML. SOBRANTES **RAZÓN SOCIAL** MUNICIPIO **ENTIDAD DOMICILIO** POR 20 LTS. DE POR CADA 20 LTS POR LITRO **DE COMBUSTIBLE COMBUSTIBLE** POR EMT **COMBUSTIBLES Y LUBRICANTES** CTRA FED. 180 ALVARADO-LERDO 1.26 2 251.78 0.00 **ALVARADO** VERACRUZ KM 66.460 LOC. IXTLACCIHUATL 95271 DON JUSTO, SA DE CV





GOBIERNO DE **MÉXICO** 





Verificaciones POR ERROR MÁXIMO TOLERADO (EMT) GASOLINERAS VERIFICADAS, CON IRREGULARIDADES EN EL DESPACHO DE LITROS DE A LITRO Verificaciones del 11 al 17 de agosto de 2023

RAZÓN SOCIAL	MUNICIPIO	ENTIDAD	DOMICILIO	MANGUERAS / BOMBAS INMOVILIZADAS POR EMT	ML* FALTANTES POR CADA 20 LTS. DE COMBUSTIBLE	ML. FALTANTES POR LITRO (%)**	ML. SOBRANTES POR 20 LTS. DE COMBUSTIBLE
_ PETROMAX, SA DE CV	GUADALUPE	NUEVO LEÓN	RAYÓN 401 SAN RAFAEL 67110	1	153.78	0.77	0.00
PETROMAX, SA DE CV	REYNOSA	TAMAULIPAS	BLVD. HIDALGO ESQ. SAN JACINTO 422 LOMAS DE LA JARACHINA 88730	1	145.49	0.73	0.00







#### GASOLINERA EN EL ESTADO DE CHIHUAHUA, SE NIEGA A SER VERIFICADA POR LA PROFECO

Con el objetivo de dar atención a una denuncia ciudadana, personal de Profeco acudió a la gasolinera con **número de permiso PL/10622/EXP/ES/2015** ubicada en **Namiquipa**, **Chihuahua**.

El personal se identificó con los trabajadores de la estación, y esperaron a que la visita fuera recibida. Sin embargo, los trabajadores de la estación de servicio no brindaron las facilidades para el desarrollo de la diligencia, manifestando no contar con la documentación requerida por la autoridad.

Se procedió al levantamiento del acta de negativa de verificación.









#### **GASOLINERA EN EL ESTADO DE CHIHUAHUA, SE NIEGA A SER VERIFICADA POR LA PROFECO**

Personal de Profeco acudió a la gasolinera con número de permiso PL/7086/EXP/ES/2015 ubicada en Riva Palacio, Chihuahua con el objetivo de dar atención a una denuncia ciudadana.


Los trabajadores de la estación de servicio manifestaron no contar con la documentación requerida por la autoridad para realizar la verificación; además de desconocer la forma de dar atención a la diligencia.

Al no contar con las facilidades para el desahogo de la visita, se procedió a generar el acta de negativa de verificación.









#### **GASOLINERA EN EL ESTADO DE CHIHUAHUA, SE NIEGA A SER VERIFICADA POR LA PROFECO**

En atención a una denuncia ciudadana, personal de Profeco acudió a la gasolinera con número de permiso PL/9148/EXP/ES/2015, ubicada en el municipio de Cuauhtémoc, Chihuahua.


Al llegar al establecimiento, el personal se identificó e indicó el motivo de la visita. Sin embargo, los trabajadores de la estación servicio no brindaron las facilidades para el desahogo de la diligencia manifestando no contar con la documentación requerida por la autoridad.

Se procedió a generar el acta de negativa de verificación.









#### **GASOLINERA EN EL ESTADO DE AGUASCALIENTES, SE NIEGA A SER VERIFICADA POR LA PROFECO**

En atención a una denuncia ciudadana, personal de Profeco acudió a la gasolinera con número de permiso PL/6820/EXP/ES/2015 ubicada en El Llano, Aguascalientes.

Al llegar al establecimiento, el personal se identificó e indicó el motivo de la visita. Sin embargo, los trabajadores de la estación de servicio manifestaron que no recibirían la verificación.

Al no contar con las facilidades para el desahogo de la diligencia, se procedió a generar el acta de negativa de verificación







CONDICIONES DEL SERVICIO DE SANITARIOS EN **ESTACIONES DE SERVICIO DE GASOLINA** 

**VISITAS EN CAMPO DESDE EL 4 DE OCTUBRE DE 2019** 

Información al 17 de agosto de 2023







### **VISITAS REALIZADAS** 29,022 **ESTACIONES CON SANITARIOS PÚBLICOS** 1132 **ESTACIONES SIN SANITARIOS PÚBLICOS**



\*Porcentajes calculados con base en el número de visitas a las estaciones de servicio. Fuente: PROFECO, programa Quién es Quién en los Combustibles

#### **SANITARIO LIMPIO**

JESÚS MARÍA, AGUASCALIENTES PL/6332/EXP/ES/2015 **SERVICIO GERO, SA DE CV** 

SHELL



COBRAN: NO **BAÑO LIMPIO: SÍ** DAN PAPEL: SÍ DAN JABON: SÍ



COBRAN: NO **BAÑO LIMPIO: NO** DAN PAPEL: SÍ DAN JABÓN: SÍ









**SANITARIO SUCIO** 

**FRANQUICIATARIO PEMEX** 







SENER SECRETARÍA DE ENERGÍA



PROFECO
PROCURADURÍA FEDERAL