

QUIÉN ES QUIÉN EN LOS PRECIOS

LUNES 22 DE JULIO DE 2024



























QUIÉN ES QUIÉN EN LOS PRECIOS DE LA GASOLINA

Precios vigentes en el país del 8 al 14 de julio de 2024















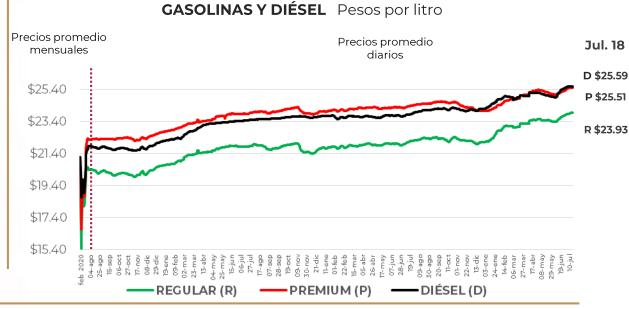
PRECIOS PROMEDIO DIARIOS GASOLINA REGULAR, PREMIUM, DIÉSEL Y MEZCLA MEXICANA FEBRERO 2020 A JULIO 2024, NACIONAL (PESOS/LT)









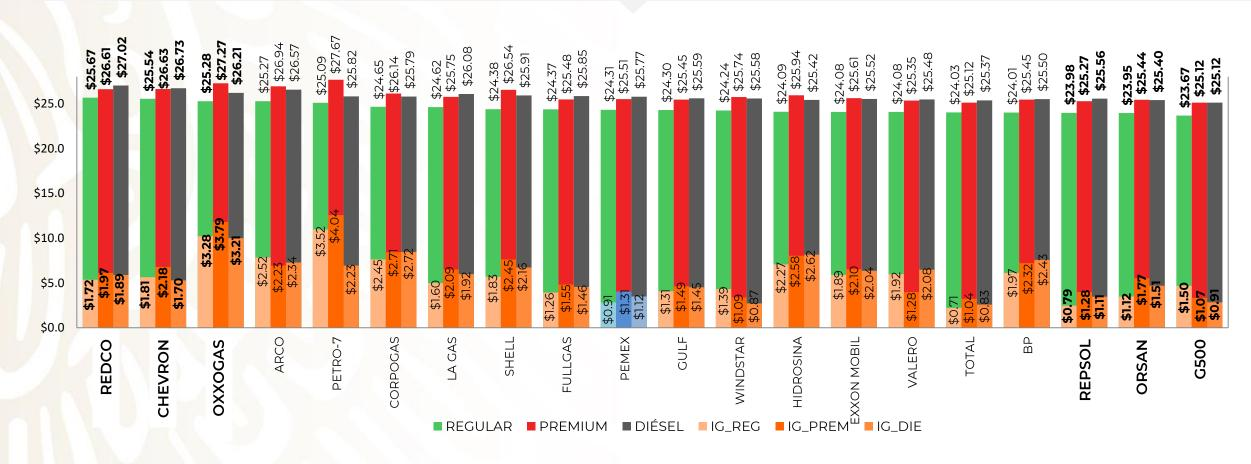




Fuente: Elaboración de la Profeco con información de la CRE, precios comerciales de gasolina y diésel por estación de servicio (excluye zonas fronterizas con estímulo fiscal) y el Banco de México; precio de la mezcla mexicana de petróleo (para los días donde no se publicó información se calculó el precio con base en los datos del día inmediato anterior y posterior).



PRECIOS E INDICADORES DE GANANCIAS POR MARCA GASOLINA REGULAR, PREMIUM Y DIÉSEL DEL 8 AL 14 DE JULIO DE 2024, NACIONAL (PESOS/LT)





Fuente: Valores estimados por la SENER con información de la CRE y el SAT. Notas: Marcas más representativas; Excluye zonas fronterizas con estímulo fiscal. El indicador de ganancia de las compañías importadoras incluye el margen al mayoreo. Incluye descuentos en TAR.





MÁS ALTOS DE GASOLINA REGULAR EN LAS 8 REGIONES

Precios vigentes en el país del 8 al 14 de julio de 2024

MARCA		REGIÓN	ENTIDAD	MUNICIPIO	DOMICILIO	PRECIO TAR	PRECIO PÚBLICO PROMEDIO	INDICADOR GANANCIA
PETRO 7 SEVEN	PETRO TO	NORESTE	NUEVO LEÓN	GENERAL ESCOBEDO	BOULEVARD BENITO JUÁREZ #106	\$22.37	\$26.99	\$5.22
CHEVRON	Chevron	NOROESTE	SINALOA	CULIACÁN	RÍO AMECA ESQUINA PASCUAL OROZCO #1601	\$23.91	\$26.60	\$2.26
PEMEX	PEMEX _®	OCCIDENTE	JALISCO	ZAPOPAN	CARRETERA GUADALAJARA - NOGALES 3750 KM 22	\$23.88	\$25.99	\$3.12
CORPOGAS	GAS	SURESTE	QUINTANA ROO	CANCÚN	AVENIDA CHICHÉN ITZÁ MZ. 51 LT. 1 - 2 SMZ. 63	\$22.52	\$25.50	\$3.34
PEMEX	PEMEX®	SUR	GUERRERO	JUAN R. ESCUDERO	CARRETERA MÉXICO - ACAPULCO KM 332-4	\$23.20	\$25.42	\$1.77
PEMEX	PEMEX:	CENTRO	ESTADO DE MÉXICO	NAUCALPAN	AVENIDA RODOLFO GAONA #1	\$22.75	\$25.20	\$2.05
-1		NORTE	DURANGO	DURANGO	BOULEVARD FRANCISCO VILLA #13500	\$23.22	\$24.95	\$1.42
FERCHEGAS	FERCHE GAS	GOLFO	VERACRUZ	XALAPA	AVENIDA AMÉRICAS #392	\$22.89	\$24.53	\$1.36





Fuente: Valores estimados por la SENER con información de la CRE y el SAT. El precio al público es un promedio de los precios registrados durante el periodo de referencia. Notas: Excluye zonas fronterizas con estímulo fiscal. Incluye descuentos en TAR.

Regiones consideradas en la Política Pública de Almacenamiento Mínimo de Petrolíferos: Noroeste: Baja California, Baja California Sur, Sonora, Sinaloa y Nayarit..

Norte: Chihuahua v Durango.

Noreste: Coahuila, Nuevo León, Tamaulipas y San Luis Potosí.

Occidente: Zacatecas, Aguascalientes, Jalisco, Guanajuato, Michoacán y Colima. Centro: Querétaro, Hidalgo, Tlaxcala, Puebla, Morelos, Estado de México y CDMX.

Golfo: Veracruz y Tabasco.

Sur: Guerrero, Oaxaca v Chiapas.





ESTACIONES DE SERVICIO CON INDICADORES DE GANANCIA MÁS BAJOS DE GASOLINA REGULAR EN LAS 8 REGIONES Precios vigentes en el país del 8 al 14 de julio de 2024

МАЯ	RCA	REGIÓN	ENTIDAD	MUNICIPIO	DOMICILIO	PRECIO TAR	PRECIO PÚBLICO PROMEDIO	INDICADOR GANANCIA
MOBIL	Mobil	CENTRO	ESTADO DE MÉXICO	SAN MATEO ATENCO	VÍA SOLIDARIDAD LAS TORRES S/N	\$21.65	\$22.77	\$0.91
PEMEX	PEMEX:	NORESTE	TAMAULIPAS	ALTAMIRA	CARRETERA TAMPICO - MANTE KM 13	\$22.13	\$22.79	\$0.50
ORSAN	●RSAN.	GOLFO	VERACRUZ	COATZA- COALCOS	CARRETERA TRANSÍSTMICA KM 57.5 COATZACOALCOS	\$22.35	\$22.95	\$0.45
MOBIL	Mobil	OCCIDENTE	GUANAJUATO	CELAYA	AV. IRRIGACIÓN #156	\$21.65	\$22.99	\$1.10
G500	% G500	SURESTE	YUCATÁN	- UMÁN	CALLE 16 A X CALLE 60 TAB.	\$22.52	\$23.40	\$0.70
SERVICIO LEYVA	LeyvaGas Bar to Floor	NORTE	СНІНИАНИА	BUENAVEN- TURA	CALLE BELIZARIO DOMÍNGUEZ S/N	\$22.26	\$23.40	\$0.74
PEMEX	PEMEX:	SUR	CHIAPAS	BERRIOZÁBAL	CARRETERA OCOZOCOAUTLA KM 132+70	\$22.82	\$23.55	\$0.56
PEMEX	PEMEX:	NOROESTE	SINALOA	MAZATLÁN	AVENIDA LIBRAMIENTO #2 ESQUINA CALLE SAN LUIS S/N FRACCIONAMIENTO LOMAS DE SAN JORGE	\$23.26	\$23.99	\$0.57





Fuente: Valores estimados por la SENER con información de la CRE y el SAT. El precio al público es un promedio de los precios registrados durante el periodo de referencia. Notas: Excluye zonas fronterizas con estímulo fiscal. Incluye descuentos en TAR.

Regiones consideradas en la Política Pública de Almacenamiento Mínimo de Petrolíferos: Noroeste: Baja California, Baja California Sur, Sonora, Sinaloa y Nayarit..

Norte: Chihuahua y Durango.

Noreste: Coahuila, Nuevo León, Tamaulipas y San Luis Potosí.

Occidente: Zacatecas, Aguascalientes, Jalisco, Guanajuato, Michoacán y Colima. Centro: Querétaro, Hidalgo, Tlaxcala, Puebla, Morelos, Estado de México y CDMX.

Golfo: Veracruz y Tabasco.

Sur: Guerrero, Oaxaca y Chiapas.





MÁS ALTOS DE GASOLINA PREMIUM EN LAS 8 REGIONES

Precios vigentes en el país del 8 al 14 de julio de 2024

MARCA	REGIÓN	ENTIDAD	MUNICIPIO	DOMICILIO	PRECIO TAR	PRECIO PÚBLICO PROMEDIO	INDICADOR GANANCIA
PETRO 7 SEVEN PETRO 7 SEVEN	NORESTE	NUEVO LEÓN	MONTERREY	AVENIDA REVOLUCIÓN #2555	\$23.94	\$27.99	\$4.26
PEMEX PEMEX.	OCCIDENTE	JALISCO	PUERTO VALLARTA	AVENIDA PRISCILIANO SÁNCHEZ #755	\$24.71	\$27.79	\$2.43
ARCO ARCO	NOROESTE	SONORA	HERMOSILLO	BOULEVARD NAVARRETE #130	\$24.34	\$27.66	\$2.81
GO GAS GOGAS	CENTRO	ESTADO DE MÉXICO	HUIXQUI- LUCAN	CARRETERA MÉXICO - HUIXQUILUCAN #1083 LT. 3 MZ. 41	\$24.00	\$26.99	\$3.32
G500 % G500	SUR	OAXACA	SANTIAGO PINOTEPA NACIONAL	KM 2 CARRETERA PINOTEPA NACIONAL - ACAPULCO #510	\$23.98	\$26.99	\$2.29
PEMEX	SURESTE	QUINTANA ROO	CANCÚN	MZ. 1 LT. 372 ENTRE CARRETERA ARCO NORTE Y CARRETERA RANCHO VIEJO	\$23.01	\$26.53	\$2.69
MI GASOLINA MIGASOLINA	NORTE	DURANGO	GÓMEZ PALACIO	CALZADA LÁZARO CÁRDENAS Y GUANACEVI #266	\$23.94	\$26.45	\$2.52
FERCHEGAS TERRETOR	GOLFO	VERACRUZ	XALAPA	AVENIDA RÉBSAMEN #236	\$23.38	\$25.64	\$1.89





Fuente: Valores estimados por la SENER con información de la CRE y el SAT. El precio al público es un promedio de los precios registrados durante el periodo de referencia. Notas: Excluye zonas fronterizas con estímulo fiscal. Incluye descuentos en TAR.

Regiones consideradas en la Política Pública de Almacenamiento Mínimo de Petrolíferos: Noroeste: Baja California, Baja California Sur, Sonora, Sinaloa y Nayarit..

Norte: Chihuahua y Durango.

Noreste: Coahuila, Nuevo León, Tamaulipas y San Luis Potosí.

Occidente: Zacatecas, Aguascalientes, Jalisco, Guanajuato, Michoacán y Colima.

Centro: Querétaro, Hidalgo, Tlaxcala, Puebla, Morelos, Estado de México y CDMX. Golfo: Veracruz y Tabasco.

Sur: Guerrero, Oaxaca y Chiapas.





MÁS BAJOS DE GASOLINA PREMIUM EN LAS 8 REGIONES

Precios vigentes en el país del 8 al 14 de julio de 2024

MAF	RCA	REGIÓN	ENTIDAD	MUNICIPIO	DOMICILIO	PRECIO TAR	PRECIO PÚBLICO PROMEDIO	INDICADOR GANANCIA
PEMEX	PEMEX:	NORESTE	TAMAULIPAS	TAMPICO	AVENIDA MIGUEL HIDALGO #1217	\$22.68	\$23.29	\$0.46
G500	% G500	GOLFO	VERACRUZ	VERACRUZ	CARRETERA JALAPA – VERACRUZ KM 99800 TMO. TAMA - C. OLMECA	\$22.85	\$23.52	\$0.52
PEMEX	PEMEX.	SURESTE	YUCATÁN	UMÁN	CARRETERA MÉRIDA – CAMPECHE KM 145+500	\$23.01	\$23.83	\$0.65
ВР	bp	CENTRO	QUERÉTARO	QUERÉTARO	BOULEVARD PEÑA FLOR #1042	\$23.74	\$23.85	\$0.92
PEMEX	PEMEX:	OCCIDENTE	GUANAJUATO	CELAYA	AVENIDA SALVADOR ORTEGA #1896 - A FRACCIÓN C	\$23.80	\$24.43	\$0.48
REPSOL	e REPSOL	SUR	CHIAPAS	TUXTLA GUTIÉRREZ	BOULEVARD ÁNGEL ALBINO CORZO #3219	\$23.51	\$24.66	\$0.93
Q QUALITY	GAS Quality Gas	NORTE	СНІНИАНИА	CUAUHTÉMOC	BOULEVARD JORGE CASTILLO Y SEXTA #445	\$24.11	\$24.85	\$0.45
FLUX	FLUX	NOROESTE	SINALOA	CULIACÁN	CALZADA HEROICO COLEGIO MILITAR SUR 591	\$24.53	\$25.42	\$0.70





Fuente: Valores estimados por la SENER con información de la CRE y el SAT. El precio al público es un promedio de los precios registrados durante el periodo de referencia. Notas: Excluye zonas fronterizas con estímulo fiscal. Incluye descuentos en TAR.

Regiones consideradas en la Política Pública de Almacenamiento Mínimo de Petrolíferos: Noroeste: Baja California, Baja California Sur, Sonora, Sinaloa y Nayarit..

Norte: Chihuahua y Durango.

Noreste: Coahuila, Nuevo León, Tamaulipas y San Luis Potosí.

Occidente: Zacatecas, Aguascalientes, Jalisco, Guanajuato, Michoacán y Colima.

Centro: Querétaro, Hidalgo, Tlaxcala, Puebla, Morelos, Estado de México y CDMX.

Golfo: Veracruz y Tabasco.

Sur: Guerrero, Oaxaca y Chiapas.













MÁS ALTOS DE DIÉSEL EN LAS 8 REGIONES

Precios vigentes en el país del 8 al 14 de julio de 2024

MARCA		REGIÓN	ENTIDAD	MUNICIPIO	DOMICILIO	PRECIO TAR	PRECIO PÚBLICO PROMEDIO INDICA GANAN	
CHEVRON	Chevron	NOROESTE	BAJA CALIFORNIA SUR	LA PAZ	SANTA ROSA #308	\$24.44	\$27.90	2.93
PEMEX	PEMEX®	SUR	GUERRERO	CHILPAN- CINGO	CARRETERA FEDERAL CHILPANCINGO - ACAPULCO KM 51 +160	\$24.37	\$27.70	2.71
VALERO	Valero	OCCIDENTE	MICHOACÁN	JIQUILPAN	CARRETERA JIQUILPAN - SAHUAYO KM 3.5 #3501 SUR	\$22.30	\$27.10	3.96
PEMEX	PEMEX®	SURESTE	QUINTANA ROO	SOLIDARIDAD	LOTE 1 S/N DE LA CARRETERA FEDERAL FELIPE CARRILLO PUERTO - CANCÚN	\$23.78	\$27.07	2.49
PEMEX	PEMEX®	NORTE	DURANGO	DURANGO	BOULEVARD FRANCISCO VILLA #4512	\$24.64	\$26.79	1.79
FERCHEGAS	FERCHE GAS	GOLFO	VERACRUZ	XALAPA	AVENIDA LÁZARO CÁRDENAS #4103	\$24.15	\$26.49	1.96
MOBIL	Mobil	NORESTE	NUEVO LEÓN	SAN NICOLÁS DE LOS GARZA	CARRETERA A LAREDO #101	\$22.79	\$26.48	3.05
ВР	🎁 bp	CENTRO	HIDALGO	HUASCA DE OCAMPO	CARRETERA HUASCA SAN MIGUEL REGLA KM 0+400	\$24.26	\$26.40	3.34





Fuente: Valores estimados por la SENER con información de la CRE y el SAT. El precio al público es un promedio de los precios registrados durante el periodo de referencia. Notas: Excluye zonas fronterizas con estímulo fiscal. Incluye descuentos en TAR.

Regiones consideradas en la Política Pública de Almacenamiento Mínimo de Petrolíferos: Noroeste: Baja California, Baja California Sur, Sonora, Sinaloa y Nayarit..

Norte: Chihuahua y Durango.

Noreste: Coahuila, Nuevo León, Tamaulipas y San Luis Potosí.

Occidente: Zacatecas, Aguascalientes, Jalisco, Guanajuato, Michoacán y Colima. Centro: Querétaro, Hidalgo, Tlaxcala, Puebla, Morelos, Estado de México y CDMX.

Golfo: Veracruz y Tabasco.

Sur: Guerrero, Oaxaca y Chiapas.











ESTACIONES DE SERVICIO CON INDICADORES DE GANANCIA MÁS BAJOS DE DIÉSEL EN LAS 8 REGIONES Precios vigentes en el país del 8 al 14 de julio de 2024

MAI	RCA	REGIÓN ENTIDAD		MUNICIPIO DOMICILIO		PRECIO TAR	PRECIO PÚBLICO PROMEDIO	INDICADOR GANANCIA
G500	<i>₹ G500</i>	GOLFO	TABASCO	CENTRO	CIRCUITO INTERIOR CARLOS PELLICER CÁMARA S/N	\$23.38	\$23.99	\$0.46
PEMEX	PEMEX.	NORESTE	NUEVO LEÓN	GUADALUPE	AVENIDA ADOLFO LÓPEZ MATEOS #1002 - A	\$23.12	\$23.99	\$0.66
G500	<i>₹ G500</i>	CENTRO	ESTADO DE MÉXICO	ATIZAPÁN	CARRETERA VILLA NICOLÁS ROMERO #83	\$23.50	\$24.18	\$0.52
PEMEX	PEMEX.	SUR	CHIAPAS	TUXTLA GUTIÉRREZ	BOULEVARD BELISARIO DOMÍNGUEZ #4588	\$23.98	\$24.58	\$0.46
ÄSTRON	ÄSTRON	NORTE	СНІНИАНИА	NUEVO CASAS GRANDES	LIBRAMIENTO GÓMEZ MORÍN #4600	\$23.61	\$24.69	\$0.63
PEMEX	PEMEX.	SURESTE	YUCATÁN	MÉRIDA	CALLE 34 #446	\$23.78	\$24.89	\$0.89
VALERO	Valero	OCCIDENTE	AGUASCA- LIENTES	AGUASCA- LIENTES	AVENIDA AGUASCALIENTES ORIENTE #2001	\$24.52	\$25.15	\$0.46
POWERGA	S Power Gas	NOROESTE	SONORA	HERMOSILLO	BOULEVARD LIBERTAD ESQUINA SALIDA A GUAYMAS	\$24.87	\$25.79	\$0.73





Fuente: Valores estimados por la SENER con información de la CRE y el SAT. El precio al público es un promedio de los precios registrados durante el periodo de referencia. Notas: Excluye zonas fronterizas con estímulo fiscal. Incluye descuentos en TAR.

Regiones consideradas en la Política Pública de Almacenamiento Mínimo de Petrolíferos: Noroeste: Baja California, Baja California Sur, Sonora, Sinaloa y Nayarit.. Norte: Chihuahua y Durango.

Noreste: Coahuila, Nuevo León, Tamaulipas y San Luis Potosí.

Occidente: Zacatecas, Aguascalientes, Jalisco, Guanajuato, Michoacán y Colima. Centro: Querétaro, Hidalgo, Tlaxcala, Puebla, Morelos, Estado de México y CDMX.

Golfo: Veracruz y Tabasco.

Sur: Guerrero, Oaxaca y Chiapas.

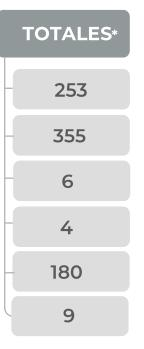








CONCEPTO
DENUNCIAS ATENDIDAS
VERIFICACIONES Y/O VISITAS DE CONSTATACIÓN
GASOLINERAS QUE SE NEGARON A SER VERIFICADAS
GASOLINERAS VERIFICADAS CON IRREGULARIDADES EN DAR LITROS DE A LITRO
GASOLINERAS VERIFICADAS Y/O VISITADAS SIN IRREGULARIDADES
MANGUERAS / BOMBAS INMOVILIZADAS POR NO DAR LITROS DE A LITRO











RAZÓN SOCIAL	MUNICIPIO	ENTIDAD	DOMICILIO
ESTACIÓN DE SERVICIO SIERRA DEL TIGRE, SA DE CV	VALLE DE JUÁREZ	JALISCO	CARRETERA VALLE DE JUÁREZ - MAZAMITLA KM 1.50, VALLE DE JUÁREZ 49540
SERVICIO SANMSA, SA DE CV	JESÚS CARRANZA	VERACRUZ	CTRA. TRANSÍSTMICA KM 118 MARGEN SUR, NVO. MORELOS 96960
RAMÓN ANDUJO MARÍN	NAMIQUIPA	СНІНИАНИА	CTRA. NAMIQUIPA – CHIHUAHUA, STA. CATALINA VILLELA 31961
ABASTECEDORA Y DISTRIBUIDORA CUATRO HERMANOS DEL SURESTE, SA DE CV	SANTA MARÍA HUATULCO	OAXACA	BOULEVARD CHAHUE S/N MANZANA 1 SECCIÓN V, 70987
GASOLINERA PESQUEIRA, SA DE CV	- MAZATLÁN	SINALOA	AVENIDA MÚNICH, #314 COL. SALVADOR ALLENDE 82164
SERVICIO URIREO, SA DE CV	SALVATIERRA	GUANAJUATO	CARRETERA CELAYA - SALVATIERRA KM 28.5, 38901











Verificaciones POR ERROR MÁXIMO TOLERADO (EMT)

PEORES ESTACIONES DE SERVICIO EN LITROS DE A LITRO

Verificaciones del 12 al 18 de julio de 2024

ML* FALTANTES ML. FALTANTES ML. SOBRANTES **RAZÓN SOCIAL** MUNICIPIO ENTIDAD **DOMICILIO** POR 20 LTS. DE POR CADA 20 LTS POR LITRO **DE COMBUSTIBLE COMBUSTIBLE** POR EMT GASOLINERA RODEL. SAN CRISTÓBAL CARRETERA INTERNACIONAL KM 1173 S/N. 3 766.44 CHIAPAS 3.83 0.00 SA DE CV DE LAS CASAS **CORRAL DE PIEDRA 29299** ENERGÍA, COMBUSTIBLE Y LUBRICANTE, CARRETERA MONTENEGRO-PINTO #5301, 3.15 QUERÉTARO QUERÉTARO 2 630.06 0.00 S DE RL DE CV SANTA ROSA JÁUREGUI 76220











Verificaciones
POR ERROR MÁXIMO TOLERADO (EMT)
GASOLINERAS VERIFICADAS, CON IRREGULARIDADES EN EL DESPACHO LITROS DE A LITRO
Verificaciones del 12 al 18 de julio de 2024

RAZÓN SOCIAL	MUNICIPIO	ENTIDAD	DOMICILIO	MANGUERAS / BOMBAS INMOVILIZADAS POR EMT	ML* FALTANTES POR CADA 20 LTS. DE COMBUSTIBLE	ML. FALTANTES POR LITRO (%)**	ML. SOBRANTES POR 20 LTS. DE COMBUSTIBLE
COSTCO GAS, SA DE CV	TOLUCA	MÉXICO	AVENIDA S. S. JUAN PABLO II #501, BARRIO SAN MATEO 52140	3	225.84	1.13	0.00
PETROMAX, SA DE CV	APODACA	NUEVO LEÓN	AV. AFGANISTÁN #1163, MEROPLEX 66635	1	174.10	0.87	0.00











