

## QUIÉN ES QUIÉN EN LOS PRECIOS

**LUNES 12 DE AGOSTO DE 2024** 





























Precios vigentes en el país del 29 de julio al 04 de agosto de 2024









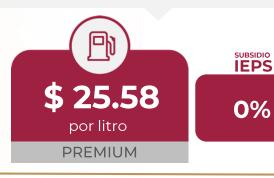






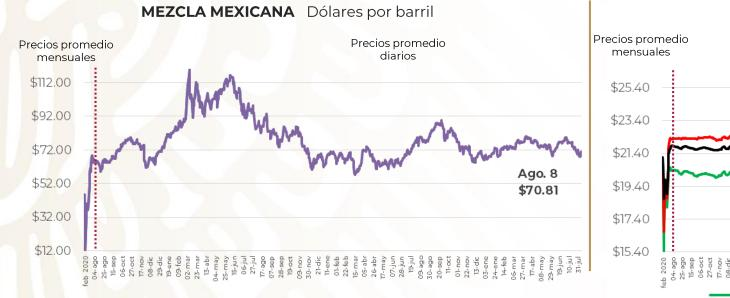
### PRECIOS PROMEDIO DIARIOS GASOLINA REGULAR, PREMIUM, DIÉSEL Y MEZCLA MEXICANA FEBRERO 2020 A AGOSTO 2024, NACIONAL (PESOS/LT)

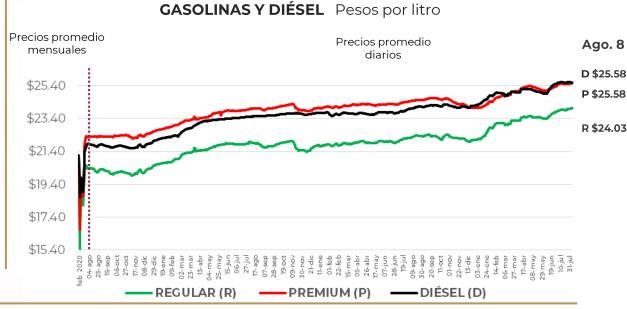










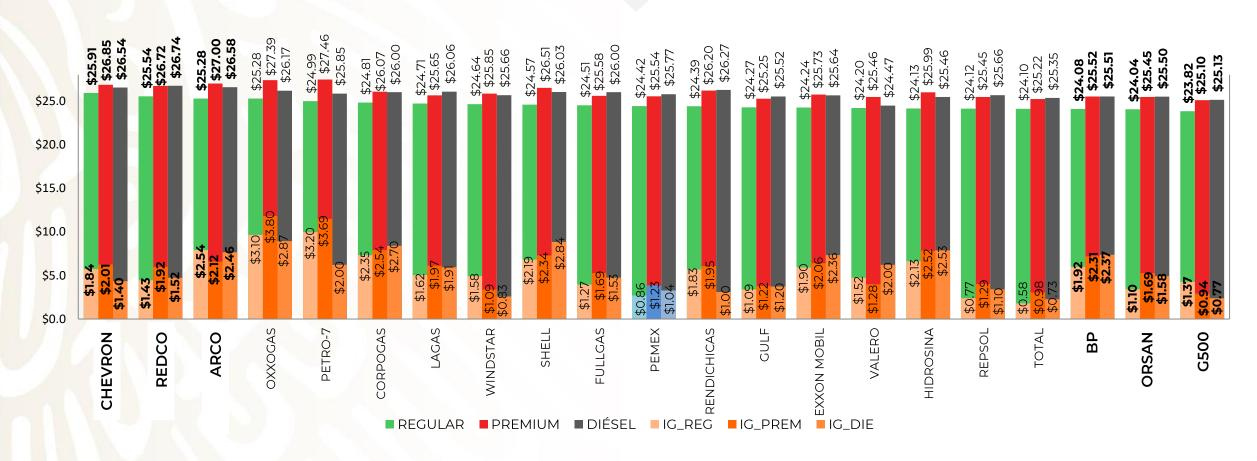




Fuente: Elaboración de la Profeco con información de la CRE, precios comerciales de gasolina y diésel por estación de servicio (excluye zonas fronterizas con estímulo fiscal) y el Banco de México; precio de la mezcla mexicana de petróleo (para los días donde no se publicó información se calculó el precio con base en los datos del día inmediato anterior y posterior).



# PRECIOS E INDICADORES DE GANANCIAS POR MARCA GASOLINA REGULAR, PREMIUM Y DIÉSEL DEL 29 DE JULIO AL 04 DE AGOSTO DE 2024, NACIONAL (PESOS/LT)





Fuente: Valores estimados por la SENER con información de la CRE y el SAT. Notas: Marcas más representativas; Excluye zonas fronterizas con estímulo fiscal. El indicador de ganancia de las compañías importadoras incluye el margen al mayoreo. Incluye descuentos en TAR.











#### MÁS ALTOS DE GASOLINA REGULAR EN LAS 8 REGIONES

Precios vigentes en el país del 29 de julio al 04 de agosto de 2024

MARCA		REGIÓN	ENTIDAD	MUNICIPIO	DOMICILIO	PRECIO TAR	PRECIO PÚBLICO PROMEDIO	INDICADOR GANANCIA
CHEVRON	Chevron	NOROESTE	SINALOA	CULIACÁN	BOULEVARD PEDRO INFANTE #1855	\$24.13	\$26.90	\$2.33
PEMEX	PEMEX:	NORESTE	NUEVO LEÓN	MONTERREY	AARÓN SÁENZ #1800	\$22.63	\$26.79	\$3.52
ENER	e	OCCIDENTE	JALISCO	ZAPOTILTIC	AVENIDA MIGUEL FERNÁNDEZ MORALES #51	\$23.45	\$26.04	\$2.03
	ULLGAS"	SURESTE	QUINTANA ROO	CANCÚN	CALZADA XAMAN, LOTE 1-1, MANZANA 60	\$22.63	\$25.68	\$2.29
PEMEX	PEMEX®	SUR	GUERRERO	ACAPULCO	AVENIDA COSTERA MIGUEL ALEMÁN #292	\$23.44	\$25.29	\$1.53
MOBIL N	/lobil	CENTRO	QUERÉTARO	QUERÉTARO	CARRETERA QUERÉTARO - SAN LUIS POTOSÍ #12717	\$21.76	\$24.99	\$2.65
PEMEX	PEMEX:	GOLFO	- VERACRUZ	- CÓRDOBA	BOULEVARD A PEÑUELA BOULEVARD OTHÓN ARRÓNIZ S/N	\$23.04	\$24.69	\$2.67
MI GASOLINA 6M	IGASOLINA	NORTE	DURANGO	GÓMEZ PALACIO	BOULEVARD MIGUEL ALEMÁN #100 LOCAL 5	\$22.85	\$24.53	\$2.75

**CHEVRON MEGA SERVICIOS DE OCCIDENTE, SA DE CV** CULIACÁN SINALOA \$26.90 por litro



Fuente: Valores estimados por la SENER con información de la CRE y el SAT. El precio al público es un promedio de los precios registrados durante el periodo de referencia. Notas: Excluye zonas fronterizas con estímulo fiscal. Incluye descuentos en TAR.

Regiones consideradas en la Política Pública de Almacenamiento Mínimo de Petrolíferos: Noroeste: Baja California, Baja California Sur, Sonora, Sinaloa y Nayarit..

Norte: Chihuahua v Durango.

Noreste: Coahuila, Nuevo León, Tamaulipas y San Luis Potosí.

Occidente: Zacatecas, Aguascalientes, Jalisco, Guanajuato, Michoacán y Colima. Centro: Querétaro, Hidalgo, Tlaxcala, Puebla, Morelos, Estado de México y CDMX.

Golfo: Veracruz y Tabasco.

Sur: Guerrero, Oaxaca v Chiapas.





#### MÁS BAJOS DE GASOLINA REGULAR EN LAS 8 REGIONES

Precios vigentes en el país del 29 de julio al 04 de agosto de 2024

MARCA		REGIÓN	ENTIDAD	MUNICIPIO	DOMICILIO	PRECIO TAR	PRECIO PÚBLICO PROMEDIO	INDICADOR GANANCIA
PEMEX	PEMEX®	NORESTE	TAMAULIPAS	CIUDAD MADERO	AVENIDA MONTERREY #113	\$22.32	\$22.93	\$0.46
PEMEX	PEMEX®	GOLFO	VERACRUZ	VERACRUZ	AV. EJE INTERCOLONIAS #132	\$22.49	\$22.96	\$0.34
BRISTOIL	& Bristoil	OCCIDENTE	JALISCO	GUADALAJARA	LONGINOS CADENA #2540	\$21.80	\$22.99	\$0.94
VALERO	Valero	CENTRO	PUEBLA	ATLIXCO	CARRETERA PUEBLA-ATLIXCO KM 26 + 150 LOC. TIZAYUCA	\$21.77	\$23.01	\$0.94
PEMEX	PEMEX:	SURESTE	YUCATÁN	MÉRIDA	PERIFÉRICO SUR TABLAJE 18108	\$22.63	\$23.22	\$0.45
PEMEX	PEMEX®	SUR	CHIAPAS	CHIAPA DE CORZO	CARRETERA TUXTLA GUTIÉRREZ- CD. CUAUHTÉMOC RAMAL LA ANGOSTURA KM 1+250	\$22.96	\$23.55	\$0.45
CARGO GAS	Cargo ( Gas	NORTE	DURANGO	LERDO	CARRETERA GÓMEZ PALACIO NAZARENO Y CARRETERA TORREÓN - VI	\$22.85	\$23.59	\$0.57
SMARTGAS	Smartgas	NOROESTE	SINALOA	MAZATLÁN	CARRETERA INTERNACIONAL SUR #7083	\$23.50	\$24.45	\$0.75





Fuente: Valores estimados por la SENER con información de la CRE y el SAT. El precio al público es un promedio de los precios registrados durante el periodo de referencia. Notas: Excluye zonas fronterizas con estímulo fiscal. Incluye descuentos en TAR.

Regiones consideradas en la Política Pública de Almacenamiento Mínimo de Petrolíferos: Noroeste: Baja California, Baja California Sur, Sonora, Sinaloa y Nayarit..

Norte: Chihuahua y Durango.

Noreste: Coahuila, Nuevo León, Tamaulipas y San Luis Potosí.

Occidente: Zacatecas, Aguascalientes, Jalisco, Guanajuato, Michoacán y Colima. Centro: Querétaro, Hidalgo, Tlaxcala, Puebla, Morelos, Estado de México y CDMX.

Golfo: Veracruz y Tabasco.

Sur: Guerrero, Oaxaca y Chiapas.













#### MÁS ALTOS DE GASOLINA PREMIUM EN LAS 8 REGIONES

Precios vigentes en el país del 29 de julio al 04 de agosto de 2024

MARCA	MARCA		ENTIDAD	MUNICIPIO	DOMICILIO	PRECIO TAR	PRECIO PÚBLICO PROMEDIO	INDICADOR GANANCIA
PEMEX	PEMEX.	NOROESTE	SONORA	ÁLAMOS	CARRETERA NAVOJOA ÁLAMOS KM 48	\$24.66	\$27.95	\$2.70
OXXO GAS	S ∞3GAS	NORESTE	NUEVO LEÓN	MONTERREY	AVENIDA AARÓN SÁENZ GARZA #1349	\$24.05	\$27.90	\$4.45
MOBIL	Mobil	OCCIDENTE	GUANAJUATO	SALAMANCA	PANAMERICANA KM 311.000	\$24.09	\$27.10	\$3.08
SHELL	Shell	CENTRO	QUERÉTARO	QUERÉTARO	PASEO QUERÉTARO #2311	\$23.92	\$26.99	\$2.59
G500	<u> </u>	SUR	OAXACA	SANTA MARÍA TONAMECA	CARRETERA FEDERAL COSTERA DEL PACÍFICO TRAMO PUERTO ESCONDIDO- POCHUTLA KM 201 #2	\$23.70	\$26.79	\$2.41
PEMEX	PEMEX®	SURESTE	QUINTANA ROO	TULUM	_ TULUM CARRETERA CARRILLO PUERTO- JUÁREZ	\$23.10	\$26.64	\$2.74
MI GASOLINA	MIGASOLINA	NORTE	DURANGO	GÓMEZ PALACIO	BOULEVARD MIGUEL ALEMÁN #100 LOCAL 5	\$24.04	\$26.49	\$2.47
REPSOL	REPSOL	GOLFO	VERACRUZ	IXTACZO- QUITLÁN	RANCHO EL RETIRO BOULEVARD FERNANDO GUTIÉRREZ BARRIOS #414	\$23.50	\$25.69	\$1.82





Fuente: Valores estimados por la SENER con información de la CRE y el SAT. El precio al público es un promedio de los precios registrados durante el periodo de referencia. Notas: Excluye zonas fronterizas con estímulo fiscal. Incluye descuentos en TAR.

Regiones consideradas en la Política Pública de Almacenamiento Mínimo de Petrolíferos: Noroeste: Baja California, Baja California Sur, Sonora, Sinaloa y Nayarit..

Norte: Chihuahua y Durango.

Noreste: Coahuila, Nuevo León, Tamaulipas y San Luis Potosí.

Occidente: Zacatecas, Aguascalientes, Jalisco, Guanajuato, Michoacán y Colima.

Centro: Querétaro, Hidalgo, Tlaxcala, Puebla, Morelos, Estado de México y CDMX. Golfo: Veracruz y Tabasco.

Sur: Guerrero, Oaxaca y Chiapas.





#### MÁS BAJOS DE GASOLINA PREMIUM EN LAS 8 REGIONES

Precios vigentes en el país del 29 de julio al 04 de agosto de 2024

MAR	RCA	REGIÓN	ENTIDAD	MUNICIPIO	DOMICILIO	PRECIO TAR	PRECIO PÚBLICO PROMEDIO	INDICADOR GANANCIA
PEMEX	PEMEX®	GOLFO	VERACRUZ	MEDELLÍN DE BRAVO	_ KM 7 CARRETERA FED. ALVARADO-PASO DEL TORO S/N	\$22.96	\$23.59	\$0.45
LAGAS	lagas	SURESTE	YUCATÁN	MÉRIDA	CALLE 161 X 46C Y 48 #921	\$23.10	\$23.78	\$0.53
PEMEX	PEMEX®	NORESTE	TAMAULIPAS	CIUDAD MADERO	AVENIDA MONTERREY #113	\$22.79	\$24.00	\$0.98
PEMEX	PEMEX.	CENTRO	HIDALGO	PROGRESO DE OBREGÓN	AVENIDA TITO ESTRADA #14	\$23.53	\$24.19	\$0.48
REPSOL	<b>⇔</b> REP∫OL	SUR	OAXACA	SAN JUAN BAUTISTA TUXTEPEC	BOULEVARD PLAN DE TUXTEPEC #1	\$23.46	\$24.58	\$0.83
MOBIL	Mobil	OCCIDENTE	MICHOACÁN	URUAPAN	CALZADA BENITO JUÁREZ #101	\$24.24	\$24.62	\$0.83
CARVEL	<b>CARVEL</b>	NORTE	СНІНИАНИА	CHIHUAHUA	AV. PACHECO #5805 ESQUINA CON DEFENSA POPULAR	\$24.21	\$24.99	\$0.61
PILA POWI		NOROESTE	SINALOA	CULIACÁN	CARRETERA CULIACÁN - EL DORADO 5739 SUR	\$24.73	\$25.45	\$0.56





Fuente: Valores estimados por la SENER con información de la CRE y el SAT. El precio al público es un promedio de los precios registrados durante el periodo de referencia. Notas: Excluye zonas fronterizas con estímulo fiscal. Incluye descuentos en TAR.

Regiones consideradas en la Política Pública de Almacenamiento Mínimo de Petrolíferos: Noroeste: Baja California, Baja California Sur, Sonora, Sinaloa y Nayarit..

Norte: Chihuahua y Durango.

Noreste: Coahuila, Nuevo León, Tamaulipas y San Luis Potosí.

Occidente: Zacatecas, Aguascalientes, Jalisco, Guanajuato, Michoacán y Colima.

Centro: Querétaro, Hidalgo, Tlaxcala, Puebla, Morelos, Estado de México y CDMX.

Golfo: Veracruz y Tabasco.

Sur: Guerrero, Oaxaca y Chiapas.













#### MÁS ALTOS DE DIÉSEL EN LAS 8 REGIONES

Precios vigentes en el país del 29 de julio al 04 de agosto de 2024

MARC	CA	REGIÓN	ENTIDAD	MUNICIPIO	DOMICILIO	PRECIO TAR	PRECIO PÚBLICO PROMEDIO	INDICADOR GANANCIA
ARCO	ARCO 🔷	NOROESTE	SONORA	EMPALME	CARRETERA LIBRAMIENTO KM 0+500 S/N	\$23.48	\$27.69	\$3.57
VALERO	Valero	OCCIDENTE	JALISCO	GUADA- LAJARA	AVENIDA MARIANO OTERO #1010	\$22.35	\$26.99	\$3.94
G500	<b>₹ G500</b>	SUR	GUERRERO	MARQUELIA	CARRETERA NACIONAL ACAPULCO- PINOTEPA NACIONAL KM 165 #80	\$24.56	\$26.99	\$1.88
LAGAS	lagas	SURESTE	QUINTANA ROO	SOLIDARIDAD	AVENIDA 45 NORTE LT. 030405 Y 6 MZ. 559	\$23.79	\$26.98	\$2.41
MOBIL	Mobil	NORESTE	NUEVO LEÓN	APODACA	CARRETERA MIGUEL ALEMÁN KM 24	\$22.36	\$26.59	\$3.54
K ENERGY	ENERGY	GOLFO	VERACRUZ	IXTACZO- QUITLÁN	BOULEVARD FERNANDO GUTIÉRREZ BARRIOS #56-1 CENTRO IXTACZOQUITLÁN	\$24.17	\$26.54	\$1.98
ВР	🌼 bp	CENTRO	HIDALGO	TULANCINGO	BOULEVARD HUAPALCALLI #1502	\$24.30	\$26.40	\$3.24
MOBIL	Mobil	NORTE	DURANGO	GÓMEZ PALACIO	CALLE CUATRO CIÉNEGAS S/N	\$24.15	\$26.39	\$1.87





Fuente: Valores estimados por la SENER con información de la CRE y el SAT. El precio al público es un promedio de los precios registrados durante el periodo de referencia. Notas: Excluye zonas fronterizas con estímulo fiscal. Incluye descuentos en TAR.

Regiones consideradas en la Política Pública de Almacenamiento Mínimo de Petrolíferos: Noroeste: Baja California, Baja California Sur, Sonora, Sinaloa y Nayarit..

Norte: Chihuahua y Durango.

Noreste: Coahuila, Nuevo León, Tamaulipas y San Luis Potosí.

Occidente: Zacatecas, Aguascalientes, Jalisco, Guanajuato, Michoacán y Colima.

Centro: Querétaro, Hidalgo, Tlaxcala, Puebla, Morelos, Estado de México y CDMX.

Golfo: Veracruz y Tabasco.

Sur: Guerrero, Oaxaca y Chiapas.









#### MÁS BAJOS DE DIÉSEL EN LAS 8 REGIONES

Precios vigentes en el país del 29 de julio al 04 de agosto de 2024

МАГ	RCA	REGIÓN	ENTIDAD	MUNICIPIO	DOMICILIO	PRECIO TAR	PRECIO PÚBLICO PROMEDIO	INDICADOR GANANCIA
G500	<b>₹ G</b> 500	CENTRO	ESTADO DE MÉXICO	TLALNE- PANTLA	GALEANA #19 ESQUINA VÍA GUSTAVO BAZ	\$23.72	\$24.29	\$0.44
PEMEX	PEMEX:	SURESTE	YUCATÁN	TEMAX	CALLE 33	\$23.72	\$24.49	\$0.48
CARGO GA	S Cargo ( Gas	NORESTE	COAHUILA	ARTEAGA	CARRETERA FEDERAL 57 KM 208.5	\$23.72	\$24.49	\$0.52
ORSAN	●RSAN,	GOLFO	TABASCO	COMALCALCO	VÍA CORTA COMALCALCO-CUNDUACÁN KM 28000	\$23.59	\$24.69	\$0.83
PROGAS	PROGAS	NORTE	DURANGO	GÓMEZ PALACIO	JUÁREZ #377	\$24.15	\$24.90	\$0.59
PEMEX	PEMEX.	SUR	CHIAPAS	TUXTLA GUTIÉRREZ	LIBRAMIENTO SUR ORIENTE #1780	\$24.08	\$24.94	\$0.68
PEMEX	PEMEX:	OCCIDENTE	GUANAJUATO	VALLE DE SANTIAGO	CARRETERA JARAL - VALLE KM 16.4	\$24.62	\$25.15	\$0.35
VIAMIGO	VIAMIGO	NOROESTE	SINALOA	CULIACÁN	AUTOPISTA MAZATLÁN-CULIACÁN KM 180 + 161.53, MARGEN ORIENTE	\$25.25	\$25.90	\$0.49





por litro



Fuente: Valores estimados por la SENER con información de la CRE y el SAT. El precio al público es un promedio de los precios registrados durante el periodo de referencia. Notas: Excluye zonas fronterizas con estímulo fiscal. Incluye descuentos en TAR.

Regiones consideradas en la Política Pública de Almacenamiento Mínimo de Petrolíferos: Noroeste: Baja California, Baja California Sur, Sonora, Sinaloa y Nayarit.. Norte: Chihuahua y Durango.

Noreste: Coahuila, Nuevo León, Tamaulipas y San Luis Potosí.

Occidente: Zacatecas, Aguascalientes, Jalisco, Guanajuato, Michoacán y Colima. Centro: Querétaro, Hidalgo, Tlaxcala, Puebla, Morelos, Estado de México y CDMX.

Golfo: Veracruz y Tabasco.

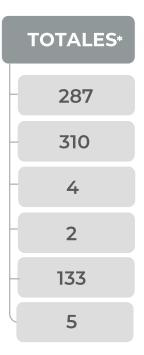
Sur: Guerrero, Oaxaca y Chiapas.







CONCEPTO
DENUNCIAS ATENDIDAS
VERIFICACIONES Y/O VISITAS DE CONSTATACIÓN
GASOLINERAS QUE SE NEGARON A SER VERIFICADAS
GASOLINERAS VERIFICADAS CON IRREGULARIDADES EN DAR LITROS DE A LITRO
GASOLINERAS VERIFICADAS Y/O VISITADAS SIN IRREGULARIDADES
MANGUERAS / BOMBAS INMOVILIZADAS POR NO DAR LITROS DE A LITRO











RAZÓN SOCIAL	MUNICIPIO	ENTIDAD	DOMICILIO
GASOLINERAS MAS UNO, SA DE CV	SALAMANCA	GUANAJUATO	LIBRAMIENTO SUR CARRETERA VALLE DE SANTIAGO - CELAYA KM 3+200, LA MANGA 36700
GUADALUPE CADENA ARBALLO	NAMIQUIPA	СНІНИАНИА	CALLE 2 <sup>a</sup> . Y 5 <sup>a</sup> . #701, INDEPENDENCIA 31967
MULTISERVICIO OBREGÓN, SA DE CV	CUAUHTÉMOC	CHIHUAHUA	AV. CUAUHTÉMOC S/N, ÁLVARO OBREGÓN 31610
JESÚS JOSÉ GONZÁLEZ MONTAÑEZ	LORETO	ZACATECAS	AV. MAESTRO JOSÉ SANTOS VALDÉS #1300, VALLE DEL REAL 98800











Verificaciones
POR ERROR MÁXIMO TOLERADO (EMT)
GASOLINERAS VERIFICADAS, CON IRREGULARIDADES EN EL DESPACHO LITROS DE A LITRO
Verificaciones del 2 al 8 de agosto de 2024

RAZÓN SOCIAL	MUNICIPIO	ENTIDAD	DOMICILIO	MANGUERAS / BOMBAS INMOVILIZADAS POR EMT	ML* FALTANTES POR CADA 20 LTS. DE COMBUSTIBLE	ML. FALTANTES POR LITRO (%)**	ML. SOBRANTES POR 20 LTS. DE COMBUSTIBLE
COMBUSTIBLES MURPA, SA DE CV	GÓMEZ PALACIO	DURANGO	JUAREZ #377, CENTRO 35000	4	190.04	0.95	0.00
SERVICIOS GASOLINEROS DE MÉXICO, SA DE CV	GÓMEZ PALACIO	DURANGO	BOULEVARD EJÉRCITO MEXICANO KM 9.5 #347, FIDEL VELÁZQUEZ 35025	1	141.23	0.71	0.00











